

МЕСЕЧНИ ИЗВЕСТИЯ

НА ГЛАВНАТА ДИРЕКЦИЯ НА СТАТИСТИКАТА

BULLETIN MENSUEL

DE LA DIRECTION GÉNÉRALE DE LA STATISTIQUE

1937

№ 7

СТОПАНСКОТО ПОЛОЖЕНИЕ ВЪ БЪЛГАРИЯ ПРЕЗЪ ЮНИЙ 1937

Съобщение на Конюнктурната служба при Главната дирекция на статистиката и Статистическия институт за стопански проучвания при Софийския държавен университет

LA SITUATION ÉCONOMIQUE EN BULGARIE DURANT LE MOIS DE JUIN 1937

Communication du Service de conjoncture près la Direction générale de la statistique et de l'Institut statistique pour recherches économiques près l'Université d'Etat de Sofia

Следъ слабо то задържане въ развитието на световното стопанство въ последно време, презъ изтеклия юлий се забелязва известно съживяване. Подобрието се отразява най-осезателно въ повишението на курсоветъ на ценнитъ книжа въ мърдавнитъ световни борси. Заслужава да се отбележи новата обезценка на френския франкъ, която внесе, може би временно само, известно успокоение въ международното движение на капиталитъ. Индустриалното производство въ повечето страни продължава да расте. Външната търговия се развива по-благоприятно отъ 1936 година. Подъ влиянието на настъпилата суша въ Канада и Съединенитъ Щати, ценитъ на зърненитъ храни показватъ голъма устойчивост. Спадането на ценитъ на нькои сурови материали, обаче, продължава и презъ юний.

Въ връзка съ това се наблюдава и въ България слабо понижение на ценитъ на вноснитъ и износни стоки. Докато износътъ намалява по сезонни причини, вносътъ показва необичайно нарастване—главно поради засиленитъ държавни доставки. Както продажбитъ отъ фабрицитъ, така и индустриалното производство за последния отчетенъ месецъ намаляватъ повече отъ сезонно. Ограниченитъ вътрешни обороти и намалението на износа предизвикватъ чувствително свиване на паричното обращение. Пасивниятъ търговски балансъ за месеца причинява ново намаление на валутнитъ авоари на Б. н. банка. Влоговетъ въ кредитнитъ институти показватъ известно увеличение, докато кредитнитъ плащменти на банцитъ запазватъ равнището си отъ предишнитъ месеци.

Тенденцията на покачване курсоветъ на държавнитъ ценни книжа продължава. Общо взето, обаче, въ сравнение съ миналитъ месеци стопанската дейностъ въ страната презъ юний показва известно задържане.

Après le faible arrêt de développement de l'économie mondiale dans ces derniers temps, pendant le mois de juillet écoulé une certaine animation est observée. L'amélioration se reflète le plus sensiblement sur la hausse des cours des titres et effets dans les Bourses mondiales autorisées. Il convient de noter la nouvelle dévaluation du franc français, laquelle apporta, peut-être provisoirement, un certain apaisement dans le mouvement international des capitaux. La production industrielle continue à s'accroître dans la plupart des pays. Le commerce extérieur se développe plus favorablement qu'en 1936. Sous l'influence de la sécheresse survenue au Canada et aux Etats Unis, les prix des céréales indiquent une grande stabilité. Cependant, la baisse des prix de certaines matières premières continue aussi en juin.

En connexion avec cela, on observe également en Bulgarie une faible diminution des prix des marchandises d'importation et d'exportation. Tandis que les exportations diminuent pour des causes saisonnières, les importations accusent un accroissement inaccoutumé — surtout à cause du renforcement des fournitures de l'Etat. Aussi bien les ventes des fabriques que la production industrielle pour le dernier mois de compte rendu diminuent d'une manière plus que saisonnière. La restriction des virements intérieurs et la diminution des exportations provoquent un fléchissement considérable de la circulation monétaire. Le bilan commercial passif pendant le mois cause une nouvelle diminution des avoirs en devises de la Banque Nationale de Bulgarie. Les dépôts dans les institutions de crédit accusent une certaine augmentation, tandis que les placements de crédit des banques conservent leur niveau des mois précédents.

La tendance à la hausse des cours des titres de l'Etat continue. Cependant, l'activité économique indique, de façon générale, un certain arrêt de développement par rapport aux mois écoulés.

Цени. Промѣнитѣ настѣпили въ общия индексъ на ценитѣ на едро презъ юний сж незначителни. Отъ 113·8 презъ май т. г. индексътъ на ценитѣ на едро презъ разглеждания месецъ става 114·1 срещу 106·2 презъ юний 1936 година. Това незначително измѣнение въ общото равнище на ценитѣ, крие, обаче, твърде сжществени промѣни, станали презъ течение на месеца при ценитѣ на отдѣлнитѣ групи стоки. Преди всичко трѣбва да се отбележи, че движението на ценитѣ не е единно. Стокитѣ, чийто цени се опредѣлятъ предимно отъ външния пазаръ, показватъ общо взето спадане и обратно, стоки чийто ценообразуване е въ зависимостъ отъ условията на чисто вътрешния стокооборотъ показватъ повишение на ценитѣ. Така ценитѣ на вноснитѣ стоки спадатъ въ сравнение съ май съ 3 на сто. Спадане отъ 2 на сто показватъ и износнитѣ стоки. Въ противовесъ на това ценитѣ на мѣстнитѣ стоки за мѣстна консумация общо се повишаватъ съ 1 процентъ. Макаръ повишението при последната група процентно да е по-малко отъ спадането на ценитѣ при първитѣ две стокови групи, все пакъ общото равнище на ценитѣ на едро дава слабо повишение, поради голѣмото значение, което групата мѣстни стоки за мѣстна консумация има при образуването на общия индексъ на ценитѣ на едро.

Между износнитѣ стоки най-силно спадатъ ценитѣ на ечмика — 10 на сто, яйцата — 7 на сто и овеса — 3·5 на сто. При вноснитѣ стоки понижението на ценитѣ е най-голѣмо при минералното масло (3 на сто) и бетонното желѣзо (2 на сто). Изтъкнатото вече повишение на ценитѣ на мѣстнитѣ стоки за мѣстна консумация общо отъ 1 на сто се дължи преди всичко на повишението на ценитѣ на скотовѣднитѣ произведения отъ една страна и на стокитѣ обединени въ групата „облѣкло и тоалетъ“ отъ друга. Индексътъ на ценитѣ на скотовѣднитѣ произведения, въпрѣки спадането на цената на яйцата се покачва отъ 98·6 презъ май т. г. на 105 за разглеждания месецъ. За сжщото време индексътъ на ценитѣ на стокитѣ служащи за облѣкло и тоалетъ се повишаватъ общо взето съ 3·5 на сто.

Въ връзка съ горнитѣ промѣни на ценитѣ, както индексътъ на ценитѣ на дребно, така

Prix. Les changements survenus en juin dans l'indice général des prix de gros sont insignifiants. L'indice des prix de gros s'élève de 113·8 en mai a. c. à 114·1 pendant le mois envisagé, contre 106·2 en juin 1936. Cependant, ce changement insignifiant dans le niveau général des prix cache d'importantes modifications survenues au cours du mois dans les prix des différents groupes de marchandises. Il faut noter avant tout que le mouvement des prix n'est pas toujours le même. Les marchandises dont les prix sont déterminés surtout par le marché extérieur, indiquent généralement une diminution et, inversement, les marchandises dont la formation des prix est en dépendance des conditions du marché intérieur proprement dit, accusent une hausse des prix. Ainsi, les prix des marchandises d'importation diminuent de 3 pour cent par rapport à mai. Les marchandises d'exportation indiquent elles aussi un abaissement de 3 pour cent. En revanche, les prix des marchandises indigènes destinées à la consommation locale, s'accroissent de 1 pour cent. Bien que la hausse pour ce dernier groupe soit, en pour cent, moindre que la baisse des prix pour deux premiers groupes de marchandises, toujours est-il que le niveau général des prix de gros accuse une faible augmentation par suite de la grande importance qu'a le groupe de marchandises indigènes destinées à la consommation locale pour la formation de l'indice général des prix de gros.

Pour les marchandises d'exportation, ce sont les prix de l'orge, des oeufs et de l'avoine qui ont baissé le plus fortement (respectivement de 10, 7 et 3·5 pour cent). En ce qui concerne les marchandises d'importation, ce sont les prix des huiles végétales et du fer de béton qui ont marqué la hausse la plus forte (respectivement de 3 et 2 pour cent). La hausse de 1 pour cent des prix des marchandises indigènes destinées à la consommation locale, hausse que nous venons de relever, est due avant tout à l'augmentation des prix des produits de l'élevage, d'une part, et à celle des prix des marchandises comprises dans le groupe „habillement et toilette“, d'autre part. L'indice des prix des produits de l'élevage, malgré l'abaissement des prix des oeufs, s'élève de 98·6 en mai a. c. à 105 pendant le mois envisagé. Pour le même temps, l'indice des prix des marchandises servant d'habillement et de toilette s'accroît de 3·5 pour cent en général.

En connexion avec les changements ci-dessus des prix, aussi bien l'indice des prix de

и индекситѣ за издрѣжка на градскитѣ и селскитѣ домакинства нарастватъ крѣгло съ по единъ процентъ.

Външна търговия. Изтъкнатото презъ миналия месецъ силно увеличение на вноса при ограниченъ износъ продължава и се усилва презъ разглеждания месецъ. Вносътъ презъ юний възлиза на 511 милиона лева, срещу 456 милиона презъ май т. г. и 291 милиона презъ юний 1936. Спрямо предходния месецъ вносътъ нараства съ 12 на сто, а спрямо юний 1936 той е съ 76 процента по-голямъ. Износътъ, обаче, спада на 257 милиона лева, срещу 356 милиона презъ май т. г. и 179 милиона презъ юний 1936. Той се съкращава, следователно, спрямо предходния месецъ съ 28 на сто, надхвърляйки износа отъ юний м. г. съ 43 процента.

Вносътъ презъ месеца отъ 511 милиона лева е наистина рекордно високъ. Отъ 1930 насамъ за пръвъ пѣтъ, стойността на месечния вносъ достига такова високо ниво. Трѣбва да се отбележи, че силното нарастване на вноса не се разпростира върху всички важни за нашия вносъ категории стоки. Вносътъ на текстилни материали и издѣлия, на химически произведения, на машини и инструменти въ сравнение съ предшествувания месецъ намалява значително. Това намаление, обаче, се свръхкомпенсира отъ силно нарастналия вносъ на вагони и автомобили (85 милиона лева срещу 15 милиона) и на метали и издѣлия отъ тѣхъ (123 милиона срещу 78). Общо взето, въ сравнение съ май вносътъ на чисто консомативни блага намалява, слабо се увеличава вносътъ на материали за индустрията, а извънредно силно нарастватъ внесениѣ инвестиционни блага. Голѣмото увеличение на вноса при последната група стои по-скоро въ връзка съ нѣкои държавни доставки, отколкото съ частно-стопанската дейность въ страната. За разлика отъ предишнитѣ месеци голѣмото увеличение на вноса не идва отъ Германия. Напротивъ, вносътъ отъ тая страна отъ 291 милиона лева презъ май намалява на 257 милиона презъ разглеждания месецъ. Въ противовесъ на това, силно нараства вносътъ отъ Австрия (50 срещу 12 милиона лева), Франция (17 срещу 4 милиона) и Швейцария (52 срещу 12 милиона лева).

détail que les indices du coût de la vie des ménages urbains et ruraux, s'accroissent de 1 pour cent en chiffre rond.

Commerce extérieur. Le grand accroissement des importations que nous avons relevé pendant le mois écoulé, continue et se renforce au cours du mois envisagé, les exportations restant toujours restreintes. En juin, les importations s'élèvent à 511 millions de léva, contre 456 millions en mai a. c. et 291 millions en juin 1936. Elles s'accroissent de 12 pour cent par rapport au mois précédent et sont de 76 pour cent plus grandes par rapport à juin 1936. Cependant, les exportations tombent à 257 millions de léva contre 356 millions en mai a. c. et 179 millions en juin 1936. Par conséquent elles diminuent de 28 pour cent par rapport au mois précédent, en surpassant de 43 pour cent les exportations en juin 1936.

Les importations d'une valeur de 511 millions de léva pendant le mois représentent en effet un niveau—record. C'est pour la première fois depuis 1930 que la valeur des importations mensuelles atteignent un niveau si élevé. Il convient de remarquer que ce grand accroissement ne s'étend pas sur toutes les catégories de marchandises présentant une importance pour nos importations. L'importation de produits chimiques, de machines et instruments diminue considérablement par rapport au mois précédent. Cependant, cette diminution se compense suffisamment par l'importation fortement accrue de wagons et d'automobiles (85 contre 15 millions de léva) et de métaux et leurs ouvrages (123 contre 78 millions). De façon générale, l'importation de biens de consommation proprement dits diminue par rapport à mai; celle des matériaux à l'usage de l'industrie augmente faiblement, tandis que les biens d'investissement importés s'accroissent d'une manière extrêmement forte. L'accroissement considérable de l'importation pour ce dernier groupe se trouve en rapport avec certaines fournitures de l'Etat plutôt qu'avec l'activité économique privée dans le pays. A la différence des mois précédents, la forte progression des importations ne vient pas du côté de l'Allemagne. Par contre, les importations provenant de ce pays diminuent de 291 millions en mai à 257 millions pendant le mois envisagé. En revanche, ont fortement augmenté les importations provenant d'Autriche (50 contre 12 millions de léva), de France (17 contre 4 millions) et de Suisse (52 contre 12 millions de léva).

Намалението на износа през юний, наблюдавано от редъ години насамъ, се дължи на ограничаването на пратките на тютюни въ чужбина от една страна и на все още твърде слабия износъ на плодове и зеленчуци, от друга страна. Износътъ на зърнени храни се държи на сравнително високо ниво. Презъ месеца сж изнесени зърнени храни за 84 милиона лева, срещу 88 милиона презъ предходния месецъ и само 34 милиона презъ юний 1936. Силно се съкращава износътъ на суровъ тютюнь. Отъ 101 милиона презъ май износътъ на тютюнь спада на 37 милиона лева, като все пакъ надхвърля износа презъ юний 1936 съ 10 милиона лева. Единствено износътъ на сурови и полуобработени кожи показва близо тройно увеличение, както въ сравнение съ май т. г., така и по отношение на юний 1936.

Търговскиятъ балансъ презъ месеца приключва съ пасивенъ остатъкъ отъ 253 милиона лева, а общо външната ни търговия за изтеклото шестмесечие дава повече износъ — 133 милиона лева.

Вътрешна търговия. Продажбите отъ фабриките, които презъ изтеклиятъ месецъ на текущата година се държаха на сравнително високо ниво, презъ май показватъ силно свиване. Индексътъ на индустриалния пласментъ отъ 133·6 презъ априль т. г. спада на 106·6, срещу 105·8 презъ май 1936 година.

Въ сравнение съ предходния месецъ продажбите отъ фабриките намаляватъ съ 20 на сто. Свиването на пласмента засъга болшинството наблюдавани индустрии и е най-голъмо при текстилната, каучуковата и мелничарската индустрии (съответно 44, 31 и 14 на сто). Продажбите отъ фабриките нарастватъ само при солопроизводството (30 на сто), керамиката (24 на сто) и индустрията за растителни масла (22 на сто). Въ голъма степен горните намаления иматъ сезоненъ характеръ и се повтарятъ почти ежегодно въ месецитъ отъ априль до юний.

Въпръки голъмото намаление на продажбите отъ фабриките въ сравнение съ априль т. г., тѣ все пакъ оставатъ надъ пласмента отъ май м. г., макаръ и само съ 0·7 на сто.

Покупките на Храноизноса, следъ като достигнаха своя минимумъ презъ май т. г., започватъ отново да растатъ. Тѣ възлизатъ презъ юний на 36 милиона лева, срещу 29 милиона презъ предидущия месецъ и 27 ми-

La diminution des exportations en juin, observée depuis plusieurs années, est due, d'une part, à la restriction des envois de tabacs pour l'étranger et à l'exportation toujours faible de fruits et de légumes, d'autre part. L'exportation de céréales se tient à un niveau comparativement élevé. Pendant le mois on a exporté pour 84 millions de léva de céréales, contre 88 millions durant le mois précédent et 34 millions seulement en juin 1936. L'exportation de tabac en feuilles subit une forte réduction, en tombant de 101 millions de léva en mai à 37 millions et en surpassant de 10 millions l'exportation en juin 1936. Seule l'exportation de peaux brutes et demi-ouvrées indique à peu près une triple augmentation aussi bien par rapport à mai a. c. que par rapport à juin 1936.

Le bilan commercial pendant le mois se solde par un passif de 253 millions de léva. En général, notre commerce extérieur accuse, à l'exportation, une plus-value de 133 millions de léva pour le semestre écoulé.

Commerce intérieur. Les ventes des fabriques qui se tenaient, pendant les mois écoulés de l'année en cours, à un niveau comparativement élevé, indiquent un grand fléchissement en mai. L'indice du placement industriel tombe de 133·6 en avril a. c. à 106·6 contre 105·8 en mai 1936.

En comparaison avec le mois précédent, les ventes des fabriques diminuent de 20 pour cent. Le fléchissement du placement atteint la plupart des industries observées; il est le plus considérable pour l'industrie textile, l'industrie du caoutchouc et la minoterie (respectivement 44, 31 et 14 pour cent). Les ventes des fabriques ne s'accroissent qu'en ce qui concerne la production de sel (30 pour cent), la céramique (24 pour cent) et l'industrie des huiles végétales (22 pour cent). Les diminutions ci-dessus ont, à un haut degré, un caractère saisonnier et se répètent presque chaque année depuis avril jusqu'en juin.

Malgré la forte diminution des ventes des fabriques par rapport à avril a. c., elles restent toujours au-dessus du placement en mai a. c., bien que de 0·7 pour cent seulement.

Les achats effectués par la Direction pour l'exportation de céréales, après avoir atteint leur minimum en mai a. c., continuent de nouveau à croître. Ils s'élèvent à 36 millions en juin, contre 29 millions pendant le mois précé-

лиона през юни 1936 година. Увеличение съ 13 на сто показват и оборотитъ на стоковитъ борси безъ тия на Храноизноса.

Продажбитъ на дребно презъ май на избрани потрѣбителни кооперации нарастватъ въ сравнение съ априлъ крѣгло съ 7 на сто, като увеличението засѣга изключително градскитъ кооперации, а продажбитъ въ селскитъ кооперации само запазватъ достигнатото презъ априлъ равнище.

Въпрѣки твърде слабия износъ и ограниченитъ продажби отъ фабрицитъ, превозенитъ стоки по желѣзницитъ продължаватъ да растатъ. Тъ възлизатъ на 391 хиляди тона срещу 338 хиляди презъ май т. г. и 389 хиляди презъ юни 1936 година.

Индустриално производство. Индустриалното производство, което презъ изтеклитъ месеци на текущата година непрекъснато нарастваше, като презъ цѣлото време надвишаваше производството отъ миналата година, презъ май показва силно съкращение. Общиятъ индустриаленъ индексъ отъ 122.9 презъ априлъ тази година спада на 109.5 презъ май, срещу 104.0 презъ сѣщия месецъ 1936. Обемътъ на индустриалното производство въ наблюдаванитъ индустриални заведения се свива въ сравнение съ априлъ съ 11 на сто, надвишавайки съ 5 на сто производството отъ май 1936. Констатираното намаление на индустриалното производство презъ началнитъ месеци на лѣтото носи предимно сезоненъ характеръ и се наблюдава отъ редица години.

Въ сравнение съ априлъ т. г. почти всички индустриални браншове показватъ намалена продукция. Изключение правятъ само керамиката, пивоварството и оризолуцненето. Последната индустрия, въпрѣки неблагоприятния сезонъ, се засилва, главно въ връзка съ започналия вече износъ на оризъ въ Чехословашко. Особено силно върху падането на общия индустриаленъ индексъ действа текстилната индустрия, въ която производството презъ месеца намалява съ 26 на сто. Съврхсрѣдно свиване на индустриалната дейность се наблюдава и при каучуковата, кожарската и химическата индустрии, където намалението на производството е съответно 31, 15 и 17 процента.

Въ сравнение съ май 1936 наблюдаваното индустриално производство се увеличава

dent et 27 millions en juin 1936. Les virements des Bourses de marchandises indiquent eux aussi une augmentation de 13 pour cent, non compris ceux de la Direction pour l'exportation de céréales.

En mai, les ventes au détail effectuées par des coopératives de consommation choisies s'accroissent de 7 pour cent en chiffre rond par rapport à avril, l'augmentation atteignant exclusivement les coopératives urbaines, tandis que les ventes des coopératives rurales ne conservent que le niveau atteint en avril.

Malgré l'exportation très faible et les ventes restreintes des fabriques, les marchandises transportées sur les chemins de fer continuent à s'accroître. Elles s'élèvent à 391 mille tonnes, contre 338 mille tonnes en mai a. c. et 389 mille tonnes en juin 1936.

Production industrielle. La production industrielle qui s'accroissait incessamment pendant les mois écoulés de l'année en cours, en surpassant pendant tout le temps la production de l'année passée, accuse une forte réduction en mai. L'indice industriel général tombe de 122.9 en avril a. c. à 109.5 en mai, contre 104.0 pendant le même mois de 1936. Le volume de la production industrielle dans les établissements industriels observés fléchit de 11 pour cent par rapport à avril, en surpassant de 5 pour cent la production en mai 1936. La diminution constatée de la production industrielle pendant les premiers mois de l'été porte de préférence un caractère saisonnier et est observée depuis une série d'années.

Par rapport à avril a. c., presque toutes les branches industrielles indiquent une production diminuée, à l'exception de la céramique, de la brasserie et de la décortication du riz. Cette dernière industrie se renforce malgré la saison défavorable, surtout en connexion avec l'exportation de riz qui a commencé à destination de la Tchécoslovaquie. L'industrie textile contribue d'une manière particulièrement forte à la baisse de l'indice industriel général, la production de cette industrie ayant diminué de 26 pour cent pendant le mois. Un fléchissement de l'activité industrielle, dépassant la moyenne, est observé aussi dans l'industrie du caoutchouc, la peausserie et l'industrie chimique, où la diminution de la production est respectivement de 31, 15 et 17 pour cent.

Par rapport à mai 1936, la production industrielle observée s'accroît généralement de

общо съ 5 на сто. Увеличението идва от хранителните индустрии, производството на които общо нараства съ 40 на сто. При индустриите, произвеждащи нехранителни консумативни блага, общо взето настъпва намаление на производството въ размъръ на 4 процента. Изключение прави кожарската индустрия, чието производство нараства съ 20 на сто.

Въръпки чувствителното свиване на производството презъ месеца, продажбите от фабриките намаляват още повече и представляватъ 95 на сто отъ месечното производство.

Парично обращение. Общата сума на паричните знаци въ обращение намалява съ 49 милиона лева презъ юний и възлиза на 3,571 милиона лева въ края на месеца, срещу 3,551 милиона лева въ края на юний 1936. Въ сравнение съ изтеклия май, намалението въ сръдното седмично равнище на паричното обращение презъ юний е още по-значително и възлиза на 105 милиона лева. Свиването на паричното обращение презъ месеца съвпада съ намалението на износа, по-слабата индустриална дейност и ограничението на фабричния пласментъ. Касовитъ плащания на Б. н. банка, обаче, показватъ незначително увеличение, но оборотитъ на уравниелната камара намаляватъ отъ 940 милиона лева презъ май на 823 милиона презъ юний, или съ 12 на сто

За свиването на паричното обращение сж допринесли промънитъ въ следните смътки въ баланса на Б. н. банка: текущите кредиторни смътки нарастватъ съ 129 милиона лева, главно поради увеличението на салдото на смътката на държавата, а чистото валутно салдо на Банката намалява съ 65 милиона лева. Отъ друга страна, за разширение на паричното обращение сж действували промънитъ въ следните смътки: златната наличност на Банката нараства съ 31 милиона лева, скотовиятъ портфейлъ съ 33 милиона и дългосрочните пласменти — съ 24 милиона лева. Промънитъ въ тъзи смътки, обаче, не сж могли да взематъ връхъ надъ свиването на паричното обращение, причинено отъ нарастването на текущите кредиторни смътки на Банката.

Валута. Чистото валутно салдо, посочено въ баланса на Б. н. банка, намалява за шести последователенъ месецъ и възлиза на 362 милиона лева въ края на юний, срещу

5 pour cent. L'augmentation vient des industries alimentaires dont la production s'accroît de 40 pour cent. Dans les industries produisant des biens de consommation non alimentaires il survient généralement une diminution de la production au montant de 4 pour cent, à l'exception de l'industrie des peaux dont la production s'accroît de 20 pour cent.

Malgré le fléchissement considérable de la production pendant le mois, les ventes des fabriques diminuent encore davantage et représentent 95 pour cent de la production mensuelle.

Circulation fiduciaire et monétaire. La somme totale des monnaies-argent et papier en circulation diminue de 49 millions de léva en juin et s'élève à 3,571 millions à la fin du mois, contre 3,551 millions de léva fin juin 1936. Par rapport au mois de mai écoulé, la diminution du niveau moyen hebdomadaire de la circulation monétaire en juin est plus importante encore, en s'élevant à 105 millions de léva. Le fléchissement de la circulation monétaire pendant le mois coïncide avec la diminution des exportations, avec l'activité industrielle plus faible et avec la restriction du placement de fabrique. Néanmoins, les paiements de la caisse de la Banque Nationale de Bulgarie indiquent une augmentation insignifiante, mais les virements de la Chambre des compensations diminuent de 940 millions de léva en mai à 823 millions en juin, soit de 12 pour cent.

Les changements dans les comptes suivants de la balance de la Banque Nationale de Bulgarie ont contribué pour le fléchissement de la circulation monétaire: les comptes courants créditeurs s'accroissent de 129 millions de léva, surtout à cause de l'augmentation du compte de l'Etat; le solde net de change de la Banque diminue de 65 millions de léva. D'autre part, les changements dans les comptes suivants ont contribué pour l'élargissement de la circulation monétaire: l'encasse-or de la Banque s'accroît de 31 millions de léva, le portefeuille d'escompte— de 33 millions et les placements à long terme— de 24 millions de léva. Toutefois, les changements survenus dans ces comptes n'ont pu l'emporter sur le fléchissement de la circulation monétaire, causé par l'accroissement des comptes courants créditeurs de la Banque.

Change. Le solde net de change, indiqué dans la balance de la Banque Nationale de Bulgarie, diminue pour le sixième mois consécutif et s'élève à 362 millions de léva fin juin,

427 милиона въ края на май и 306 милиона въ края на юний 1936. Намалението на валутнитѣ авоари на Банката е въ връзка съ силно пасивния търговски балансъ за изтеклия месецъ.

Презъ първото полугодие на годината намалението на валутното салдо на Банката възлиза на 261 милиона лева. Чистата девизна загуба за Банката, обаче, възлиза само на 116 милиона лева, поради увеличението отъ 145 милиона лева въ златната наличностъ на Банката. За сщия периодъ търговскиятъ балансъ на страната е приключенъ съ активенъ остатъкъ отъ 133 милиона лева. При това положение, намалението на валутнитѣ авоари на Банката се обяснява съ засилениѣ плащания на държавата къмъ чужбина.

Презъ юний сж били поискани чрезъ Софийската търговско-индустриална камара и разрешени отъ Б. н. банка 762 частни компенсационни сдѣлки за 123 милиона лева, срещу 751 сдѣлки за 121 милиона презъ май и 631 сдѣлки за 136 милиона лева презъ юний 1936 година.

Валутнитѣ премии при частнитѣ компенсационни сдѣлки — общо за всички наблюдавани стоки и валути — нарастватъ отъ 27 на сто презъ май, на 32 на сто презъ юний, срещу 24 на сто презъ юний 1936. Увеличението, обаче, се дължи по-скоро на липсата на сдѣлки съ райхсмарки, отколкото на нарастването на премиитѣ за отдѣлнитѣ стоки и валути. Въ сщностъ, промѣнитѣ въ премиитѣ върху отдѣлнитѣ валути сж незначителни.

Влогове. Трайната тенденция на непрекъснато нарастване на влоговетѣ показва известно задържане презъ априлъ и май, което се обяснява отчасти съ нуждата отъ оборотни срѣдства въ връзка съ засилената стопанска дейностъ презъ горнитѣ два месеца. Общата сума на влоговетѣ (безъ предепозирани суми) въ наблюдаванитѣ кредитни институти въ края на априлъ запазва равнището си отъ мартъ, но нараства съ 17 милиона лева презъ май. Въ края на месеца влоговетѣ въ наблюдаванитѣ кредитни институти възлизатъ на 12,316 милиона лева, срещу 11,167 милиона въ края на май 1936, или съ 1,149 милиона лева въ повече. Увеличението се дължи главно на нарастването на влоговетѣ въ Б. з. к. банка и въ Пощенската спестовна каса.

Незначителното нарастване на влоговетѣ презъ май се дължи на увеличението на спестяванията въ Б. з. к. банка съ 28 милиона

contre 427 millions fin mai et 306 millions fin juin 1936. La diminution des avoirs en devises de la Banque se trouve en rapport avec la balance commerciale fortement passive pour le mois écoulé.

Durant le premier semestre de l'année la diminution du solde de change de la Banque s'élève à 261 millions de léva. Cependant, la perte nette de devises de la Banque n'atteint que 116 millions de léva, par suite de la diminution de 145 millions de léva dans l'encaisse-or de la Banque. Pour la même période, la balance commerciale du pays s'est clôturée par un solde actif de 133 millions de léva. Vu cette situation, la diminution de avoirs en devises de la Banque s'explique par les paiements renforcés de l'Etat envers l'étranger.

En juin, on a demandé par l'entremise de la Chambre de commerce et d'industrie de Sofia 762 transactions de compensations privées qui ont été autorisées par la Banque Nationale de Bulgarie, montant à 123 millions de léva, contre 751 transactions pour 121 millions en mai et 631 transactions pour 136 millions en juin 1936.

Les primes de change sur les transactions de compensations privées — en général pour toutes les marchandises et pour tous les changes observés, s'accroissent de 27 pour cent en mai à 32 pour cent en juin, contre 24 pour cent en juin 1936. Cependant, l'accroissement est dû au manque de transactions avec les reichsmarks plutôt qu'à l'augmentation des primes sur les différentes marchandises et changes. En réalité, les changements survenus dans les primes sur les différents changes sont insignifiants.

Dépôts. La tendance permanente à un accroissement continu des dépôts indique un certain arrêt de développement en avril et mai, ce qui s'explique en partie par le besoin de fonds de roulement en connexion avec le renforcement de l'activité économique pendant les deux mois ci-dessus. Le montant total des dépôts (non compris les avoirs d'autres institutions de crédit) dans les institutions de crédit observées en fin avril maintient son niveau de mars et s'accroît de 17 millions de léva en mai. A la fin du mois, les dépôts dans les institutions de crédit observées s'élèvent à 12,316 millions de léva, contre 11,167 millions fin mai 1936, soit de 1,149 millions de léva en plus. L'augmentation est due principalement à ce que les dépôts à la Banque agricole et coopérative et à la Caisse d'épargne postale se sont accrus.

L'accroissement insignifiant des dépôts en mai est dû à ce que les épargnes à la Banque agricole et coopérative ont augmenté de 28

лева и на тѣзи въ популярнитѣ банки и съюзитѣ имъ съ 25 милиона лева, докато влоговетѣ въ голѣмитѣ Софийски частни банки намаляватъ съ 39 милиона лева. Въ края на май влоговетѣ въ популярнитѣ банки възлизатъ на 2,484 милиона лева, срещу 2,471 милиона лева въ края на априлъ и 2,275 милиона лева въ края на май 1936. Заслужава да се отбележи факта, че увеличението на влоговетѣ въ Б. з. к. банка и въ популярнитѣ банки презъ май засѣга почти изключително срочнитѣ влогове. Сжщо така, намалението на влоговетѣ въ голѣмитѣ частни банки се дължи предимно на тегленето на търговски влогове, докато спестовнитѣ такива показватъ известно увеличение.

Липсватъ сведения за влоговетѣ въ популярнитѣ банки въ края на юний. Общата сума на влоговетѣ (безъ предепозирани суми) въ другитѣ кредитни институти, обаче, нараства съ 107 милиона лева и възлиза на 9,939 милиона лева въ края на месеца, срещу 8,996 милиона въ края на юний 1936. Увеличението се дължи на нарастването на влоговетѣ въ Б. з. к. банка съ 137 милиона лева. Това необикновено голѣмо увеличение на влоговетѣ при Банката се обяснява съ нарастването отъ 102 милиона лева по смѣткитѣ на общественитѣ фондове при Б. з. к. банка. Влоговетѣ въ Пощенската спестовна каса, обаче, показватъ намаление за пръвъ пжтъ отъ септемврий 1936 година насамъ и възлизатъ на 2,626 милиона лева въ края на месеца, срещу 2,349 милиона въ края на юний 1936.

Банкови пласменти. Кредитнитѣ пласменти въ наблюдаванитѣ банки достигатъ ново рекордно високо ниво въ края на априлъ, но оставатъ почти безъ измѣнение въ края на май, когато възлизатъ на 12,187 милиона лева, срещу 10,899 милиона лева въ края на май 1936. Задържането на кредитнитѣ пласменти на равнището имъ отъ края на изтеклия априлъ прикрива промѣнитѣ, настѣпили въ салдото на отпуснатитѣ кредити отъ отдѣлнитѣ кредитни институти. Нарастването на пласментитѣ на Б. з. к. банка и на Б. н. банка се компенсира отъ силното свиване на отпуснатитѣ кредити отъ голѣмитѣ Софийски частни банки. Прави впечатление, обаче, непрекъснатото нарастване на пласментитѣ на популярнитѣ банки, които възлизатъ на 3,066* милиона лева въ края на май, срещу 2,912 милиона въ края на сжщия месецъ отъ 1936 година.

* Горната сума, отнасяща се до кредитнитѣ пласменти на всички популярни банки въ страната, плусъ авоарѣтъ на банкитѣ въ облигации на Погасителната каса, не се схожда съ сумата, посочена въ Бюлетина № 5 отъ 1937 година на Б. з. к. банка (стр. 11), понеже (1) въ Бюлетина на Банката една сума отъ кржгло 80 милиона лева, представляваща авоаръ на банкитѣ въ облигации на Погасителната каса, е отнесена къмъ перото „други ценни книжа“, и понеже (2) въ сбора на кредитнитѣ пласменти на банкитѣ, посоченъ въ сжщия Бюлетинъ, е допусната грѣшка въ размѣръ кржгло на 9 милиона лева.

millions de léva et les épargnes dans les banques populaires et leurs unions — de 25 millions, tandis que les dépôts dans les grandes banques privées à Sofia diminuent de 39 millions de léva. Vers la fin du mois de mai les dépôts dans les banques populaires s'élèvent à 2,484 millions de léva, contre 2,471 millions fin avril et 2,275 millions fin mai 1936. Il convient de noter que l'augmentation des dépôts à la Banque agricole et coopérative et dans les banques populaires en mai atteint presque exclusivement les dépôts à vue. De même, la diminution des dépôts dans les grandes banques privées est due surtout au retrait des dépôts de commerce, tandis que les dépôts d'épargne accusent une certaine augmentation.

Il manque des renseignements sur les dépôts dans les banques populaires vers la fin du mois de juin. La somme totale des dépôts (les avoirs d'autres institutions de crédit non compris) dans les autres institutions de crédit s'accroît cependant de 107 millions de léva, en s'élevant à 9,939 millions de léva vers la fin du mois, contre 8,996 millions fin juin 1936. L'augmentation est due à ce que les dépôts à la Banque agricole et coopérative se sont accrûs de 137 millions de léva. Cette augmentation extraordinairement grande des dépôts à la Banque s'explique par l'accroissement de 102 millions de léva dans les comptes des fonds publics à la Banque agricole et coopérative. Cependant les dépôts à la Caisse d'épargne postale indique une diminution pour la première fois depuis le mois de septembre 1936, en s'élevant à 2,626 millions de léva vers la fin du mois, contre 2,349 millions de léva en fin juin 1936.

Placements des banques. Les placements de crédit des banques observées atteignent un nouveau niveau-record fin avril, mais ne subissent presque pas de changements en fin mai, lorsqu'ils s'élèvent à 12,187 millions de léva, contre 10,899 millions fin mai 1936. L'arrêt des placements de crédit à leur niveau de fin avril recèle les changements survenus dans le solde des crédits alloués par les différentes institutions de crédit. L'accroissement des placements de la Banque agricole et coopérative et de la Banque Nationale de Bulgarie se compense par le fléchissement considérable des crédits accordés par les grandes banques privées à Sofia. Ce qui fait impression, cependant, c'est l'accroissement continuel des placements des banques populaires, placements qui s'élèvent à 3,066* millions de léva fin mai, contre 2,912 millions vers la fin du même mois de 1936.

*) La somme ci-dessus, se rapportant aux placements de crédit de toutes les banques populaires dans le pays, plus l'avoir des banques en obligations de la Caisse d'amortissement n'est pas conforme à la somme indiquée dans le Bulletin № 5, année 1937, de la Banque agricole et coopérative (page 11), puisque: 1) dans le Bulletin de la Banque une somme de 80 millions de léva en chiffre rond, représentant l'avoir des banques en obligations de la Caisse d'amortissement, est reportée au poste „autres titres et effets“ et que 2) dans la somme des placements de crédit des banques, somme qui est indiquée dans le même Bulletin, on a admis une faute au montant de 9 millions de léva en chiffre rond.

Липсват сведения за пласментитъ на популярнитъ банки въ края на юний, но отъ даннитъ за другитъ наблюдавани кредитни институти може да се заключи, че задържането, което се забелязва въ стопанската дейность на страната презъ юний, се е пренесло върху размъра на банковия пласментъ. Така напримъръ, кредитния пласментъ на Б. з. к. банка намалява съ 68 милиона лева презъ месеца и достига най-ниското си равнище за първото полугодие на годината въ края на юний. Сжщо така, пласментитъ на съюзитъ на популярнитъ банки (безъ прекредитиранитъ суми) достигатъ най-ниското си равнище отъ юлий 1936 година насамъ въ края на изтеклия месецъ юний. Поради нарастването на дългосрочнитъ пласменти и частни аванси на Б. н. банка, обаче, както и поради увеличението на салдото на отпустнатитъ кредити отъ голъмитъ частни банки, общата сума на наблюдаванитъ кредитни пласменти (безъ тѣзи на популярнитъ банки) намалява съ 15 милиона лева презъ месеца и възлиза на 9,106 милиона въ края на юний, срещу 8,060 милиона въ края на сжщия месецъ отъ 1936 година.

Въ сконтовия процентъ на Б. н. банка и въ лихвенитъ проценти на частнитъ банки нѣма промѣна презъ юний. Курсовитъ на държавнитъ ценни книжа, обаче, продължаватъ да се покачватъ. Покачването е почувствително при предвоеннитъ външни заеми и при вътрешния 6% Бѣжански заемъ отъ 1923 година.

Държавни финанси. — Плащанията на държавното съкровище отъ 389 милиона презъ май нарастватъ на 479 милиона презъ разглеждания месецъ срещу 430 милиона лева презъ юний 1936. Спрямо май тѣ нарастватъ съ 23, а спрямо юний 1936 съ 11 на сто. Въ горнитъ суми сж включени и плащанията къмъ чужбина, които възлизатъ презъ текущия месецъ на 63 милиона лева срещу 55 презъ май т. г. и 35 милиона презъ юний 1936.

Постжпленията на държавното съкровище презъ юний достигатъ най-високото равнище отъ началото на текущата година и възлизатъ на 581 милиона лева срещу 478 милиона за миналия месецъ и 497 милиона за юний 1936. Силното нарастване на държавнитъ постжпления се дължи отчасти на вписването въ постжпленията презъ месеца на извънредното приходно перо „приходи отъ бюджетни излишъци“ въ размѣръ на 67 милиона лева, което презъ другитъ месеци липсва.

Авоарътъ на държавното съкровище въ Б. н. банка възлиза на 777 милиона лева срещу 651 милиона за миналия месецъ и 677 за юний м. г.

Il manque des renseignements sur les placements des banques populaires vers la fin du mois de juin, mais des données relatives aux autres institutions de crédit observées il ressort que l'arrêt de développement qui est observé dans l'activité économique du pays au mois de mai s'est reflété sur le montant du placement bancaire. Ainsi, par exemple, le placement de crédit de la Banque agricole et coopérative diminue de 68 millions de léva pendant le mois en atteignant, fin juin, son niveau le plus élevé pour le premier semestre de l'année. De même, les placements des unions des banques populaires (non compris les somme recréditées) atteignent, à la fin du mois de juin écoulé, leur niveau le plus élevé depuis juillet 1906. Cependant, par suite de l'accroissement des placements à long terme et des avances privées de la Banque Nationale de Bulgarie, ainsi que par suite de l'augmentation du solde des crédits accordés par les grandes banques privées, la somme totale des placements de crédits observés (non compris ceux des banques populaires) diminue de 15 millions de léva pendant le mois en s'élevant à 9,108 millions fin juin, contre 8,060 millions vers la fin du même mois de 1936.

Le portefeuille d'escompte de la Banque Nationale de Bulgarie et les taux d'intérêt des banques privées n'ont pas subi de changements en juin. Cependant, les cours des titres de l'Etat continuent à monter. La hausse est plus sensible pour les emprunts extérieurs d'avant-guerre et pour l'emprunt des réfugiés de 6% — 1923.

Finances de l'Etat. Les paiements de la Trésorerie s'accroissent de 389 millions en mai à 479 millions pendant le mois envisagé, contre 430 millions en juin 1936. Par rapport à mai ils s'accroissent de 23, et par rapport à juin, de 11 pour cent. Les sommes ci-dessus comprennent aussi les paiements envers l'étranger, qui s'élèvent à 63 millions de léva pendant le mois courant, contre 55 millions en mai a. c. et 35 millions en juin 1936.

Les recouvrements de la Trésorerie en juin atteignent leur niveau le plus élevé depuis le début de l'année courante, en s'élevant à 581 millions de léva, contre 478 millions pour le mois écoulé et 497 millions pour juin 1936. L'accroissement considérable des rentrées est dû en partie à l'inscription, dans les recouvrements pendant le mois, du poste de recette extraordinaire „recettes provenant d'excédents budgétaires“ au montant de 67 millions de léva, poste qui manque pour les autres mois.

L'avoir du Trésor à la Banque Nationale de Bulgarie s'élève à 777 millions de léva, contre 651 millions pour le mois écoulé et 677 millions pour juin 1936.

Общи данни за стопанското положение в България —

| | Мѣрка | Срѣдно месечно Moyenne mensuelle | | | Години Années | Д а н н и п о м е с е ц и — | | | |
|----------------------------------------------------------------------------|-------------|-------------------------------------|-------|-------|------------------|-----------------------------|-------|-------|-------|
| | | 1934 | 1935 | 1936 | | I | II | III | IV |
| | | | | | | | | | |
| Ц е н и | | | | | | | | | |
| Цени на едро — общъ индексъ съ пълень стоковъ съставъ (55 стоки) | 1934/35=100 | 98·8 | 101·2 | 105·1 | 1936 | 102·3 | 101·5 | 100·7 | 103·2 |
| Съ намалень стоковъ съставъ (34 стоки) | " | 99·5 | 100·5 | 98·4 | 1937 | 111·7 | 111·8 | 112·1 | 113·5 |
| Цени на едро—групови индекси | | | | | 1936 | 99·3 | 97·6 | 96·2 | 96·5 |
| Групиране отъ търговско гледище | | | | | 1937 | 104·2 | 103·5 | 103·4 | 105·0 |
| Износни стоки | 1934/35=100 | 93·1 | 106·9 | 118·8 | 1936 | 111·2 | 106·6 | 103·5 | 114·3 |
| Вносни стоки | " | 101·7 | 98·3 | 94·3 | 1937 | 134·0 | 130·2 | 129·1 | 130·7 |
| Мѣстни стоки за мѣстна консомация | " | 100·6 | 99·4 | 101·1 | 1936 | 99·1 | 99·0 | 99·1 | 97·2 |
| Групиране отъ консомативно гледище | | | | | 1937 | 89·5 | 95·0 | 97·5 | 103·3 |
| Консомативни блага: | 1934/35=100 | 98·8 | 101·3 | 104·4 | 1936 | 99·5 | 99·8 | 99·8 | 99·8 |
| Храни | " | 98·2 | 101·8 | 98·4 | 1937 | 105·7 | 106·7 | 107·2 | 108·1 |
| Облѣкло и тоалетъ | " | 103·3 | 96·7 | 96·4 | 1936 | 102·1 | 100·8 | 99·8 | 102·6 |
| Гориво | " | 101·7 | 98·3 | 100·8 | 1937 | 111·6 | 111·2 | 111·2 | 112·6 |
| Други | " | 94·0 | 106·0 | 137·7 | 1936 | 98·5 | 96·7 | 95·0 | 96·3 |
| Инвестиционни блага | " | 99·3 | 100·7 | 109·1 | 1937 | 105·4 | 104·0 | 103·8 | 105·3 |
| Групиране отъ производствено гледище | | | | | 1936 | 102·1 | 100·8 | 99·8 | 102·6 |
| Земедѣлски мѣстни произведения | 1934/35=100 | 97·4 | 102·6 | 108·6 | 1937 | 111·6 | 111·2 | 111·2 | 112·6 |
| Зърнени храни | " | 95·1 | 104·9 | 98·8 | 1936 | 98·5 | 96·7 | 95·0 | 96·3 |
| Други полевѣдни и горски произведения | " | 96·8 | 103·2 | 123·4 | 1937 | 105·4 | 104·0 | 103·8 | 105·3 |
| Скотовѣдни произведения | " | 100·8 | 99·2 | 99·9 | 1936 | 94·9 | 95·0 | 94·8 | 94·5 |
| Индустриални мѣстни произведения | " | 100·6 | 99·4 | 101·4 | 1937 | 102·1 | 103·5 | 104·4 | 109·4 |
| Отъ земедѣлски мѣстни материали | " | 99·8 | 100·2 | 102·7 | 1936 | 106·4 | 104·7 | 104·0 | 99·9 |
| Храни и питиета | " | 98·7 | 101·4 | 97·9 | 1937 | 101·9 | 103·3 | 103·2 | 102·1 |
| Текстилни произведения | " | 102·6 | 97·4 | 95·5 | 1936 | 118·7 | 118·8 | 118·7 | 135·8 |
| Други | " | 98·9 | 101·1 | 110·7 | 1937 | 150·7 | 151·3 | 151·7 | 151·7 |
| Отъ индустриални мѣстни и всѣкакви вносни материали | " | 103·7 | 96·3 | 96·4 | 1936 | 104·0 | 105·3 | 106·3 | 107·4 |
| Керамика | " | 102·8 | 97·2 | 94·9 | 1937 | 112·8 | 115·3 | 117·1 | 118·8 |
| Други | " | 104·1 | 95·9 | 97·0 | 1936 | 104·2 | 102·4 | 100·9 | 105·8 |
| Цени на дребно—общъ индексъ (34 стоки) | 1934/35=100 | 99·1 | 100·9 | 98·7 | 1937 | 119·5 | 118·2 | 117·9 | 119·2 |
| Индексъ за издрѣжката на живота—градско домакинство | 1934/35=100 | 103·3 | 96·7 | 92·8 | 1936 | 100·5 | 99·3 | 98·1 | 98·7 |
| | | | | | 1937 | 103·7 | 104·6 | 106·2 | 108·9 |
| | | | | | 1936 | 111·5 | 110·8 | 110·5 | 121·5 |
| | | | | | 1937 | 138·9 | 140·8 | 141·4 | 142·6 |
| | | | | | 1936 | 98·6 | 94·6 | 91·1 | 92·8 |
| | | | | | 1937 | 110·8 | 101·8 | 97·8 | 97·5 |
| | | | | | 1936 | 100·0 | 100·4 | 100·6 | 100·3 |
| | | | | | 1937 | 103·8 | 105·0 | 105·8 | 106·5 |
| | | | | | 1936 | 100·5 | 101·1 | 101·3 | 101·7 |
| | | | | | 1937 | 105·4 | 106·5 | 107·2 | 109·3 |
| | | | | | 1936 | 98·2 | 98·1 | 98·0 | 98·2 |
| | | | | | 1937 | 97·5 | 97·6 | 97·8 | 97·9 |
| | | | | | 1936 | 96·5 | 96·3 | 96·0 | 95·4 |
| | | | | | 1937 | 97·9 | 99·0 | 99·9 | 107·0 |
| | | | | | 1936 | 104·8 | 106·2 | 107·1 | 108·3 |
| | | | | | 1937 | 115·8 | 117·7 | 118·8 | 119·1 |
| | | | | | 1936 | 97·7 | 97·8 | 97·8 | 94·4 |
| | | | | | 1937 | 97·6 | 98·9 | 99·6 | 95·2 |
| | | | | | 1936 | 95·8 | 95·3 | 95·6 | 95·4 |
| | | | | | 1937 | 94·8 | 95·3 | 95·4 | 95·6 |
| | | | | | 1936 | 98·4 | 98·7 | 98·6 | 94·0 |
| | | | | | 1937 | 98·6 | 100·2 | 101·2 | 95·1 |
| | | | | | 1936 | 100·3 | 99·4 | 98·4 | 97·8 |
| | | | | | 1937 | 102·9 | 102·5 | 102·7 | 103·9 |
| | | | | | 1936 | 94·6 | 95·0 | 94·5 | 91·6 |
| | | | | | 1937 | 92·9 | 93·4 | 93·3 | 93·3 |

Données générales sur la situation économique en Bulgarie

| Données par mois | | | | | | | | | Mesure | |
|------------------|----------------|-------|-------|-------|-------|-------|-------|-------------------------|-------------|-----------------------------------------------------------------------------------------------------------------------|
| V | VI | VII | VIII | IX | X | XI | XII | Всичко Total I—VI | | |
| 103·1 113·8 | 102·6 114·1 | 103·6 | 105·3 | 107·1 | 109·5 | 110·6 | 111·1 | | 1934/35=100 | Prix Prix de gros — Indice général avec une composition de marchandises complète (55 marchandises) |
| 96·0 105·4 | 95·2 105·9 | 95·0 | 97·6 | 98·4 | 101·8 | 103·3 | 103·9 | | " | Avec une composition de marchan- dises diminuée (34 marchandises) |
| 113·4 129·7 | 112·9 127·9 | 116·6 | 120·4 | 126·6 | 133·0 | 133·6 | 133·6 | | 1934/35=100 | Prix de gros — Indices de groupes Groupement de marchandises au point de vue du commerce |
| 97·2 103·3 | 97·0 99·9 | 96·8 | 96·8 | 86·6 | 87·0 | 87·6 | 88·2 | | " | Marchandises d'exportation |
| 99·9 109·0 | 99·5 110·5 | 99·5 | 100·7 | 102·0 | 103·2 | 104·6 | 105·2 | | " | Marchandises indigènes pour con- sommation intérieure |
| 102·2 113·0 | 101·5 113·2 | 102·6 | 104·6 | 106·4 | 109·1 | 110·4 | 110·9 | | 1934/35=100 | Groupement au point de vue de la consommation Biens de consommation |
| 95·7 105·6 | 94·6 105·5 | 94·2 | 97·1 | 99·1 | 103·2 | 104·7 | 105·1 | | " | Aliments |
| 94·3 109·4 | 94·5 112·9 | 95·4 | 95·8 | 97·0 | 98·6 | 100·5 | 101·4 | | " | Habillement et toilette |
| 99·7 103·1 | 99·1 102·2 | 99·4 | 101·4 | 96·9 | 98·1 | 99·9 | 100·5 | | " | Combustible |
| 135·8 151·7 | 135·8 151·7 | 143·2 | 143·2 | 150·7 | 150·6 | 150·4 | 150·5 | | " | Autres |
| 108·9 119·0 | 109·8 119·7 | 110·1 | 110·2 | 111·2 | 111·7 | 111·9 | 112·3 | | " | Biens d'investissement |
| 105·2 119·5 | 104·2 120·1 | 105·7 | 108·7 | 112·6 | 116·6 | 118·2 | 118·8 | | 1934/35=100 | Groupement au point de vue de la production Produits agricoles indigènes |
| 98·1 108·3 | 97·3 106·6 | 97·0 | 99·3 | 98·2 | 99·8 | 99·7 | 99·9 | | " | Céréales |
| 121·8 143·0 | 118·8 144·7 | 122·5 | 125·4 | 131·8 | 133·6 | 135·5 | 137·4 | | " | Autres produits agricoles et forestiers |
| 91·1 98·6 | 92·6 105·0 | 93·1 | 96·9 | 103·3 | 112·7 | 116·1 | 115·3 | | " | Produits de l'élevage |
| 100·8 107·0 | 101·2 107·3 | 101·5 | 101·6 | 102·1 | 102·5 | 103·0 | 103·3 | | " | Produits industriels indigènes |
| 102·4 109·3 | 102·8 109·6 | 103·2 | 102·6 | 103·2 | 103·8 | 104·5 | 104·8 | | " | De matières agricoles indigènes |
| 98·4 98·4 | 98·5 98·7 | 99·4 | 97·3 | 97·1 | 97·1 | 97·1 | 97·3 | | " | Aliments et boissons |
| 94·9 106·4 | 94·7 106·1 | 94·4 | 94·3 | 94·4 | 94·7 | 96·6 | 97·2 | | " | Produits textiles |
| 110·0 119·3 | 111·0 119·9 | 111·5 | 111·7 | 113·2 | 114·3 | 114·8 | 115·1 | | " | Autres |
| 94·4 97·4 | 94·2 97·5 | 94·2 | 97·5 | 97·5 | 97·3 | 97·1 | 97·2 | | " | De matières industrielles indigènes et de matières de toute sorte |
| 95·2 96·3 | 94·7 96·6 | 94·5 | 94·5 | 94·4 | 94·4 | 94·5 | 94·6 | | " | Céramique |
| 94·0 97·8 | 94·0 97·8 | 94·0 | 98·6 | 98·6 | 98·4 | 98·0 | 98·1 | | " | Autres |
| 97·7 104·5 | 97·0 105·6 | 96·7 | 97·3 | 97·2 | 99·6 | 101·2 | 102·0 | | 1934/35=100 | Prix de détail — Indice général (34 marchandises) |
| 91·6 93·4 | 91·6 94·1 | 92·1 | 91·2 | 91·3 | 92·1 | 92·9 | 93·2 | | 1934/35=100 | Indice du coût de la vie — ménage urbain |

Общи данни за стопанското положение в България —

(Продължение)

| | Мѣрка | Срѣдно месечно Moyenne mensuelle | | | Години Années | Д а н н и п о м е с е ц и — | | | |
|------------------------------------------------------|-------------|-------------------------------------|-------|-------|------------------|-----------------------------|----------------|----------------|-----------------------------|
| | | 1934 | 1935 | 1936 | | I | II | III | IV |
| Индекси за разходитѣ на земадѣлско стопанство | | | | | | | | | |
| Зърнопроизводително съ излишекъ | 1934/35=100 | 101·5 | 98·5 | 99·2 | 1936 1937 | 97·8 101·4 | 98·4 102·3 | 98·6 103·5 | 98·7 106·4 |
| Тютюнопроизводително | " | 101·6 | 98·4 | 99·5 | 1936 1937 | 98·2 102·1 | 98·8 102·6 | 98·6 103·5 | 98·7 105·7 ¹⁾ |
| Надници | | | | | | | | | |
| Шлосеръ | лева | 76·0 | 70·4 | 67·5 | 1936 1937 | 67·5 63·7 | . . . | . . . | . . . |
| Тютюнороботникъ—денкчия* | " | 50·3 | 50·4 | 51·1 | 1936 1937 | 45·1 60·7 | . . . | . . . | . . . |
| Тютюнороботничка чистачка* | " | 40·2 | 51·0 | 48·8 | 1936 1937 | 39·8 46·9 | . . . | . . . | . . . |
| Тѣкачъ въ вълнената индустрия | " | 56·5 | 52·6 | 48·5 | 1936 1937 | 48·7 48·0 | . . . | . . . | . . . |
| Тѣкачка въ вълнената индустрия | " | 43·4 | 40·8 | 39·0 | 1936 1937 | 39·1 38·6 | . . . | . . . | . . . |
| Външна търговия | | | | | | | | | |
| Вносъ | | | | | | | | | |
| Количество | хил. тона | 20·5 | 23·0 | 23·5 | 1936 1937 | 17·4 20·7 | 22·7 17·6 | 18·9 25·2 | 24·8 29·3 |
| Стойностъ | мил. лева | 185·8 | 250·7 | 265·1 | 1936 1937 | 181·2 309·3 | 303·1 294·7 | 219·5 308·7 | 269·8 375·3 |
| Износъ | | | | | | | | | |
| Количество | хил. тона | 33·0 | 27·3 | 47·5 | 1936 1937 | 15·3 58·4 | 14·6 43·9 | 17·6 41·8 | 26·1 72·4 |
| Стойностъ | мил. лева | 211·2 | 271·1 | 325·9 | 1936 1937 | 376·4 526·6 | 249·8 394·3 | 232·2 378·6 | 237·9 475·2 |
| Превесъ | мил. лева | +25·4 | +20·4 | +60·8 | 1936 1937 | +195·2 +217·3 | -53·3 +99·6 | +12·7 +69·9 | -31·9 +99·9 |
| Индекси — вносъ | | | | | | | | | |
| Количество | 1934/35=100 | 94·2 | 105·8 | 108·2 | 1936 1937 | 80·0 95·0 | 104·0 81·0 | 86·7 115·9 | 114·1 134·5 |
| Обемъ | " | 83·0 | 117·1 | 125·1 | 1936 1937 | — — | — — | 110·6 137·3 | — — |
| Стойностъ | " | 85·5 | 114·5 | 121·0 | 1936 1937 | 82·4 141·2 | 138·4 134·6 | 100·2 141·0 | 123·2 171·4 |
| Индекси — износъ | | | | | | | | | |
| Количество | " | 109·6 | 90·5 | 157·4 | 1936 1937 | 50·9 193·7 | 48·6 145·8 | 58·5 138·6 | 86·7 240·6 |
| Обемъ | " | 93·7 | 106·3 | 117·1 | 1936 1937 | — — | — — | 116·4 144·4 | — — |
| Стойностъ | " | 87·6 | 112·4 | 135·1 | 1936 1937 | 156·1 218·3 | 103·6 163·5 | 96·3 157·0 | 98·7 197·0 |
| Вносъ — категории стоки | | | | | | | | | |
| Текстилни материали | мил. лева | 26·0 | 21·4 | 25·3 | 1936 1937 | 13·2 24·9 | 13·3 23·6 | 24·9 30·9 | 66·7 44·5 |
| Текстилни произведения | " | 37·0 | 37·2 | 39·9 | 1936 1937 | 35·7 39·3 | 42·9 42·5 | 47·9 57·0 | 44·0 44·2 |
| Метали и метални издѣлия | " | 32·2 | 49·8 | 55·0 | 1936 1937 | 33·8 93·9 | 55·0 81·6 | 37·8 45·1 | 52·1 60·3 |
| Машини, инструменти и апарати | " | 19·1 | 48·5 | 43·7 | 1936 1937 | 30·8 50·2 | 36·6 50·2 | 30·9 45·0 | 23·4 85·3 |
| Химически произведения | " | 8·2 | 10·9 | 9·3 | 1936 1937 | 5·9 14·1 | 7·2 16·2 | 10·9 13·6 | 12·1 29·2 |

* Надниците на тютюнороботниците за януарий 1937 се отнасят до малъкъ брой работници, тъй като повечето отъ складоветѣ не сж работили презъ месеца.

¹⁾ Даннитѣ сж коригирани.

Données générales sur la situation économique en Bulgarie

(Suite)

| Données par mois | | | | | | | | | Mesure | | |
|------------------|------------------|-------|-------|--------|--------|--------|--------|---------------------------|-------------------|--|-------------------------------------------------------------------|
| V | VI | VII | VIII | IX | X | XI | XII | Всичко Total I — VI | | | |
| | | | | | | | | | | | Indice des dépenses d'une exploitation agricole produisant |
| 99.1 107.5 | 99.1 108.6 | 99.2 | 99.7 | 99.1 | 99.7 | 100.0 | 100.4 | | 1934/35=100 | | Des céréales à excédent |
| 100.5 107.5 | 99.7 108.7 | 99.1 | 99.5 | 98.8 | 99.5 | 102.0 | 100.8 | | | | Du tabac |
| | | | | | | | | | | | Salaires |
| . | . | 67.4 | . | . | . | . | . | | levas | | Serrurier |
| . | . | 57.2 | . | . | . | . | . | | " | | Ouvrier en tabac — emballer * |
| . | . | 57.8 | . | . | . | . | . | | " | | Ouvrière en tabac — trieuse * |
| . | . | 48.2 | . | . | . | . | . | | " | | Tisserand dans l'industrie lainière |
| . | . | 38.9 | . | . | . | . | . | | " | | Tisserande dans l'industrie lainière |
| | | | | | | | | | | | Commerce extérieur |
| | | | | | | | | | | | Importations |
| 27.0 29.6 | 25.9 29.4 | 22.9 | 26.0 | 25.6 | 23.1 | 23.8 | 24.8 | 136.7 151.8 | 1000 tonnes | | Quantité |
| 295.7 456.3 | 291.2 510.5 | 195.0 | 209.5 | 248.4 | 263.3 | 327.2 | 377.1 | 1,560.5 2,254.8 | millions de levás | | Valeur |
| | | | | | | | | | | | Exportations |
| 31.5 50.5 | 39.9 45.8 | 41.4 | 55.7 | 69.0 | 98.8 | 65.6 | 94.5 | 145.0 312.8 | 1000 tonnes | | Quantité |
| 203.2 356.0 | 179.3 257.0 | 163.7 | 220.9 | 379.1 | 538.7 | 481.7 | 647.3 | 1,478.8 2,387.7 | millions de levás | | Valeur |
| -92.5 -100.3 | -111.9 -253.5 | -31.3 | +11.4 | +130.7 | +275.4 | +154.5 | +270.2 | - 81.7 +132.9 | millions de levás | | Balance |
| | | | | | | | | | | | Indices — Importations |
| 124.0 135.7 | 118.9 134.8 | 105.2 | 119.2 | 117.4 | 106.3 | 109.2 | 113.8 | | 1934/35=100 | | Quantité |
| — — | 135.6 184.4 | — | — | 104.8 | — | — | 149.4 | | | | Volume |
| 135.0 208.4 | 133.0 233.1 | 89.1 | 95.6 | 113.4 | 120.2 | 149.4 | 172.2 | | | | Valeur |
| | | | | | | | | | | | Indices — Exportations |
| 104.5 167.5 | 132.5 151.9 | 137.5 | 184.8 | 229.1 | 327.9 | 217.6 | 310.2 | | | | Quantité |
| — — | 82.2 117.1 | — | — | 94.5 | — | — | 176.6 | | | | Volume |
| 84.3 147.6 | 74.4 106.6 | 67.9 | 91.6 | 157.2 | 223.4 | 199.7 | 268.4 | | | | Valeur |
| | | | | | | | | | | | Importations — Catégories de marchandises |
| 32.9 48.3 | 17.6 32.3 | 9.4 | 18.3 | 23.0 | 29.0 | 24.4 | 30.8 | 168.6 204.5 | millions de levás | | Matières textiles |
| 45.0 46.7 | 32.7 41.0 | 29.8 | 30.9 | 35.8 | 42.7 | 37.6 | 54.2 | 248.2 270.7 | " | | Produits textiles |
| 57.2 78.1 | 93.1 123.1 | 42.1 | 47.3 | 65.7 | 44.2 | 85.4 | 45.9 | 329.0 482.1 | " | | Métaux et ouvrages en métaux |
| 50.0 155.9 | 61.6 135.0 | 34.1 | 35.6 | 35.0 | 39.5 | 74.8 | 71.6 | 233.3 521.6 | " | | Machines, instruments, appareils |
| 18.9 31.2 | 8.2 10.0 | 7.8 | 5.2 | 5.9 | 7.2 | 8.8 | 13.3 | 63.2 114.3 | " | | Produits chimiques |

Общи данни за стопанското положение въ България —

(Продължение)

| | Мѣрка | Срѣдно месечно Moyenne mensuelle | | | Години Années | Данни по месеци — | | | |
|--------------------------------------------------------|-------------|-------------------------------------|-------|-------|------------------|-------------------|-------|-------|-------|
| | | 1934 | 1935 | 1936 | | I | II | III | IV |
| | | | | | | | | | |
| Прѣкъ вносъ | | | | | | | | | |
| Консомативни блага | мил. лева | | 67·2 | 68·2 | 1936 | 58·9 | 56·9 | 69·9 | 73·0 |
| | | | | | 1937 | 61·8 | 62·5 | 88·6 | 106·9 |
| Инвестиционни блага | | | 89·6 | 89·6 | 1936 | 49·2 | 164·6 | 48·1 | 44·8 |
| | | | | | 1937 | 87·7 | 73·1 | 88·4 | 114·4 |
| Косвенъ вносъ | | | | | | | | | |
| | | | 93·9 | 107·4 | 1936 | 73·1 | 81·8 | 101·5 | 152·0 |
| | | | | | 1937 | 159·8 | 159·2 | 131·7 | 154·0 |
| Износъ — видове стоки | | | | | | | | | |
| Яйца | | 28·4 | 33·4 | 38·8 | 1936 | 20·2 | 29·3 | 26·9 | 41·3 |
| | | | | | 1937 | 24·9 | 14·5 | 2·5 | 41·3 |
| Живи и заклани птици | | 9·5 | 11·0 | 12·8 | 1936 | 12·5 | 13·5 | 22·2 | 15·1 |
| | | | | | 1937 | 21·7 | 19·3 | 24·8 | 12·8 |
| Зърнени храни | | 21·7 | 6·7 | 45·6 | 1936 | 2·6 | 2·6 | 1·5 | 17·7 |
| | | | | | 1937 | 45·4 | 44·8 | 47·1 | 118·9 |
| Тютюнъ | | 91·8 | 115·3 | 105·3 | 1936 | 239·3 | 135·3 | 92·4 | 101·6 |
| | | | | | 1937 | 299·9 | 212·8 | 133·2 | 200·1 |
| Плодове | | 17·3 | 35·6 | 30·5 | 1936 | 13·2 | 4·4 | 1·6 | 0·3 |
| | | | | | 1937 | 24·2 | 7·4 | 6·2 | 3·6 |
| Маслодайни семена и отпадъци | | 5·0 | 18·1 | 15·4 | 1936 | 3·2 | 2·7 | 5·4 | 4·2 |
| | | | | | 1937 | 39·1 | 30·5 | 4·9 | 15·9 |
| Кожи сурови и полуобработени | | 11·4 | 9·4 | 13·9 | 1936 | 12·1 | 8·1 | 9·3 | 5·6 |
| | | | | | 1937 | 3·1 | 10·6 | 13·6 | 7·8 |
| Вжтрешна търговия | | | | | | | | | |
| Продажби отъ фабрики — общъ индексъ на обема* | 1934/35=100 | 96·5 | 103·6 | 117·2 | 1936 | 88·7 | 96·5 | 116·3 | 103·1 |
| | | | | | 1937 | 86·4 | 108·2 | 126·5 | 133·6 |
| Продажби отъ фабрики — групови индекси | | | | | | | | | |
| Инвестиционни блага | 1934/35=100 | 101·0 | 99·0 | 107·0 | 1936 | 11·6 | 14·6 | 64·6 | 99·1 |
| | | | | | 1937 | 3·8 | 10·8 | 69·6 | 109·4 |
| Консомативни блага — храни | | 93·4 | 106·6 | 113·1 | 1936 | 93·4 | 85·9 | 124·3 | 115·1 |
| | | | | | 1937 | 99·5 | 106·3 | 123·6 | 142·6 |
| Консомативни блага — други | | 99·2 | 101·8 | 118·8 | 1936 | 92·2 | 107·2 | 116·8 | 98·7 |
| | | | | | 1937 | 86·0 | 116·2 | 132·3 | 132·0 |
| Храноизносъ — покупки | мил. лева | 87·0 | 110·3 | 148·0 | 1936 | 23·8 | 22·9 | 31·2 | 19·9 |
| | | | | | 1937 | 51·7 | 23·0 | 44·1 | 36·3 |
| Обороти на стоковитѣ борси всичко | | 102·4 | 162·9 | 221·9 | 1936 | 109·1 | 115·1 | 145·5 | 154·1 |
| | | | | | 1937 | 174·9 | 156·7 | 311·2 | 219·5 |
| Безъ продажбитѣ на Храноизноса | | 30·6 | 56·6 | 61·2 | 1936 | 29·0 | 30·7 | 48·5 | 39·6 |
| | | | | | 1937 | 69·0 | 66·7 | 90·7 | 44·6 |
| Продажби на дребно отъ потребителни кооперации | | | | | | | | | |
| Общо | мил. лева | | 51·4 | 56·2 | 1936 | 48·4 | 42·1 | 54·1 | 55·6 |
| | | | | | 1937 | 44·3 | 47·3 | 66·4 | 66·7 |
| Въ градоветѣ | | | 38·1 | 42·5 | 1936 | 39·3 | 33·3 | 41·3 | 41·7 |
| | | | | | 1937 | 35·4 | 36·8 | 51·4 | 50·1 |
| Въ селата | | | 13·3 | 13·7 | 1936 | 9·1 | 8·8 | 12·8 | 13·9 |
| | | | | | 1937 | 9·0 | 10·5 | 15·0 | 16·6 |
| Продажби на билети за кина, театри и забави въ София** | хил. броя | 233·8 | 253·5 | 286·8 | 1936 | 386·3 | 318·9 | 300·5 | 337·9 |
| | | | | | 1937 | 414·5 | 378·1 | 354·4 | 411·2 |

* Коририрани данни отъ януарий 1937 година насамъ.

** Коририрани данни отъ януарий 1936 година насамъ.

Données générales sur la situation économique en Bulgarie

(Suite)

| Données par mois | | | | | | | | | Mesure | |
|------------------|----------------|-------|-------|-------|-------|-------|-------|-------------------------|------------------------|----------------------------------------------------------------------------------|
| V | VI | VII | VIII | IX | X | XI | XII | Всичко Total I—VI | | |
| 77.1 93.3 | 53.6 67.4 | 45.4 | 50.9 | 71.9 | 75.2 | 80.6 | 104.6 | 389.4 480.5 | millions de levas | Importations directes |
| 92.5 196.1 | 140.5 268.8 | 62.8 | 63.9 | 71.2 | 69.8 | 108.4 | 158.8 | 539.7 828.5 | | Biens de consommation |
| 126.1 166.9 | 97.1 174.2 | 86.8 | 94.7 | 105.3 | 118.3 | 138.2 | 113.4 | 631.6 945.8 | " | Biens d'investissement |
| | | | | | | | | | | Importations indirectes matières nécessaires à l'industrie |
| | | | | | | | | | | Exportations — Espèces de marchandises |
| 60.2 56.8 | 39.0 22.2 | 22.0 | 33.0 | 52.0 | 75.4 | 51.0 | 15.2 | 216.9 162.2 | " | Oeufs |
| 11.5 14.7 | 10.7 9.3 | 6.3 | 3.9 | 5.5 | 4.4 | 14.2 | 34.0 | 85.5 102.6 | " | Volaille vivante et abattue |
| 24.2 87.7 | 33.7 84.4 | 23.3 | 91.5 | 59.8 | 91.2 | 68.5 | 129.7 | 82.3 428.3 | " | Céréales |
| 59.8 101.0 | 27.1 36.6 | 8.7 | 16.5 | 51.5 | 76.5 | 172.5 | 282.1 | 655.5 983.6 | " | Tabac |
| 1.6 1.8 | 14.7 0.4 | 2.2 | 12.0 | 93.6 | 145.4 | 42.0 | 35.5 | 35.8 43.6 | " | Fruits |
| 7.6 24.2 | 6.7 10.5 | 11.9 | 2.5 | 25.8 | 53.1 | 26.7 | 35.1 | 29.8 125.1 | " | Graines oléagineuses et déchets |
| 4.4 12.3 | 16.9 41.4 | 19.8 | 30.0 | 30.8 | 10.3 | 12.2 | 7.0 | 56.4 88.8 | " | Peaux brutes et mi-ouvrées |
| | | | | | | | | | | Commerce intérieur |
| 105.8 106.6 | 105.2 | 107.5 | 140.5 | 143.0 | 144.3 | 126.5 | 129.0 | | 1934/35=100 | Ventes effectuées par les fabri- ques — Indice général du volume * |
| 136.3 136.0 | 147.7 | 140.1 | 163.2 | 205.1 | 177.9 | 95.9 | 27.5 | | 1934/35=100 | Ventes effectuées par les fabriques — Indices de groupes |
| 109.8 122.5 | 127.0 | 107.4 | 98.5 | 128.8 | 132.5 | 109.3 | 124.6 | | " | Biens d'investissement |
| 102.7 98.2 | 93.3 | 106.2 | 159.1 | 125.9 | 148.5 | 137.1 | 138.5 | | " | Biens de consommation — denrées alimentaires |
| 23.9 28.8 | 27.3 36.3 | 145.7 | 758.9 | 393.2 | 147.9 | 107.0 | 74.4 | 149.0 220.2 | millions de levas | Direction de céréales — Achats |
| 147.6 182.3 | 181.1 203.7 | 343.3 | 263.4 | 427.4 | 270.3 | 256.2 | 249.1 | 852.5 1,248.3 | " | Total des virements des bourses de marchandises |
| 39.8 29.0 | 50.1 32.9 | 40.2 | 105.4 | 133.3 | 66.9 | 67.7 | 83.4 | 237.7 332.9 | " | Non compris les ventes de la Direction de céréales |
| | | | | | | | | | | Ventes de détail effectuées par les coopératives de consommation |
| 61.2 71.7 | 56.9 | 48.1 | 53.7 | 55.0 | 56.6 | 65.2 | 78.1 | 318.3 | millions de levas | En général |
| 46.9 55.6 | 41.4 | 34.9 | 39.5 | 40.2 | 41.5 | 51.6 | 58.7 | 243.9 | " | Dans les villes |
| 14.3 16.1 | 15.5 | 13.2 | 14.2 | 14.8 | 15.1 | 13.6 | 19.4 | 74.4 | " | Dans les villages |
| 257.1 334.5 | 288.4 | 156.6 | 217.5 | 242.9 | 317.0 | 285.3 | 333.5 | 1,889.1 | milliers de nombres | Vente de billets pour cinémas, théâtres et divertissements à Sofia ** |

* Données corrigées depuis janvier 1937.

** Données corrigées depuis janvier 1936.

Общи данни за стопанското положение въ България —

(Продължение)

| | Мѣрка | Срѣдно месечно Moynenne mensuelle | | | Години Années | Данни по месеци — | | | |
|------------------------------------------------------------------------------------|------------------------|--------------------------------------|-------|-------|------------------|-------------------|-----------------|--------------------|--------------------|
| | | 1934 | 1935 | 1936 | | I | II | III | IV |
| | | | | | | | | | |
| Преносъ | | | | | | | | | |
| Заминали пѣтници — Б. Д. Ж. | хил. броя | 506·6 | 578·2 | 655·5 | 1936 1937 | 546·5 621·7 | 496·4 517·0 | 504·5 630·9 | 730·9 621·8 |
| Пристигнали стоки — Б. Д. Ж. | хил. тона | 326·8 | 343·6 | 365·2 | 1936 1937 | 229·5 283·9 | 235·5 277·9 | 258·4 302·8 | 255·4 335·1 |
| Безъ вжглища, чакълъ и камъни | " " | 265·2 | 260·0 | 275·3 | 1936 1937 | 179·8 225·0 | 173·9 209·3 | 203·3 247·8 | 195·3 258·5 |
| Безъ внесени и изнесени стоки | " " | 273·3 | 293·3 | 294·1 | 1936 1937 | 196·8 204·8 | 198·2 216·4 | 221·9 235·8 | 204·5 233·4 |
| Производство | | | | | | | | | |
| Индустриално производство — общъ индексъ на обема * | 1934/35—100 | 98·3 | 101·7 | 112·3 | 1936 1937 | 78·9 85·2 | 90·9 99·8 | 108·3 112·6 | 95·2 122·9 |
| Индустриално производство — групови индекси на обема | | | | | | | | | |
| Инвестиционни блага | " | 101·1 | 98·9 | 98·9 | 1936 1937 | 5·6 8·1 | 9·3 6·3 | 42·2 66·2 | 153·3 161·9 |
| Консумативни блага — храни | " | 94·2 | 105·8 | 105·7 | 1936 1937 | 62·5 77·7 | 73·0 90·1 | 114·4 94·4 | 75·1 104·6 |
| Консумативни блага — други | " | 100·6 | 99·4 | 116·7 | 1936 1937 | 91·3 94·0 | 104·6 110·7 | 110·6 124·2 | 100·9 129·2 |
| Индустриално производство — (натрупване отъ началото на годината) | мил. лева | 403·9 | 430·2 | 474·9 | 1936 1937 | 333·7 360·3 | 718·4 782·5 | 1,176·5 1,258·7 | 1,579·2 1,778·5 |
| Инвестиционни блага | " " | 18·3 | 17·9 | 17·9 | 1936 1937 | 1·0 1·5 | 2·7 2·6 | 10·3 14·5 | 38·0 43·7 |
| Консумативни блага — храни | " " | 115·1 | 129·2 | 129·2 | 1936 1937 | 76·4 94·9 | 165·5 204·9 | 305·3 320·2 | 397·0 447·9 |
| Консумативни блага — други | " " | 282·5 | 279·2 | 327·9 | 1936 1937 | 256·3 264·0 | 550·1 575·0 | 860·9 924·0 | 1,144·1 1,286·8 |
| Отношение на пласмента къмъ производството — общо въ наблюдаваната индустрия | % | 96·4 | 99·8 | 101·9 | 1936 1937 | 110·5 99·7 | 104·2 106·6 | 105·5 110·4 | 106·4 106·9 |
| Въ отдѣлни индустрии | | | | | | | | | |
| Текстилна | " | 99·0 | 103·6 | 100·4 | 1936 1937 | 91·4 77·7 | 98·8 106·8 | 109·0 136·6 | 89·1 102·6 |
| Мелничарска | " | 97·1 | 100·0 | 98·8 | 1936 1937 | 100·9 92·7 | 91·4 97·8 | 100·8 108·7 | 105·6 111·0 |
| За храни и питиета (безъ мелничарство) | " | 103·7 | 104·1 | 117·5 | 1936 1937 | 240·7 194·8 | 182·4 149·0 | 118·2 164·3 | 268·2 177·6 |
| Керамична | " | 98·0 | 98·2 | 106·1 | 1936 1937 | 203·2 46·6 | 154·6 168·3 | 150·2 103·2 | 63·4 66·3 |
| Разрешенъ частенъ строежъ (въ 55 града) | | | | | | | | | |
| Кубатура | хиляди м. ³ | | | 155·1 | 1936 1937 | 16·5 5·4 | 33·7 31·1 | 141·0 163·0 | 198·4 249·3 |
| Стойность | мил. лева | | | 40·5 | 1936 1937 | 4·9 1·2 | 10·8 7·4 | 42·8 39·2 | 54·3 62·6 |
| Новорегистрирани безработни | броя | 6,872 | 6,511 | 7,554 | 1936 1937 | 12,449 15,200 | 8,705 10,964 | 9,565 7,938 | 7,691 4,450 |

* Даннитѣ сж коригирани отъ януарий 1937 насамъ.

Données générales sur la situation économique en Bulgarie

(Suite)

| Données par mois | | | | | | | | | Mesure | |
|--------------------|----------------|---------|---------|---------|---------|---------|---------|-------------------------|--------------------------------|--------------------------------------------------------------------------------------------|
| V | VI | VII | VIII | IX | X | XI | XII | Всичко Total I—VI | | |
| | | | | | | | | | | Transport |
| 712·2 805·6 | 636·6 749·1 | 711·2 | 865·9 | 801·2 | 661·4 | 626·3 | 573·1 | 3,627·1 3,991·1 | 1000 nombre | Voyageurs partis — C. F. E. |
| 326·3 337·8 | 389·0 391·4 | 359·4 | 440·2 | 479·3 | 564·1 | 455·8 | 388·6 | 1,694·1 1,928·9 | 1000 tonnes | Marchandises arrivées — C. F. E. |
| 246·6 264·7 | 288·5 288·7 | 257·2 | 329·5 | 355·7 | 441·7 | 347·5 | 284·1 | 1,287·4 1,494·0 | " | Non compris charbons de terre, gravier et pierres |
| 267·8 257·7 | 323·2 316·2 | 295·1 | 358·5 | 384·7 | 442·5 | 366·3 | 269·3 | 1,412·4 1,464·3 | " | Non compris marchandises importées et exportées |
| | | | | | | | | | | Production |
| 104·0 109·5 | 109·4 | 101·7 | 106·2 | 138·7 | 149·0 | 131·2 | 133·8 | | 1934/35—100 | Production industrielle — Indice général du volume * |
| 189·2 170·1 | 160·7 | 112·2 | 148·0 | 131·3 | 158·4 | 55·6 | 21·1 | | " | Production industrielle — Indices de groupes du volume |
| 75·7 106·6 | 100·0 | 82·8 | 79·5 | 180·0 | 176·2 | 124·6 | 125·0 | | " | Biens d'investissement |
| 111·5 107·5 | 111·0 | 110·0 | 115·9 | 122·2 | 137·5 | 139·8 | 145·8 | | " | Biens de consommation — denrées alimentaires |
| 2,018·9 2,241·5 | 2,481·7 | 2,911·9 | 3,361·2 | 3,948·1 | 4,578·2 | 5,133·2 | 5,699·3 | | millions de lévas | Production industrielle — accumu- lation depuis le début de l'année |
| 72·2 74·4 | 101·2 | 121·4 | 148·1 | 171·9 | 200·5 | 210·5 | 214·3 | | " | Biens d'investissement |
| 489·5 578·1 | 611·6 | 712·7 | 809·9 | 1,029·7 | 1,244·9 | 1,397·1 | 1,549·8 | | " | Biens de consommation — denrées alimentaires |
| 1,457·3 1,588·9 | 1,768·9 | 2,077·7 | 2,403·2 | 2,746·5 | 3,132·8 | 3,525·5 | 3,935·1 | | " | Biens de consommation — autres |
| 100·0 95·7 | 94·5 | 103·8 | 130·0 | 94·4 | 95·2 | 94·7 | 94·8 | | / | Rapport du placement à la production — En général dans l'industrie observée |
| 83·6 77·4 | 63·8 | 88·2 | 172·3 | 109·2 | 110·5 | 95·7 | 89·0 | | " | Dans différentes industries |
| 102·4 98·3 | 105·8 | 96·7 | 94·7 | 98·6 | 96·3 | 94·2 | 98·6 | | " | Industrie textile |
| 289·4 139·5 | 165·7 | 236·9 | 212·1 | 59·6 | 63·7 | 83·3 | 102·8 | | " | Minoterie |
| 70·7 78·4 | 90·2 | 122·6 | 108·2 | 153·3 | 110·2 | 169·2 | 127·8 | | " | Industrie des aliments et boissons (non compris la minoterie) |
| 261·1 262·1 | 252·7 | 237·1 | 217·4 | 270·7 | 152·8 | 57·1 | 22·8 | 903·4 | milliers de m. ³ | Céramique |
| 65·0 66·7 | 65·2 | 59·4 | 52·9 | 74·5 | 36·3 | 12·6 | 6·9 | 243·0 | millions de lévas | Travaux de construction privés autorisés (Dans 55 villes) |
| 7,255 5,824 | 5,310 4,518 | 5,882 | 4,997 | 4,562 | 5,313 | 7,689 | 11,231 | 50,974 48,895 | nombre | Cubature |
| | | | | | | | | | | Valeur |
| | | | | | | | | | | Chômeurs enregistrés |

* Données corrigées depuis janvier 1937.

Общи данни за стопанското положение въ България —

(Продължение)

| | Мѣрка | Срѣдно месечно Moyenne mensuelle | | | Години Années | Данни по месеци — | | | |
|--------------------------------------------------------------------|------------|-------------------------------------|----------|----------|------------------|----------------------|----------------------|----------------------|----------------------|
| | | 1934 | 1935 | 1936 | | I | II | III | IV |
| | | | | | | | | | |
| Пари и кредитъ | | | | | | | | | |
| Парично обращение | | | | | | | | | |
| Парични знаци пуснати въ обращение — всичко | Мил. лева | 3,621·0 | 3,434·0 | 3,583·8 | 1936 1937 | 3,294·3 3,786·9 | 3,211·8 3,473·2 | 3,415·9 3,625·8 | 3,347·4 3,912·4 |
| Банкноти | " | 2,571·0 | 2,250·8 | 2,418·1 | 1936 1937 | 2,176·8 2,571·7 | 2,122·9 2,316·7 | 2,292·7 2,439·5 | 2,252·1 2,635·8 |
| Монети | " | 1,050·0 | 1,183·2 | 1,165·7 | 1936 1937 | 1,117·5 1,215·2 | 1,088·9 1,156·5 | 1,123·2 1,186·3 | 1,095·3 1,276·6 |
| Касовъ оборотъ — плащания | | | | | | | | | |
| Б. н. банка | " | 2,036·8 | 2,108·0 | 2,516·8 | 1936 1937 | 1,973·7 2,475·6 | 2,217·5 2,585·4 | 2,513·9 3,376·7 | 2,451·8 3,206·4 |
| Б. з. к. банка | " | 497·3 | 946·2 | 1,097·6 | 1936 1937 | 866·4 520·9 | 948·3 529·9 | 779·8 667·4 | 847·3 690·3 |
| Частни банки | " | | 1,002·0 | 1,097·0 | 1936 1937 | 934·7 1,088·8 | 997·1 1,256·6 | 1,052·1 1,316·7 | 977·2 1,236·2 |
| Уравнителна камара—постѣпили за уравнение | | | | | | | | | |
| Чекове | Броя | 1,403 | 2,000 | 2,164 | 1936 1937 | 2,025 1,788 | 1,845 1,839 | 2,032 1,866 | 1,832 2,380 |
| Сума | Мил. лева | 378·6 | 544·7 | 876·3 | 1936 1937 | 739·1 851·4 | 581·0 1,053·4 | 911·6 1,152·8 | 724·6 1,056·9 |
| Вирменти на пощенската чекова служба | Мил. лева | 17·9 | 27·2 | 51·9 | 1936 1937 | 70·8 47·4 | 51·8 41·4 | 37·6 38·5 | 42·8 56·1 |
| Валута | | | | | | | | | |
| Размѣненъ курсъ на швейцарския франкъ (продава) | 100 франка | 2,706 | 2,703 | 2,533 | 1936 1937 | 2,706 1,899 | 2,714 1,890 | 2,716 1,887 | 2,714 1,889 |
| Валутни премии | | | | | | | | | |
| Всички валути | % | | 22·4 | 24·2 | 1936 1937 | 24·0 29·3 | 26·3 30·2 | 20·9 31·9 | 26·9 31·7 |
| Свободни валути | " | | 34·3 | 30·9 | 1936 1937 | 31·6 33·0 | 33·0 31·2 | 27·4 32·6 | 31·7 32·8 |
| Девизна наличностъ на Б. Н. Б. | | | | | | | | | |
| Чиста сума по баланса — разполагаеми и неразполагаеми | Мил. лева | 95·0 | 225·9 | 397·9 | 1936 1937 | 382·7 763·7 | 328·8 573·3 | 237·3 514·3 | 246·5 495·8 |
| Влогове | | | | | | | | | |
| Популярни банки | Мил. лева | 2,158·8 | 2,207·1 | 2,324·1 | 1936 1937 | 2,338·6 2,514·9 | 2,330·3 2,493·6 | 2,289·0 2,471·7 | 2,306·8 2,470·7 |
| Съюзи на популярни банки (безъ предепозирания) | " | 100·6 | 116·2 | 184·4 | 1936 1937 | 177·6 225·1 | 178·5 222·9 | 173·3 208·6 | 178·0 197·9 |
| Голѣми частни банки | " | 1,508·8 | 1,533·4 | 1,657·3 | 1936 1937 | 1,698·8 1,776·6 | 1,764·5 1,688·6 | 1,741·1 1,702·2 | 1,654·7 1,679·0 |
| Търговски влогове въ тѣхъ | " | 865·5 | 901·9 | 980·6 | 1936 1937 | 1,006·2 1,077·6 | 1,096·8 933·2 | 1,076·4 1,013·2 | 990·3 991·0 |
| Б. з. к. банка (безъ предепозирания) | " | 4,378·4 | 4,626·6 | 4,949·4 | 1936 1937 | 4,735·8 5,151·0 | 4,839·5 5,253·8 | 4,808·3 5,292·2 | 4,790·9 5,316·1 |
| Пощенска спестовна каса | " | 1,877·6 | 2,113·5 | 2,377·4 | 1936 1937 | 2,314·3 2,560·7 | 2,339·2 2,600·3 | 2,348·7 2,626·7 | 2,354·2 2,635·3 |
| Всичко наблюдавани влогове | Мил. лева | 10,024·2 | 10,596·8 | 11,492·5 | 1936 1937 | 11,265·1 12,228·3 | 11,452·0 12,259·2 | 11,360·4 12,301·4 | 11,284·6 12,299·0 |
| Отъ влоговетъ въ обществени и кооперативни банки | | | | | | | | | |
| Срочни | Мил. лева | 3,878·9 | 4,213·0 | 4,423·3 | 1936 1937 | 4,437·2 4,610·0 | 4,505·7 4,662·4 | 4,502·1 4,686·8 | 4,387·4 4,755·2 |
| Безсрочни | " | 6,515·1 | 6,966·5 | 7,553·2 | 1936 1937 | 7,370·8 8,379·3 | 7,454·0 8,272·0 | 7,366·3 8,248·7 | 7,383·6 8,174·0 |
| Влогове въ всички частни банки (тримесечни данни) | Мил. лева | 3,232·4 | 3,193·4 | 3,206·3 | 1936 1937 | | | 3,259·4 3,198·5 | |

Données générales sur la situation économique en Bulgarie

(Suite)

| Données par mois | | | | | | | | | Mesure | |
|------------------|---------|---------|---------|---------|---------|---------|----------|-------------------------|----------------------|--------------------------------------------------------------------------------------------------------------------------------------------|
| V | VI | VII | VIII | IX | X | XI | XII | Всичко Total I—VI | | |
| 3,322.1 | 3,550.1 | 3,420.5 | 3,754.0 | 4,088.7 | 3,945.0 | 3,839.8 | 3,815.1 | | Millions de lévas | Monnaies et crédit Circulation monétaire et fiduciaire Monnaies et billets mis en circulation — Total |
| 3,620.5 | 3,571.1 | | | | | | | | " | Billets de banque |
| 2,246.5 | 2,453.1 | 2,304.2 | 2,560.9 | 2,790.3 | 2,663.1 | 2,583.5 | 2,570.7 | | " | Monnaies |
| 2,430.4 | 2,394.2 | | | | | | | | " | Virements de la caisse — payements |
| 1,075.6 | 1,097.0 | 1,116.3 | 1,193.1 | 1,298.4 | 1,281.9 | 1,256.3 | 1,244.4 | | " | Banque Nationale de Bulgarie |
| 1,190.1 | 1,176.9 | | | | | | | | " | Banque agricole et coopérative |
| 2,211.2 | 2,554.6 | 2,272.1 | 2,576.3 | 3,046.5 | 2,672.7 | 2,834.2 | 2,896.9 | 13922.7 | " | Banques privées |
| 2,245.9 | 2,329.5 | | | | | | | 16219.5 | " | Chambre de compensation — à compenser |
| 766.6 | 730.2 | 1,189.5 | 1,757.9 | 1,736.2 | 1,618.8 | 1,212.6 | 717.1 | 4,938.6 | " | Chèques |
| 551.2 | 653.0 | | | | | | | 3,612.7 | " | Montant |
| 840.9 | 1,023.2 | 987.2 | 973.3 | 1,318.4 | 1,203.5 | 1,366.2 | 1,490.6 | 5,825.2 | " | Virements du Service des chèques postaux |
| 1,143.9 | 1,088.8 | | | | | | | 7,131.0 | " | Change Cours du change du franc suisse (vente) |
| 2,140 | 2,073 | 2,115 | 2,096 | 2,508 | 2,498 | 2,354 | 2,452 | 11,947 | Nombre | |
| 2,098 | 2,108 | | | | | | | 12,079 | " | |
| 887.6 | 536.4 | 617.1 | 730.0 | 1,363.0 | 958.3 | 1,234.3 | 1,232.2 | 4,380.3 | Millions de lévas | |
| 940.4 | 822.6 | | | | | | | 5,877.5 | " | |
| 47.8 | 48.0 | 44.1 | 44.8 | 46.7 | 66.9 | 57.8 | 63.5 | 325.0 | " | |
| 53.0 | 46.7 | | | | | | | 283.1 | " | |
| 2,699 | 2,699 | 2,713 | 2,718 | 2,716 | 2,059 | 1,957 | 1,983 | | 100 francs | |
| 1,893 | 1,894 | | | | | | | | " | |
| 30.3 | 23.6 | 21.1 | 19.1 | 18.2 | 23.3 | 24.7 | 31.8 | | ‰ | Primes de change Tous les changes |
| 27.4 | 32.3 | | | | | | | | " | Changes libres |
| 31.7 | 30.8 | 28.9 | 28.8 | 29.0 | 29.1 | 33.8 | 34.5 | | " | Encaisse de devises de la Banque Nationale de Bulgarie |
| 34.5 | 33.2 | | | | | | | | " | Somme nette d'après la balance — devises disponibles et non disponibles |
| 352.7 | 305.5 | 301.4 | 355.2 | 406.7 | 474.4 | 659.5 | 723.4 | | Millions de lévas | Dépôts |
| 427.0 | 362.4 | | | | | | | | " | Banques populaires |
| 2,275.4 | 2,277.5 | 2,297.8 | 2,307.5 | 2,331.1 | 2,323.3 | 2,335.7 | 2,548.9 | | Millions de lévas | Unions des banques populaires (les avoirs d'autres institutions de crédit non compris) |
| 2,483.8 | | | | | | | | | " | Grandes banques privées |
| 181.6 | 179.5 | 183.3 | 183.3 | 189.0 | 191.2 | 200.3 | 196.9 | | " | Dépôts de commerce dans ces banques |
| 210.1 | 204.3 | | | | | | | | " | Banque agricole et coopérative (les avoirs d'autres institutions de crédit non compris) |
| 1,526.1 | 1,547.8 | 1,589.9 | 1,589.7 | 1,658.8 | 1,632.0 | 1,778.9 | 1,704.7 | | " | Caisse d'épargne postale |
| 1,639.6 | 1,627.9 | | | | | | | | " | Total des dépôts observés |
| 863.7 | 875.9 | 914.3 | 906.3 | 972.1 | 955.5 | 1,094.1 | 1,016.0 | | " | Des dépôts dans les banques publiques et coopératives |
| 949.0 | 924.9 | | | | | | | | " | À terme |
| 4,835.3 | 4,919.6 | 4,990.0 | 5,100.6 | 5,046.4 | 5,083.9 | 5,034.2 | 5,208.3 | | " | À vue |
| 5,344.5 | 5,480.5 | | | | | | | | " | Dépôts dans toutes les banques privées (données trimestrielles) |
| 2,348.7 | 2,348.5 | 2,362.5 | 2,377.8 | 2,405.5 | 2,399.2 | 2,409.6 | 2,520.0 | | " | |
| 2,637.8 | 2,626.4 | | | | | | | | " | |
| 11167.1 | 11272.9 | 11423.5 | 11558.9 | 11630.8 | 11629.6 | 11758.7 | 12,178.8 | | Millions de lévas | |
| 12315.8 | | | | | | | | | " | |
| 4,381.2 | 4,384.4 | 4,398.8 | 4,396.9 | 4,383.5 | 4,381.0 | 4,391.6 | 4,530.3 | | Millions de lévas | |
| 4,770.1 | | | | | | | | | " | |
| 7,344.4 | 7,401.9 | 7,489.1 | 7,627.9 | 7,654.9 | 7,687.7 | 7,730.4 | 8,127.8 | | " | |
| 8,268.0 | | | | | | | | | " | |
| . | 3,062.1 | . | . | 3,173.4 | . | . | 3,329.2 | | Millions de lévas | |

Общи данни за стопанското положение въ България —

(Продължение)

| | Мѣрка | Срѣдно месечно Moyenne mensuelle | | | Години Années | Данни по месеци — | | | |
|---------------------------------------------------------------|-----------|-------------------------------------|-----------------|-----------------|------------------|------------------------------------|------------------------------------|------------------------------------|------------------------------------|
| | | 1934 | 1935 | 1936 | | I | II | III | IV |
| | | | | | | | | | |
| Кредиторни текущи смѣтки — | | | | | | | | | |
| Б. н. банка | мил. лева | 1,739·2 | 2,051·9 | 2,094·0 | 1936 1937 | 2,197·5 2,802·3 | 2,131·3 2,995·2 | 1,782·7 3,002·2 | 2,094·3 2,792·9 |
| Отъ тѣхъ резерви на банки | " | 733·7 | 730·8 | 831·8 | 1936 1937 | 1,000·6 1,344·6 | 1,003·3 1,350·8 | 756·5 1,478·2 | 794·3 1,497·1 |
| Скоростъ на влогообращението | | | | | | | | | |
| Пощенска спестовна каса | % | 39 | 41 | 41 | 1936 1937 | 33 28 | 34 33 | 38 46 | 41 45 |
| Б. з. к. банка | | | | | | | | | |
| Спестовни влогове | " | 43 | 39 | 39 | 1936 1937 | 52 30 | 35 33 | 40 44 | 40 44 |
| Частни банки | | | | | | | | | |
| Спестовни влогове | " | | 102 | 99 | 1936 1937 | 70 87 | 76 53 | 100 59 | 87 62 |
| Търговски влогове | " | | 466 | 57·3 | 1936 1937 | 462 457 | 417 238 | 611 340 | 568 196 |
| Съюзи на популярни банки | | | | | | | | | |
| Спестовни влогове | " | | 57 | 65 | 1936 1937 | 199 21 | 24 38 | 61 177 | 53 28 |
| Безсрочни влогове | " | 222 | 777 | 821 | 1936 1937 | 495 570 | 404 841 | 665 836 | 519 1,264 |
| Пласменти (кредитиране) | | | | | | | | | |
| Популярни банки | мил. лева | 2,694·4 | 2,765·7 | 2,877·8 | 1936 1937 | 2,830·5 2,998·8 | 2,848·9 2,997·7 | 2,865·7 3,038·8 | 2,878·6 3,047·0 |
| Съюзи на популярни банки (безъ тѣзи въ популярнитѣ банки) | " | 78·3 | 83·5 | 106·5 | 1936 1937 | 98·8 137·0 | 96·0 134·2 | 89·6 129·7 | 79·0 141·7 |
| Голѣми частни банки | " | 1,597·0 | 1,617·6 | 1,529·1 | 1936 1937 | 1,446·8 1,570·9 | 1,444·3 1,572·8 | 1,496·9 1,445·9 | 1,514·8 1,589·1 |
| Б. з. к. банка | " | 6,140·7 | 6,102·7 | 6,336·4 | 1936 1937 | 6,171·5 6,860·9 | 6,218·7 6,976·0 | 6,158·8 6,974·2 | 6,154·5 6,803·9 |
| Отъ тѣхъ на: Публично-правни тѣла | " | 956·5 | 1,125·2 | 1,162·4 | 1936 1937 | 1,229·2 1,193·5 | 1,214·9 1,172·1 | 1,196·4 1,137·4 | 1,000·0 1,061·3 |
| Погасителна каса облигации | " | | | | 1936 1937 | — 1,275·6 | — 1,409·0 | — 1,541·0 | — 1,557·4 |
| Б. н. банка — прѣки пласменти | " | 391·0 | 369·8 | 394·8 | 1936 1937 | 348·3 450·0 | 331·5 400·9 | 334·8 554·3 | 366·3 604·1 |
| Всичко наблюдавани пласменти | | 10,901·4 | 10,939·3 | 11,244·6 | 1936 1937 | 10,895·9 12,017·6 | 10,939·4 12,081·6 | 10,945·8 12,142·9 | 10,993·2 12,185·8 |
| Пласменти на всички частни банки (Тримесечни данни) | мил. лева | 3,683·7 | 3,617·4 | 3,568·2 | 1936 1937 | | | 3,444·1 | |
| Б. н. банка — портфейлъ | " | 578·1 | 317·1 | 396·9 | 1936 1937 | 273·7 253·8 | 177·2 300·0 | 151·0 315·1 | 325·1 313·2 |
| Търговски | " | 224·0 | 221·3 | 296·9 | 1936 1937 | 223·7 253·8 | 127·2 300·0 | 151·0 315·1 | 225·1 313·2 |
| Съкровищни бонове | " | 354·2 | 95·8 | 100 | 1936 1937 | 50·0 — | 50·0 — | — — | 100·0 — |
| Б. н. банка — аванси | " | 472·7 | 713·7 | 1,038·9 | 1936 1937 | 1,030·1 455·8 | 1,049·2 465·3 | 1,015·7 606·2 | 1,046·7 666·0 |
| Отъ тѣхъ: На държавата | " | 325·0 | 562·8 | 936·4 | 1936 1937 | 960·0 373·5 | 960·0 373·5 | 927·5 375·0 | 927·5 375·0 |
| На банки | " | 63·6 | 85·1 | 54·5 | 1936 1937 | 18·5 27·5 | 37·4 27·3 | 36·4 29·5 | 61·6 43·7 |

Données générales sur la situation économique en Bulgarie

(Suite)

| Données par mois | | | | | | | | | Mesure | |
|--------------------|--------------------|---------|---------|---------|---------|---------|----------|-------------------------|----------------------|---------------------------------------------------------------------------------------------------------------|
| V | VI | VII | VIII | IX | X | XI | XII | Всичко Total I—VI | | |
| 2,180·7 3,066·1 | 2,051·0 3,195·0 | 1,951·6 | 1,908·7 | 2,055·0 | 2,242·9 | 2,215·7 | 2,316·8 | | millions de lévas | Comptes courants créditeurs à la Banque Nationale de Bulgarie |
| 907·9 1,672·9 | 842·7 1,758·7 | 747·1 | 685·2 | 795·1 | 895·3 | 746·5 | 806·5 | | " | Dont réserves de banques |
| 39 40 | 40 40 | 43 | 38 | 42 | 59 | 41 | 47 | | ‰ | Vitesse du mouvement des dépôts |
| 40 37 | 34 34 | 37 | 34 | 35 | 41 | 38 | 39 | | " | Caisse d'épargne postale Banque agricole et coopérative de Bulgarie |
| 139 49 | 91 53 | 104 | 87 | 134 | 108 | 107 | 84 | | " | Dépôts d'épargne |
| 481 211 | 500 229 | 508 | 504 | 1,018 | 602 | 910 | 289 | | " | Banques privées Dépôts d'épargne |
| 111 365 | 42 33 | 43 | 33 | 26 | 44 | 92 | 50 | | " | Dépôts de commerce |
| 447 1,174 | 470 1,298 | 864 | 736 | 1,221 | 1,341 | 1,618 | 1,068 | | " | Unions de banques populaires: Dépôts d'épargne |
| 2,912·2 3,065·7 | 2,910·1 | 2,929·7 | 2,994·2 | 2,949·1 | 2,949·0 | 3,007·6 | 3,015·7 | | millions de lévas | D. Placements (crédits) Banques populaires |
| 44·4 128·7 | 48·7 86·8 | 81·5 | 162·2 | 144·6 | 150·7 | 145·3 | 137·6 | | " | Unions des banques populaires (Non compris les placements dans les banques populaires) |
| 1,475·8 1,508·3 | 1,493·6 1,583·7 | 1,450·1 | 1,500·9 | 1,653·2 | 1,673·0 | 1,626·5 | 1,573·2 | | " | Grandes banques privées |
| 6,102·1 6,859·5 | 6,130·2 6,792·1 | 6,166·6 | 6,405·6 | 6,464·3 | 6,560·0 | 6,602·2 | 6,902·0 | | " | Banque agricole et coopérative (Non compris les placements dans les banques populaires et leurs unions) |
| 1,149·4 1,053·9 | 1,105·8 1,061·3 | 1,030·9 | 1,192·0 | 1,170·4 | 1,213·6 | 1,200·8 | 1,245·2 | | " | Dont placements des institutions de droit public |
| 3·3 1,765·4 | 22·6 1,785·5 | 79·0 | 142·9 | 199·0 | 334·5 | 820·9 | 1,260·2 | | " | Caisse d'amortissement — obligations |
| 364·5 625·0 | 387·2 643·4 | 419·1 | 418·3 | 470·5 | 430·8 | 405·6 | 460·9 | | " | Banque Nationale de Bulgarie — placements directs |
| 10899·0 12187·2 | 10969·7 | 11047·1 | 11481·2 | 11681·7 | 11774·1 | 11787·1 | 12,089·6 | | millions de lévas | Total des placements observés |
| | 3,539·3 | | | 3,826·4 | | | 3,463·1 | | " | Placements de toutes les banques privées (Données trimestrielles) |
| 370·4 336·9 | 375·3 410·1 | 248·7 | 512·8 | 831·6 | 711·7 | 469·3 | 315·9 | | " | B. N. de Bulgarie—Portefeuille |
| 270·4 336·9 | 275·3 410·1 | 248·7 | 312·8 | 531·6 | 511·7 | 369·3 | 315·9 | | " | Portefeuille de commerce |
| 100·0 | 100·0 | — | 200·0 | 300·0 | 200·0 | 100·0 | — | | " | Bons du Trésor |
| 1,014·7 693·8 | 1,026·3 698·5 | 1,017·2 | 1,028·6 | 1,052·1 | 1,040·8 | 1,021·0 | 1,124·3 | | " | B. N. de Bulgarie—Avances |
| 927·5 385·0 | 931·5 385·0 | 931·5 | 931·5 | 934·5 | 934·5 | 934·5 | 936·0 | | " | Dont : A l'Etat |
| 29·0 40·7 | 38·0 50·4 | 27·0 | 37·3 | 36·3 | 106·3 | 86·5 | 139·9 | | " | A des banques |

Общи данни за стопанското положение въ България —

(Продължение и край)

| | Мѣрка | Срѣдно месечно Moyenne mensuelle | | | Години Années | Данни по месеци — | | | |
|---------------------------------------------------|-------------|-------------------------------------|-------|-------|------------------|-------------------|-------|-------|-------|
| | | 1934 | 1935 | 1936 | | I | II | III | IV |
| Дебиторни лихви | | | | | | | | | |
| Дисконтъ — Б. н. банка | % | 7 | 6·6 | 6 | 1936 | 6 | 6 | 6 | 6 |
| | | | | | 1937 | 6 | 6 | 6 | 6 |
| Дисконтъ — голѣми частни банки | | 8—10 | 8—10 | 7—9 | 1936 | 7—9 | 7—9 | 7—9 | 7—9 |
| | | | | | 1937 | 7—9 | 7—9 | 7—9 | 7—9 |
| Кредиторни лихви | | | | | | | | | |
| Въ голѣми частни банки | % | 4—6 | 3—5 | 2—5 | 1936 | 2—5 | 2—5 | 2—5 | 2—5 |
| | | | | | 1937 | 2—5 | 2—5 | 2—5 | 2—5 |
| Протестиранни полици | | | | | | | | | |
| Полици | брой | 6,957 | 5,478 | 5,006 | 1936 | 4,442 | 4,427 | 4,568 | 4,398 |
| | | | | | 1937 | 3,750 | 4,054 | 4,463 | 4,095 |
| Сума | мил. лева | 39·9 | 33·4 | 30·7 | 1936 | 29·5 | 28·6 | 28·0 | 31·3 |
| | | | | | 1937 | 21·4 | 27·2 | 27·4 | 28·8 |
| Фондова борса | | | | | | | | | |
| Външни заеми | 1934/35=100 | 112·2 | 87·8 | 85·1 | 1936 | 86·0 | 84·6 | 86·4 | 81·9 |
| | | | | | 1937 | 116·9 | 115·8 | 123·1 | 122·8 |
| 6% Бѣжански вътрешенъ заемъ 1923 | | 99·9 | 100·1 | 108·7 | 1936 | 98·8 | 102·3 | 103·3 | 108·6 |
| | | | | | 1937 | 118·0 | 121·3 | 122·2 | 125·7 |
| 3% Погасителна каса 1935 | курсъ | — | — | 46·7 | 1936 | — | — | — | 53·0 |
| | | | | | 1937 | 52·8 | 53·5 | 53·5 | 50·1 |
| Държавни финанси | | | | | | | | | |
| Постъпления | | | | | | | | | |
| Държавно съкровище | мил. лева | 479·8 | 435·8 | 525·6 | 1936 | 691·4 | 444·4 | 504·2 | 614·9 |
| | | | | | 1937 | 520·2 | 509·1 | 506·4 | 476·2 |
| Отъ тѣхъ: Прѣни данъци | | 67·4 | 54·0 | 61·4 | 1936 | 34·4 | 83·4 | 39·5 | 41·8 |
| | | | | | 1937 | 58·5 | 77·4 | 47·9 | 53·5 |
| Косвени данъци | | 164·6 | 168·5 | 197·9 | 1936 | 195·3 | 158·6 | 192·0 | 210·0 |
| | | | | | 1937 | 180·8 | 186·3 | 228·6 | 209·4 |
| Гербовъ налогъ | | 23·1 | 23·8 | 30·2 | 1936 | 25·0 | 23·2 | 26·1 | 29·0 |
| | | | | | 1937 | 33·8 | 34·1 | 38·2 | 38·0 |
| Държавни привилегии | | 11·4 | 11·0 | 10·4 | 1936 | 10·1 | 9·2 | 8·7 | 10·4 |
| | | | | | 1937 | 8·5 | 8·2 | 11·5 | 10·8 |
| Сконтирани съкровищни бонове | | 22·8 | 35·9 | 8·3 | 1936 | 99·9 | — | — | — |
| | | | | | 1937 | — | — | — | — |
| Други заеми | | 56·8 | 7·2 | 47·7 | 1936 | 176·2 | 8·8 | 93·1 | 203·4 |
| | | | | | 1937 | 1·3 | 5·5 | 0·3 | 4·7 |
| Държавни желѣзници и пристанища | | | | | | | | | |
| Държавно съкровище | мил. лева | 93·4 | 101·8 | 113·7 | 1936 | 83·0 | 88·7 | 95·8 | 105·9 |
| | | | | | 1937 | 80·4 | 80·7 | 116·8 | 107·5 |
| Пощи, телеграфи и телефони | | 21·1 | 23·7 | 21·7 | 1936 | 28·2 | 18·2 | 18·7 | 24·5 |
| | | | | | 1937 | 30·3 | 17·4 | 21·2 | 30·0 |
| По-важни самостоятелни фондове | | | | | | | | | |
| Безъ вноскитѣ на публично правни тѣла | | 32·9 | 41·7 | 46·8 | 1936 | 35·2 | 47·3 | 54·6 | 54·5 |
| | | | | | 1937 | 49·4 | 36·2 | 64·5 | 62·6 |
| Плащания | | | | | | | | | |
| Държавно съкровище | мил. лева | 495·4 | 401·2 | 485·6 | 1936 | 581·1 | 506·4 | 598·2 | 393·4 |
| | | | | | 1937 | 651·8 | 436·7 | 595·0 | 638·9 |
| Отъ тѣхъ къмъ чужбина | | 35·3 | 35·8 | 37·5 | 1936 | 30·1 | 31·4 | 59·4 | 21·1 |
| | | | | | 1937 | 47·2 | 47·1 | 58·1 | 102·7 |
| Държавни желѣзници и пристанища | | 91·7 | 105·8 | 121·7 | 1936 | 94·4 | 135·0 | 122·4 | 96·8 |
| | | | | | 1937 | 108·4 | 23·3 | 190·7 | 139·0 |
| Пощи, телеграфи и телефони | | 16·4 | 16·0 | 180·0 | 1936 | 9·6 | 19·8 | 25·7 | 14·3 |
| | | | | | 1937 | 13·9 | 7·2 | 32·6 | 25·5 |
| Оформени неплатени разходи | | | | | | | | | |
| (Остатъкъ въ края на месеца) | | 607·5 | 787·4 | 597·6 | 1936 | 912·4 | 682·7 | 460·2 | 589·0 |
| | | | | | 1937 | 390·5 | 548·5 | 344·2 | 231·0 |
| Авоаръ на държавното съкровище въ Б. Н. Б. | | | | | | | | | |
| | мил. лева | 253·0 | 341·9 | 661·6 | 1936 | 650·6 | 542·2 | 421·5 | 652·2 |
| | | | | | 1937 | 775·8 | 905·6 | 742·9 | 548·6 |

Données générales sur la situation économique en Bulgarie

(Suite et fin)

| Données par mois | | | | | | | | | Mesure | |
|------------------------|------------------------|--------------|--------------|--------------|--------------|--------------|--------------|----------------------------|----------------------|--------------------------------------------------------------------------------------------------|
| V | VI | VII | VIII | IX | X | XI | XII | Всичко Total I—VI | | |
| 6 6 | 6 6 | 6 | 6 | 6 | 6 | 6 | 6 | | % | E. Intérêts Débiteurs Escompte—B. N. de Bulgarie |
| 7-9 7-9 | 7-9 7-9 | 7-9 | 7-9 | 7-9 | 7-9 | 7-9 | 7-9 | | " | Escompte—grandes banques privées |
| 2-5 2-5 | 2-5 2-5 | 2-5 | 2-5 | 2-5 | 2-5 | 2-5 | 2-5 | | % | Créditeurs Grandes banques privées |
| 4,969 | 5,235 | 5,423 | 5,159 | 6,068 | 6,606 | 4,080 | 4,696 | 28,039 | nombre | Traites protestées Traites |
| 28·0 | 31·6 | 32·8 | 32·8 | 33·6 | 35·8 | 28·2 | 28·5 | 177·0 | millions de lévas | Montant |
| 83·1 125·2 | 82·0 136·4 | 83·9 | 84·8 | 85·5 | 84·6 | 84·8 | 92·9 | | 1934/35=100 | Bourse de fonds Emprunts extérieurs |
| 106·1 128·2 | 110·0 131·4 | 105·7 | 108·5 | 109·7 | 113·0 | 119·4 | 119·3 | | " | 6 % Emprunt des réfugiés 1923 |
| 44·3 51·0 | 43·8 51·3 | 46·6 | 42·0 | 40·1 | 48·9 | 50·1 | 51·8 | | cours | 3 % Caisse d'amortissement 1935 |
| 493·0 477·5 | 497·4 580·5 | 506·6 | 412·4 | 497·3 | 532·0 | 504·2 | 608·9 | 3.245·3 3.069·9 | millions de lévas | Finances de l'Etat Recettes Trésorerie de l'Etat |
| 66·3 67·1 | 119·4 90·1 | 57·4 | 36·7 | 56·9 | 76·6 | 57·1 | 67·1 | 384·8 394·5 | " | Dont: Impôts directs |
| 190·1 210·1 | 196·1 221·7 | 175·4 | 179·6 | 218·0 | 196·8 | 225·0 | 237·6 | 1,142·1 1,236·9 | " | Impôts indirects |
| 25·4 32·8 | 27·2 36·7 | 34·5 | 26·5 | 36·9 | 35·7 | 33·2 | 39·3 | 155·9 213·6 | " | Droit de timbre |
| 9·2 11·3 | 9·2 10·0 | 11·0 | 11·2 | 11·6 | 12·2 | 11·4 | 10·0 | 56·8 60·3 | " | Privilèges de l'Etat |
| — | — | — | — | — | — | — | — | 99·9 | " | Bons de trésor escomptés |
| 2·8 0·7 | 4·1 1·7 | 48·5 | 18·5 | 3·5 | 6·0 | 5·5 | 1·5 | 488·4 14·2 | " | Autres emprunts |
| 103·0 131·1 | 111·6 125·4 | 123·6 | 122·2 | 140·5 | 147·5 | 128·0 | 115·1 | 588·0 641·9 | millions de lévas | Chemins de fer et ports de l'Etat |
| 16·9 16·8 | 16·1 21·4 | 27·5 | 17·1 | 24·2 | 29·6 | 19·3 | 20·4 | 122·6 137·1 | " | Postes, télégraphes et téléphones |
| 41·1 51·7 | 44·4 | 39·4 | 37·5 | 53·5 | 50·5 | 49·6 | 54·0 | 277·1 | " | Principaux fonds autonomes Non compris les fonds des institu- tions de droit public |
| 475·4 389·4 | 430·2 479·4 | 505·8 | 450·3 | 457·7 | 510·2 | 438·8 | 479·5 | 2,984·7 3,191·2 | millions de lévas | Payements Trésorerie |
| 29·2 54·7 | 34·7 62·6 | 34·7 | 23·2 | 42·6 | 18·0 | 86·9 | 38·5 | 205·9 | " | Dont envers l'étranger |
| 158·9 116·4 | 115·6 101·3 | 155·9 | 94·4 | 142·9 | 140·7 | 103·4 | 100·2 | 723·1 679·1 | " | Chemins de fer et ports de l'Etat |
| 12·6 22·6 | 25·7 18·3 | 15·7 | 12·3 | 26·6 | 15·9 | 22·2 | 15·1 | 107·7 120·1 | " | Postes, télégraphes et téléphones |
| 554·7 276·0 | 501·7 389·3 | 504·3 | 605·0 | 585·8 | 606·1 | 648·3 | 520·5 | | " | Dépenses réglées non payées (Solde à la fin du mois) |
| 614·0 651·3 | 677·1 776·5 | 645·6 | 635·4 | 672·6 | 701·1 | 791·0 | 935·3 | | millions de lévas | Avoir de la Trésorerie à la Banque Nationale de Bulgarie |

Общи данни за стопанското положение въ Северна България —

Цѣла България = 100 —

| | Мѣрка | Срѣдно месечно Moynne mensuelle | | | Години Années | Данни по месеци — | | | |
|-------------------------------------------------------------------------|-----------|------------------------------------|-------------|-------------|------------------|----------------------------|----------------------------|----------------------------|----------------------------|
| | | 1934 | 1935 | 1936 | | I | II | III | IV |
| Цени | | | | | | | | | |
| На едро — (34 стоки) | индексъ | 100·1 | 99·9 | 97·9 | 1936 1937 | 98·2 98·3 | 98·2 98·7 | 97·5 99·1 | 97·4 98·9 |
| На дребно — (34 стоки) | | 98·8 | 98·9 | 99·2 | 1936 1937 | 99·0 100·6 | 98·9 100·8 | 98·8 101·1 | 98·0 100·9 |
| Продажби на дребно отъ потрѣбителни кооперации | | | 37·5 | 37·2 | 1936 1937 | 34·3 37·9 | 35·9 35·9 | 35·7 38·3 | 34·0 36·0 |
| Въ градоветъ | % участие | | 35·2 | 33·9 | 1936 1937 | 31·0 34·7 | 32·7 32·6 | 32·2 35·0 | 30·9 32·9 |
| Въ селата | " | | 44·4 | 47·0 | 1936 1937 | 48·4 48·9 | 48·9 47·6 | 47·7 49·3 | 43·2 45·2 |
| Продажби отъ фабрики — общъ индексъ на обема* | % участие | 37·5 | 37·1 | 34·7 | 1936 1937 | 36·5 37·1 | 36·8 33·2 | 35·0 35·3 | 34·3 34·5 |
| Инвестиционни блага | " | 22·4 | 23·9 | 24·9 | 1936 1937 | 22·1 17·9 | 37·6 17·0 | 27·2 19·1 | 25·6 19·5 |
| Консомативни блага — храни | " | 42·9 | 40·8 | 42·8 | 1936 1937 | 47·0 47·4 | 47·8 39·8 | 39·5 46·5 | 46·2 43·2 |
| Консомативни блага — други | " | 36·1 | 36·3 | 31·8 | 1936 1937 | 31·7 32·0 | 32·7 29·8 | 33·1 31·1 | 28·5 31·0 |
| Индустриално производство — общъ индексъ на обема* | " | 32·9 | 38·4 | 31·9 | 1936 1937 | 31·0 29·7 | 32·8 29·8 | 30·4 30·5 | 29·0 30·4 |
| Разрешенъ частенъ строежъ | | | | | | | | | |
| Кубатура | % участие | | | 30·5 | 1936 1937 | 25·0 38·3 | 25·5 29·0 | 36·1 30·2 | 41·7 34·8 |
| Стойностъ | " | | | 27·9 | 1936 1937 | 22·2 29·4 | 23·9 24·2 | 32·2 29·1 | 41·6 32·9 |
| Новорегистрирани безработни | % участие | 26·2 | 24·9 | 38·5 | 1936 1937 | 33·2 18·9 | 47·7 21·1 | 36·6 24·4 | 41·7 34·8 |
| Прѣки данъци | " | 29·5 | 33·7 | 35·4 | 1936 1937 | 35·8 26·8 | 38·9 33·2 | 32·4 31·5 | 31·3 28·0 |
| Протестирани полица | | | | | | | | | |
| Полица | % участие | 44·6 | 34·4 | 29·7 | 1936 1937 | 32·8 30·8 | 30·6 29·0 | 28·6 30·5 | 28·3 27·5 |
| Сума | " | 24·3 | 28·6 | 24·1 | 1936 1937 | 27·8 28·9 | 26·2 24·6 | 25·3 31·7 | 23·3 24·5 |

Забележка. Подъ Северна България се разбираатъ областитѣ Вратца, Плѣвенъ и Шуменъ.
 * Даннитѣ сж коригирани отъ януарий 1937 насамъ.

Données générales sur la situation économique de la Bulgarie du Nord

La Bulgarie entière = 100

| Données par mois | | | | | | | | | Mesure | | |
|----------------------|----------------------|-------------|-------------|-------------|-------------|-------------|-------------|----------------------|--------|------------------------------------|-------------------------------------------------------------------------|
| V | VI | VII | VIII | IX | X | XI | XII | Всичко Total I—VI | | | |
| | | | | | | | | | | | Prix |
| 97·6 98·7 | 97·8 92·2 | 97·7 | 97·8 | 98·6 | 98·3 | 98·1 | 97·9 | | | indice | De gros — (34 marchandises) |
| 98·9 100·8 | 98·7 101·0 | 99·1 | 99·2 | 99·7 | 100·1 | 100·1 | 100·0 | | | " | De détail — (34 marchandises) |
| 35·5 37·8 | 38·0 | 34·9 | 38·6 | 38·7 | 38·2 | 39·4 | 41·0 | 35·6 | | | Ventes de détail effectuées par des coopératives de consommation |
| 32·8 35·6 | 35·0 | 31·2 | 33·2 | 35·8 | 34·7 | 35·7 | 38·5 | 31·5 | | participa- tion en pour cent | Dans les villes |
| 44·1 45·3 | 46·5 | 44·7 | 45·8 | 46·6 | 47·0 | 53·7 | 48·5 | 46·1 | | " | Dans les villages |
| 33·2 29·9 | 33·2 | 34·1 | 38·5 | 32·6 | 34·2 | 33·5 | 35·4 | 34·7 | | participa- tion en pour cent | Ventes effectuées par les fabriques — indice général du volume * |
| 26·8 25·0 | 26·7 | 23·8 | 26·2 | 22·2 | 21·1 | 25·7 | 30·9 | 26·8 | | " | Biens d'investissement |
| 42·5 34·8 | 43·1 | 44·2 | 46·1 | 32·7 | 42·6 | 44·5 | 44·6 | 44·0 | | " | Biens de consommation — denrées alimentaires |
| 29·2 27·6 | 27·7 | 30·4 | 37·2 | 33·6 | 31·8 | 29·9 | 31·7 | 30·6 | | " | Biens de consommation — autres |
| 30·7 28·3 | 30·4 | 32·1 | 30·8 | 26·6 | 36·5 | 37·2 | 33·1 | 30·7 | | " | Production industrielle — indice général du volume * |
| | | | | | | | | | | | Constructions privées autorisées |
| 26·2 34·7 | 26·6 | 32·1 | 34·4 | 33·0 | 25·6 | 35·8 | 24·0 | 31·3 | | participa- tion en pour cent | Cubature |
| 26·6 32·5 | 27·5 | 27·2 | 33·9 | 25·4 | 24·7 | 34·0 | 15·9 | 30·9 | | " | Valeur |
| 46·5 40·0 | 42·9 39·5 | 32·8 | 51·8 | 41·9 | 42·3 | 37·1 | 24·5 | 40·5 25·2 | | participa- tion en pour cent | Chômeurs enregistrés |
| 28·6 28·9 | 38·3 28·1 | 29·3 | 34·1 | 35·2 | 33·3 | 35·2 | 46·2 | 35·1 29·9 | | " | Impôts directs |
| | | | | | | | | | | | Traites protestées |
| 29·7 | 29·6 | 29·4 | 28·4 | 30·1 | 30·1 | 30·7 | 28·3 | 30·0 | | participa- tion en pour cent | Traites |
| 23·7 | 24·0 | 24·2 | 19·5 | 24·8 | 22·3 | 21·4 | 28·2 | 25·2 | | " | Montant |

Remarque. Par Bulgarie du Nord on entend les régions de Vratza, Pléven et Choumen.

* Données corrigées depuis janvier 1937

МЕТОДОЛОГИЧЕСКИ БЕЛЕЖКИ КЪМЪ ТАБЛИЦАТА ЗА СТОПАНСКОТО ПОЛОЖЕНИЕ ВЪ БЪЛГАРИЯ

NOTES MÉTHODOLOGIQUES SE RÉFÉRANT AU TABLEAU DE LA SITUATION ÉCONOMIQUE EN BULGARIE

Ц Е Н И

Цени на едро — общ индекс съ пълненъ стоковъ съставъ (55 стоки) — индексътъ обгръща сжщитѣ стоки, единичнитѣ цени и индекси на които се печататъ въ известията, отдѣлъ цени.

Цени на едро — общ индекс съ намаленъ стоковъ съставъ (34 стоки) — индексътъ обгръща само стоки, които иматъ и цени на дребно.

Инвестиционни блага — вижъ съответната бележка при отдѣла „външна търговия“.

Цени на дребно — общ индекс (34 стоки) обгръща сжщитѣ стоки, за които се отнася и индексътъ за цени на едро съ намаленъ стоковъ съставъ. Системата на „теглата“, както и формулата на изчисление сж за двата индекси едни и сжщи, така че различието между индекситѣ отразява единствено разликата между ценитѣ на едро и дребно.

Индексътъ за издръжка на живота на градско домакинство е взетъ отъ отдѣла „цени“ таблица 3, където е обясненъ строежа му.

Индекс за разходитѣ на земеделско стопанство. Вида и количеството на стокитѣ се установи чрезъ частична разработка на даннитѣ на Селско-стопанската анкета 1933/34. Включени сж стокитѣ, купувани, както за нуждитѣ на стопанството, така и за издръжката на домакинството.

Даннитѣ за **надницитѣ** се отнасятъ за работници, по-възрастни отъ 18 години.

ВЪНШНА ТЪРГОВИЯ

Индекситѣ за обема се получаватъ, като се помножатъ количествата на износа (вноса) съ постоянни цени. Изчисляватъ се по тримесечия, а не по месеци, за да се работи по възможностъ съ еднакъвъ стоковъ съставъ. За постоянни сж взети срѣднитѣ цени за годинитѣ 1934 и 1935.

Както при външната търговия, тъй и при всички други отдѣли подъ **инвестиционни блага** се разбира постоянния реаленъ капиталъ въ народното стопанство — това сж трайнитѣ материални блага (готови и материалитѣ за тѣхъ) въ производството и търговията. Границата между консумиране и инвестиране е границата на домакинството. **Сградитѣ** се взематъ за инвестиционни блага безъ огледъ на това, за какво служатъ. **Мебелитѣ и домашнитѣ принадлежности** се изключватъ, **инсталациитѣ** (прикрепенитѣ принадлежности на сградитѣ) се включватъ. Леки автомобили, велосипеди, мотоциклети, машини за шевъ и други производствени срѣдства, които могатъ да се използватъ и **вътре и вънъ отъ домакинството**, се смѣтатъ за инвестиционни блага.

Косвениятъ вносъ обгръща всички стоки, които се внасятъ, като сурови и спомагателни материали за мѣстната индустрия.

Прѣкиятъ вносъ обгръща останалитѣ вносни стоки.

Въ **износъ на зърнени храни** сж включени и произведенията отъ тѣхъ, приведени къмъ зърнени храни.

ВЪТРЕШНА ТЪРГОВИЯ

Общ индекс на продажби отъ фабри-китѣ — включватъ се продажбитѣ само на онѣзи индустриални заведения, месечно наблюдавани отъ Главната дирекция на статистиката, отъ които сж получавани месечни сведения и презъ 1934 година. Количествата се остойностяватъ съ постоянни цени (срѣдни годишни 1934).

Редътъ „Храноизносъ—покупки“ включва сдѣл-китѣ съ зърнени храни и слънчогледъ.

Продажби на дребно отъ потрѣбителни кооперации обхваща продажбитѣ на всички кооперации — членове на кооперативната централа „Напредъ“, 21 градски потрѣбителни кооперации и 139 селско кредитни кооперации съ магазини за продажба на дребно (по две отъ всѣка околия).

P R I X

Prix de gros — Indice général avec une composition de marchandises complète (55 marchandises) — l'indice englobe les mêmes marchandises dont les prix et les indices distincts sont publiés dans le Bulletin mensuel, chapitre „prix“.

Prix de gros — indice général avec une composition de marchandises diminuée (34 marchandises) — l'indice n'englobe que les marchandises qui ont aussi des prix de détail.

Biens d'investissement — Voir la note correspondante dans le chapitre „commerce extérieur“.

Prix de détail — indice général (34 marchandises) — l'indice embrasse les mêmes marchandises auxquelles se rapporte aussi l'indice des prix de gros avec une composition de marchandises diminuée. Le système des „pondérations“ ainsi que la formule du calcul sont les mêmes pour les deux indices, en sorte que la distinction entre les indices reflète **uniquement** la différence entre les prix de gros et les prix de détail.

L'indice du coût de la vie d'un ménage urbain est emprunté au chapitre „prix“, tableau III, où sa construction est expliquée.

Indices des dépenses d'une exploitation agricole. L'espèce et la quantité des marchandises ont été établies au moyen d'une élaboration partielle des données fournies par l'enquête sur l'économie rurale de 1933/34. Y sont comprises les marchandises achetées aussi bien pour les besoins de l'exploitation que pour l'entretien du ménage.

Les données relatives **aux salaires** se rapportent à des ouvriers âgés de plus de 18 ans.

C O M M E R C E E X T É R I E U R

Les indices du volume sont obtenus en multipliant les quantités des exportations (importations) par des prix constants. Ils sont calculés par trimestres et non par mois, afin qu'on puisse travailler avec une composition de marchandises identique. On a considéré comme constants les prix moyens pour les années 1934 et 1935.

Aussi bien dans le commerce extérieur que dans tous les autres chapitres, on entend par **biens d'investissement** le capital réel permanent de l'économie nationale — ce sont les biens matériels durables (préparés et les matériaux et afférents) dans la production et le commerce. La limite entre la consommation et l'investissement est la limite du ménage. **Les bâtiments** sont considérés comme biens d'investissement indépendamment du but auquel ils sont utilisés. **Les meubles et les ustensiles de ménage** en sont exclus, tandis que **les installations** (les accessoires adjoints au bâtiment) y sont comprises. Les automobiles, motocyclettes, vélocipèdes, machines à coudre et les autres moyens de production qui peuvent être utilisés **en dedans et en dehors du ménage** sont considérés comme biens d'investissement.

L'importation indirecte embrasse toutes les marchandises qui sont importées comme matériaux bruts et accessoires à l'usage de l'industrie indigène.

L'importation directe embrasse toutes les autres marchandises d'importation.

Dans l'**exportation de céréales** sont compris également les produits de céréales, ramenés à ces dernières.

C O M M E R C E I N T É R I E U R

Indice général des ventes effectuées par les fabriques — y sont comprises les ventes effectuées seulement par les établissements industriels, mensuellement observés par la Direction générale de la statistique, dont on a obtenu des renseignements mensuels en 1934 aussi. Les quantités sont valorisées par des prix constants (prix moyens annuels 1934).

La rubrique „Exportation de céréales — achats“ comprend les transactions de céréales et de tournesol.

Les ventes de détail effectuées par les sociétés coopératives de consommation comprennent les ventes de toutes les coopératives — membres de la centrale coopérative „Napred“, 21 coopératives urbaines de consommation et 139 coopératives rurales de consommation ayant des magasins pour la vente de détail (à raison de deux de chaque arrondissement).

Даннитъ за продажби на билети за кина, театри и забави въ София не включватъ билетитъ продадени отъ Народния театъръ и Народната опера.

П Р Е Н О С Ъ

Преносъ по Б. Д. Ж. — даннитъ се отнасятъ само за нормалната ж. п. мрежа.

П Р О И З В О Д С Т В О

Индексътъ на обема на индустриалното производство е построенъ както индекса на продажбитъ отъ фабрицитъ (в. вътрешна търговия). Металургията, строежътъ и манипулацията на тютюна не сж включени.

Редовитъ „Отношение на пласмента къмъ производството“ показватъ на 100 лева производство презъ месеца, колко лева пласментъ (продажби) се падатъ (стойностъ по постоянни цени).

Индустриално производство — натрупване отъ началото на годината се изчислява по постоянни цени.

П А Р И И К Р Е Д И Т Ъ

За цѣлиятъ отдѣлъ месечнитъ числа изразяватъ положението въ края на месеца; отъ такива числа сж извлѣчени срѣднитъ месечни за годинитъ.

Валутни премии представляватъ процентни добавки къмъ размѣнния курсъ на Българската народна банка. Сведенията за тѣхъ Дирекцията взема отъ ежедневнитъ бюлетени на Софийската търговско-индустриална камара относно сключенитъ компенсационни сдѣлки (продажби и покупки на камбио на право между вносители и износители). За всѣка валута отдѣлно месечната премия се изчислява като аритметично срѣдно отъ премийтъ при единичнитъ сдѣлки презъ месеца. При изчислението се взематъ подъ внимание стойноститъ на единичнитъ сдѣлки.

Даннитъ за валутнитъ премии сж предварителни. Тъ се отнасятъ само за компенсационни сдѣлки одобрени отъ Б. н. банка до момента на обработването на сведенията (допълнително одобренитъ сдѣлки, обаче, не представляватъ значителна сума). Трѣбва да се има предъ видъ сжщо обстоятелството, че не всички сключени и одобрени сдѣлки се осществяватъ.

Валутнитъ премии се отнасятъ само до онѣзи валути и стоки, които се повтарятъ презъ всички месеци. Общата премия, следователно, се отнася за една маса отъ сдѣлки, еднакви по съставъ, по отношение, както на вида на стокитъ, тъй и на направлението на износа (валути).

В Л О Г О В Е

Въ популярни банки — взети сж срочни, детски, спестовни и безсрочни влогове, а сжщо и влогове за гаранции.

Въ съюзи на популярни банки — срочни влогове, фондъ кооперативенъ ратникъ, влогове за гаранции, всички частни влогове безъ тия на популярнитъ банки.

Въ голѣми частни банки — спестовнитъ и търговски влогове въ Англо-Чехска и Пражка банка, Български кредитъ, Българска търговска банка, Генерална банка, Кредитна банка, Франко-белгийска, Балканска банка (безъ провинциалнитъ клонове) и Италианска и Българска търговска банка.

Въ Б. з. к. банка — сиротски, срочни, спестовни влогове, кредиторни лихвени текущи смѣтки, влогове за гаранции и излишецитъ на кооперативнитъ сдружения; отъ общата сума се спадатъ влоговетъ на Пощенска спестовна каса, на съюзитъ на популярнитъ банки и на членувацитъ на право къмъ Б. з. к. банка популярни банки.

Влогове въ Пощенска спестовна каса — лихвата на влоговетъ е прибавена къмъ тѣхъ въ края на всѣка година.

Редътъ Скоростъ на влогообращението показва отъ 1,000 лева влогъ въ началото на месеца, колко лева сж изтеглени презъ сжщия месецъ.

Les données relatives aux ventes de billets pour cinémas, théâtres et divertissements à Sofia ne comprennent pas les billets vendus par le Théâtre national et l'Opéra national.

T R A N S P O R T

Transport sur les chemins de fer de l'Etat bulgare — les données ne se rapportent qu'au réseau normal de chemins de fer.

P R O D U C T I O N

L'indice du volume de la production industrielle est construit de la même manière que celle de l'indice des ventes effectuées par les fabriques (voir commerce intérieur). La métallurgie, les travaux de construction et la manipulation du tabac n'y sont pas compris.

Les rubriques „Rapport du placement à la production“ indiquent combien de lévas de placement (ventes) reviennent à 100 lévas de production pendant le mois (valeur selon des prix constants).

La production industrielle — accumulation depuis le début de l'année est calculée selon des prix constants.

M O N N A I E S E T C R É D I T S

Pour tout le chapitre, les chiffres mensuels expriment la situation à la fin du mois; de tels chiffres sont tirées les moyennes mensuelles pour les années.

Les primes de change représentent des suppléments proportionnels à ajouter au cours du change de la Banque Nationale de Bulgarie. Les renseignements y relatifs sont empruntés par la Direction de la Statistique aux bulletins quotidiens de la Chambre de commerce et d'industrie de Sofia concernant les transactions de compensations conclues (ventes et achats de change directement entre importateurs et exportateurs). Pour chaque change séparément, la prime mensuelle est calculée comme moyenne arithmétique des primes pour les transactions individuelles survenues au cours du mois. Lors du calcul on prend en considération les valeurs des transactions individuelles.

Les données relatives aux primes de change sont préliminaires. Elles ne se rapportent qu'à des transactions de compensations approuvées par la Banque Nationale de Bulgarie jusqu'au moment de la mise à jour des renseignements (toutefois les transactions supplémentaires approuvées ne représentent pas une somme considérable). Il faut prendre aussi en considération que toutes les transactions conclues et approuvées ne se réalisent pas.

Les primes de change ne se rapportent qu'aux valeurs et marchandises qui se répètent pendant tous les mois. La prime totale se réfère, par conséquent, à une masse de transactions identiques par leur composition, aussi bien au point de vue de l'espèce des marchandises qu'au point de vue de la destination des exportations (changes).

D É P Ô T S

Dans les banques populaires — on considère les dépôts, à terme, les dépôts d'enfants et d'épargne et les dépôts à vue, de même que les dépôts de cautionnement.

Dans les unions des banques populaires — on considère les dépôts à terme, le fonds „champion de la coopération“, les dépôts de cautionnement, tous les dépôts privés, non compris ceux des banques populaires.

Dans les grandes banques privées — on considère les dépôts d'épargne et de commerce à la Banque anglo-tchèque et de Prague, à la Banque du crédit bulgare, à la Banque de commerce bulgare, à la Banque générale, à la Banque de crédit, à la Banque franco-belge et balkanique (non compris les filiales de la province) et à la Banque bulgare et italienne pour le commerce.

Dans la Banque agricole et coopérative — on considère les dépôts d'orphelins, d'épargne et les dépôts à vue, les comptes courants créditeurs à intérêts, les dépôts de cautionnement et les excédents des sociétés coopératives; on retranche de la somme totale les dépôts de la Caisse d'épargne postale, des unions des banques populaires et des banques populaires adhérant directement à la Banque agricole et coopérative.

Dépôts à la Caisse d'épargne postale — l'intérêt des dépôts est ajouté à ces derniers à la fin de chaque mois.

La rubrique Vitesse du mouvement des dépôts indique combien de lévas, pendant le mois, sont retirés de 1000 lévas de dépôts au début du même mois.

П Л А С М Е Н Т И

Наблюдаватъ се само пласиранитѣ сръдства чрезъ кредитиране, а не и пласментитѣ въ собствени предприятия и съучастия.

Пласментъ на популярни банки — взематъ се всички пласменти споредъ „Месечнитѣ известия“ на Б. з. к. банка.

На съюзитѣ на популярнитѣ банки — прѣжитѣ пласменти — специалнитѣ кредити, сконто и дебитори (изключватъ се кредититѣ отпуснати на популярни банки).

На голѣми частни банки — заеми, сконто и дебитори (сравни обясненията при влогове на частни банки).

На Б. з. к. банка взематъ се отъ месечнитѣ баланси всички пласменти споредъ общото опредѣление, спадатъ се кредититѣ къмъ популярни банки и съюзитѣ имъ.

Б. н. банка — прѣжки пласменти — краткосрочни и дългосрочни пласменти на банката: перо № 5-а (безъ банки), № 6-б (безъ банки) и № 8 отъ седмичнитѣ баланси на банката.

Д Ъ Р Ж А В Н И Ф И Н А Н С И

Сумитѣ представляватъ касовитѣ постъпления по календарни месеци; за първитѣ два месеца отъ годината се включватъ и постъпленията по упражнението на предшествующия бюджетъ.

Постъпления на държавното съкровище обематъ всички редовни и извънредни приходи на държавата, включително тия отъ съкровищни бонове, безъ приходитѣ отъ нетрансферирани суми по външнитѣ заеми; приходитѣ отъ пощи, телеграфи и телефони не сж взети бруто, а следъ изваждане на разходитѣ.

Прѣжитѣ данъци включватъ освенъ редовнитѣ постъпления отъ всички прѣжки данъци, изброени въ глава I на бюджета 1936, още и недоборитѣ отъ обложни данъци.

Косвенитѣ данъци включватъ: всички мита и такси събрани отъ митницитѣ, акцизи, недобори отъ акциза на вината и отъ данъка върху материалитѣ за ракия.

Други заеми обематъ всички постъпления отъ произведението на вътрешнитѣ и външни заеми, споредъ времето на постъплението имъ въ държавното съкровище; постъпленията отъ заеми срещу издаване на съкровищни бонове сж посочени отдѣлно.

Постъпленията на Главната дирекция на желѣзницитѣ и пристанищата сж отъ всѣкакви — редовни и извънредни — източници.

По важни самостоятелни фондове — дадени сж постъпленията на фондоветѣ: „Обществени осигуровки“, „Общински налози“, „Пжтища“ и „Сждебни сгради“.

Плащанията на държавното съкровище обематъ всички плащания по редовния и извънреднитѣ бюджети на държавата, както и по свръхсмѣтни кредити и временни разписки (редовенъ бюджетъ на държавата, извънредни бюджетни кредити и извънбюджетни смѣтки, споредъ новата терминология на Върховната смѣтна палата). Спадатъ се разходитѣ на Дирекцията на държавнитѣ дългове за тази частъ отъ нетрансфериранитѣ суми по външнитѣ заеми, за която се даватъ гаранционни бонове; спадатъ се сжщо разходитѣ на Дирекцията на пощитѣ, телеграфитѣ и телефонитѣ.

Показанитѣ обороти, както въ постъпленията, така и при плащанията не се равняватъ на оборотитѣ, дадени въ бюлетина на Върховната смѣтна палата, понеже отъ разходитѣ сж приспаднати приходитѣ по върнати суми, изтеглени съ платежни заповѣди, съ разписки и по смѣтки.

Редътъ авоаръ на държавното съкровище въ Б. Н. Б. е даденъ за сравнение съ разликата между общата сума на постъпленията и общата сума на плащанията на държавното съкровище.

P L A C E M E N T S

On ne relève que les moyens placés par voie des crédits, et non pas les placements dans des entreprises propres et dans des participations.

Placement des banques populaires — on considère tous les placements d'après le „Bulletin mensuel“ de la Banque agricole et coopérative.

Placements des unions des banques populaires — on considère les placements directs — les crédits spéciaux, les escomptes et les débiteurs (non compris les crédits alloués aux banques populaires).

Placements des grandes banques privées — on considère les prêts, les escomptes et les débiteurs (comparer les explications pour les dépôts des banques privées).

Placements de la Banque agricole et coopérative — on prend, dans les bilans mensuels, tous les placements d'après la détermination générale, on en défalque les crédits alloués aux banques populaires et à leurs unions.

Banque Nationale de Bulgarie — placements directs — placements à vue et à long terme de la Banque: poste № 5-a (banques non comprises), № 6-b (banques non comprises) et № 8 d'après les balances hebdomadaires de la Banque.

F I N A N C E S D E L' E T A T

Les sommes représentent les recettes de la trésorerie d'après les mois du calendrier; pour les deux premiers mois de l'année on comprend aussi les recettes sur l'exercice du budget précédent.

Les recettes de la trésorerie comprennent tous les revenus réguliers et extraordinaires de l'Etat, inclusivement ceux des bons du trésor, non compris les revenus provenant des sommes non transférées sur les emprunts extérieurs; les revenus des postes, télégraphes et téléphones ont été relevés après déduction des dépenses.

Les impôts directs comprennent aussi, outre les recettes régulières de tous les impôts directs énumérés au chapitre I du budget de 1936, les arriérés des impositions.

Les impôts indirects comprennent: tous les droits et toutes les taxes perçus par les douanes et imposés sur les vins et sur les matériaux dont on fabrique l'eau-de-vie.

Les autres emprunts comprennent: tous les revenus du produit des emprunts intérieurs et extérieurs, suivant le temps de leur entrée dans la Trésorerie; les revenus provenant des emprunts contre l'émission de bons de trésor sont indiqués séparément.

Les recettes de la Direction générale des chemins de fer et des ports proviennent de sources régulières et extraordinaires de toutes espèces.

Principaux fonds autonomes — on a donné les recettes des fonds: „assurances sociales“, „taxes communales“, „routes“ et „bâtiments de justice“.

Les paiements de la trésorerie comprennent tous les paiements d'après le budget régulier et les budgets extraordinaires de l'Etat, ainsi que d'après les crédits surnuméraires et les récépissés temporaires (budget régulier de l'Etat, crédits budgétaires extraordinaires, d'après la nouvelle terminologie de la Haute cour des comptes). On en défalque les dépenses de la Direction des dettes publiques pour la partie des sommes non transférées sur les emprunts extérieurs, pour laquelle on émet des bons de garantie; on en défalque également les dépenses de la Direction des postes, télégraphes et téléphones.

Les chiffres d'affaires (virements) indiqués aussi bien dans les revenus que dans les paiements ne sont pas égaux aux virements donnés dans le bulletin de la Haute cour des comptes, parce qu'ils sont retranchés des dépenses—recettes sur des sommes retournées, retirées par des ordres de payement, par des récépissés et sur compte.

La rubrique „Avoir de la Trésorerie à la Banque Nationale de Bulgarie“ est donnée en vue de la comparaison avec la différence entre la somme totale des recettes et la somme totale des paiements de la Trésorerie

ДВИЖЕНИЕ НА НАСЕЛЕНИЕТО — MOUVEMENT DE LA POPULATION

1. Женитби, раждания, умирация и естествено нарастване на населението въ градоветъ презъ май 1937 по области и брой на жителитъ

Mariages, naissances, décès et accroissement naturel de la population des villes en mai 1937 par régions administratives, d'après le nombre des habitants

(Предварителни резултати за 1936 и 1937 — Résultats préliminaires pour 1936 et 1937)

| Области | Брой на градоветъ Nombre des villes | Налично население Population présente 31. V. 1937 | Женитби Mariages | | | Раждания Naissances | | | Умирация Décès | | | Естествено нарастване Accroissement naturel | | | Régions | Villes | | | | |
|--------------------------------------------|----------------------------------------|---------------------------------------------------------|-----------------------------------------|-------------|-------------|------------------------|-----------------------------------------|---------------|-------------------|---------------|-----------------------------------------|------------------------------------------------|--------------|--------------|--------------|-------------|-----------------------------------------|----------------|-------------------------------------------|------|
| | | | Срѣдно за Moynenne pour 1932—1936 | 1935 | 1936 | 1937 | Срѣдно за Moynenne pour 1932—1936 | 1935 | 1936 | 1937 | Срѣдно за Moynenne pour 1932—1936 | 1935 | 1936 | 1937 | | | Срѣдно за Moynenne pour 1932—1936 | 1935 | 1936 | 1937 |
| | | | | | | | | | | | | | | | | | | | | |
| Области | | | | | | | | | | | | | | | | | | Régions | | |
| Бургазъ | 14 | 140,951 | 106 | 107 | 118 | 109 | 252 | 237 | 260 | 219 | 145 | 159 | 120 | 158 | 107 | 78 | 140 | 61 | Bourgas | |
| Вратца | 9 | 83,242 | 53 | 53 | 46 | 50 | 146 | 141 | 136 | 134 | 98 | 92 | 105 | 94 | 48 | 49 | 31 | 40 | Vratza | |
| Пловдивъ | 16 | 205,521 | 160 | 177 | 140 | 165 | 387 | 338 | 372 | 372 | 204 | 197 | 181 | 203 | 183 | 141 | 191 | 169 | Plovdiv | |
| Плѣвень | 16 | 137,221 | 105 | 115 | 100 | 101 | 199 | 185 | 190 | 173 | 144 | 138 | 130 | 164 | 55 | 47 | 60 | 9 | Pléven | |
| София | 18 | 403,229 | 325 | 316 | 353 | 377 | 648 | 636 | 608 | 626 | 348 | 349 | 351 | 349 | 300 | 287 | 257 | 277 | Sofia | |
| Стара-Загора | 13 | 129,590 | 111 | 90 | 99 | 137 | 224 | 189 | 226 | 206 | 142 | 136 | 152 | 128 | 82 | 53 | 74 | 78 | Stara-Zagora | |
| Шуменъ | 11 | 202,797 | 137 | 115 | 131 | 126 | 318 | 297 | 307 | 247 | 230 | 224 | 193 | 230 | 88 | 73 | 114 | 17 | Choumen | |
| Всичко | 97 | 1302,551 | 997 | 973 | 987 | 1065 | 2,174 | 2,023 | 2,099 | 1,977 | 1,311 | 1,295 | 1,232 | 1,326 | 863 | 728 | 867 | 651 | Total | |
| Срѣдно на день | | | 32 | 31 | 32 | 34 | 70 | 65 | 68 | 64 | 42 | 42 | 40 | 43 | 28 | 23 | 28 | 21 | Moyenne par Jour | |
| Градове съ население | | | | | | | | | | | | | | | | | | | Villes à population | |
| София | | 287,095 | 244 | 231 | 276 | 280 | 422 | 427 | 387 | 396 | 224 | 245 | 224 | 229 | 198 | 182 | 163 | 167 | Sofia | |
| Пловдивъ | | 99,883 | 66 | 61 | 57 | 74 | 170 | 158 | 159 | 171 | 97 | 92 | 71 | 89 | 73 | 66 | 88 | 82 | Plovdiv | |
| Варна | | 69,944 | 42 | 39 | 31 | 32 | 101 | 88 | 100 | 73 | 80 | 81 | 61 | 56 | 21 | 7 | 39 | 17 | Varna | |
| Русе | | 49,447 | 35 | 28 | 44 | 45 | 62 | 65 | 70 | 63 | 50 | 43 | 48 | 68 | 12 | 22 | 22 | — 5 | Roussé | |
| Бургазъ | | 36,230 | 23 | 25 | 29 | 36 | 56 | 49 | 66 | 51 | 28 | 26 | 29 | 32 | 28 | 23 | 37 | 19 | Bourgas | |
| Плѣвень | | 31,520 | 23 | 22 | 21 | 26 | 46 | 44 | 38 | 48 | 32 | 29 | 26 | 46 | 14 | 15 | 12 | 2 | Pléven | |
| Сливенъ | | 30,571 | 21 | 17 | 17 | 22 | 51 | 36 | 51 | 40 | 37 | 50 | 21 | 48 | 14 | — 14 | 30 | — 8 | Sliven | |
| Стара-Загора | | 29,825 | 22 | 18 | 23 | 30 | 48 | 45 | 52 | 41 | 38 | 38 | 45 | 28 | 10 | 7 | 7 | 13 | Stara-Zagora | |
| Хасково | | 26,516 | 19 | 12 | 9 | 23 | 48 | 33 | 45 | 29 | 28 | 25 | 27 | 21 | 20 | 8 | 18 | 8 | Haskovo | |
| Шуменъ | | 25,486 | 18 | 16 | 17 | 12 | 42 | 35 | 45 | 33 | 25 | 32 | 28 | 35 | 17 | 3 | 17 | — 2 | Choumen | |
| Ямболъ | | 24,920 | 21 | 25 | 22 | 8 | 41 | 52 | 34 | 48 | 23 | 25 | 17 | 26 | 18 | 27 | 17 | 22 | Yambol | |
| Пазарджикъ | | 23,228 | 18 | 13 | 9 | 22 | 47 | 46 | 40 | 49 | 21 | 22 | 20 | 18 | 26 | 24 | 20 | 31 | Pazardjik | |
| Всичко | 12 | 734,665 | 552 | 507 | 555 | 610 | 1,134 | 1,078 | 1,087 | 1,042 | 683 | 708 | 617 | 696 | 451 | 370 | 470 | 346 | Total | |
| Видинъ | | 18,465 | 11 | 5 | 15 | 10 | 40 | 32 | 42 | 24 | 24 | 20 | 24 | 21 | 16 | 12 | 18 | 3 | Vidin | |
| Асеновградъ | | 17,773 | 15 | 23 | 14 | 11 | 33 | 25 | 26 | 26 | 17 | 13 | 23 | 17 | 16 | 12 | 3 | 9 | Assénovgrade | |
| Кюстендилъ | | 16,241 | 8 | 7 | 5 | 12 | 29 | 25 | 38 | 30 | 19 | 18 | 24 | 12 | 10 | 7 | 14 | 18 | Kustendil | |
| Вратца | | 16,177 | 12 | 10 | 9 | 13 | 25 | 16 | 22 | 26 | 15 | 10 | 20 | 23 | 10 | 6 | 2 | 3 | Vratza | |
| Дупница | | 16,056 | 10 | 13 | 9 | 12 | 26 | 32 | 30 | 37 | 18 | 19 | 16 | 10 | 8 | 13 | 14 | 27 | Doupnitza | |
| Перникъ | | 15,844 | 9 | 9 | 11 | 6 | 33 | 28 | 32 | 30 | 14 | 9 | 12 | 13 | 19 | 19 | 20 | 17 | Pernik | |
| Разградъ | | 15,730 | 13 | 6 | 10 | 10 | 34 | 35 | 24 | 23 | 21 | 13 | 20 | 15 | 13 | 22 | 4 | 8 | Razgrade | |
| Казанлъкъ | | 14,843 | 12 | 8 | 10 | 17 | 29 | 33 | 33 | 27 | 12 | 10 | 11 | 19 | 17 | 23 | 22 | 8 | Kazanlik | |
| Ломъ | | 14,658 | 8 | 6 | 8 | 5 | 20 | 21 | 14 | 18 | 20 | 22 | 14 | 16 | — | — | — | 2 | Lom | |
| Търново | | 13,963 | 10 | 14 | 5 | 14 | 16 | 13 | 20 | 15 | 13 | 15 | 13 | 19 | 3 | — 2 | 7 | — 4 | Tirnov | |
| Габрово | | 13,668 | 11 | 11 | 14 | 10 | 19 | 19 | 19 | 16 | 12 | 9 | 15 | 14 | 7 | 10 | 4 | 2 | Gabrovo | |
| Свищовъ | | 12,082 | 9 | 6 | 5 | 5 | 23 | 19 | 23 | 11 | 17 | 18 | 10 | 17 | 6 | 1 | 13 | — 6 | Svichtov | |
| Чирпанъ | | 11,288 | 15 | 10 | 17 | 20 | 19 | 12 | 13 | 24 | 12 | 14 | 5 | 16 | 7 | — 2 | 8 | 8 | Tchirpan | |
| Самоковъ | | 11,035 | 5 | 4 | 5 | 6 | 19 | 14 | 16 | 25 | 11 | 13 | 10 | 20 | 8 | 1 | 6 | 5 | Samokov | |
| Търговище | | 10,343 | 7 | 9 | 8 | 6 | 20 | 22 | 21 | 12 | 14 | 13 | 7 | 18 | 6 | 9 | 14 | — 6 | Târgovichté | |
| Панагюрище | | 10,198 | 8 | 4 | 5 | 4 | 25 | 24 | 24 | 17 | 11 | 12 | 7 | 12 | 14 | 12 | 17 | 5 | Panaghurichté | |
| Петричъ | | 10,120 | 8 | 9 | 5 | 19 | 29 | 23 | 29 | 21 | 11 | 6 | 14 | 6 | 18 | 17 | 15 | 15 | Pétritch | |
| Всичко | 17 | 238,484 | 171 | 154 | 155 | 180 | 439 | 393 | 426 | 382 | 261 | 234 | 245 | 268 | 178 | 159 | 181 | 114 | Total | |
| Отъ 5,001—10,000 жители | 31 | 222,984 | 185 | 210 | 185 | 183 | 401 | 391 | 372 | 337 | 240 | 234 | 250 | 237 | 161 | 157 | 122 | 100 | De 5,001—10,000 habitants | |
| Отъ 2,001—5,000 жители | 29 | 95,447 | 79 | 89 | 84 | 80 | 172 | 141 | 168 | 183 | 111 | 106 | 97 | 116 | 61 | 35 | 71 | 67 | De 2,001—5,000 habitants | |
| До 2,000 жители | 8 | 10,971 | 10 | 13 | 8 | 12 | 28 | 20 | 46 | 33 | 16 | 13 | 23 | 9 | 12 | 7 | 23 | 24 | Jusqu'à 2,000 habitants | |
| май | 97 | 1302,551 | 997 | 973 | 987 | 1065 | 2,174 | 2,023 | 2,099 | 1,977 | 1,311 | 1,295 | 1,232 | 1,326 | 863 | 728 | 867 | 651 | mai | |
| априль | " | " | 337 | 86 | 455 | 146 | 2,280 | 2,021 | 2,156 | 1,834 | 1,526 | 1,507 | 1,424 | 1,707 | 754 | 514 | 732 | 127 | avril | |
| мартъ | " | " | 359 | 738 | 130 | 876 | 2,567 | 2,366 | 2,345 | 2,172 | 1,737 | 1,915 | 1,535 | 1,801 | 830 | 451 | 810 | 371 | mars | |
| Февруарий | " | " | 1,491 | 1341 | 1644 | 1289 | 2,428 | 2,271 | 2,210 | 2,090 | 1,532 | 1,694 | 1,343 | 1,526 | 896 | 577 | 867 | 564 | février | |
| януарий | " | " | 718 | 608 | 585 | 587 | 2,367 | 2,528 | 2,051 | 2,288 | 1,585 | 1,590 | 1,389 | 1,534 | 782 | 938 | 662 | 754 | janvier | |
| Всичко 1. I.—31. V. 937 | | | 3,902 | 3746 | 3801 | 3963 | 11816 | 11,209 | 10,861 | 10,361 | 7,691 | 8,001 | 6,923 | 7,894 | 4,125 | 3208 | 3938 | 2467 | Total 1. I.—31. V. 937 | |
| Градъ София съ предградията* май | | 328,983 | 267 | 255 | 297 | 306 | 491 | 512 | 470 | 447 | 257 | 281 | 262 | 270 | 234 | 231 | 208 | 177 | La ville de Sofia avec les faubourgs* mai | |

* Тукъ сж включени следнитъ населени мѣста, които сж съединени съ гр. София: Княжево, Красно-село, Малашевци, Надежда, Модерното предградие, Райна Княгина и Слатина — Y compris les localités suivantes qui sont rattachées à la ville de Sofia: Kniajévo, Krasno-sélo, Malachevtzi, Nadejda, le Faubourg moderne, Raïna Kniahina et Slatina.

2. Умирения въ градоветъ презъ май 1937 по области, брой на жителитъ и причини

Décès d'après les causes dans les villes en mai 1937 par régions, d'après le nombre des habitants

(Предварителни резултати — Résultats préliminaires)

| № споредъ кратката международна нomenclатура отъ 1929 г. (voir ci) | Причини на умирианията Causes de décès | Области — Régions | | | | | | | Градове съ население Villes à population | | | | | Всичко умрѣли Total des décédés | | | |
|--------------------------------------------------------------------|--------------------------------------------------------------------------------------------------------------------------------------------------------------------|-------------------|----------------|--------------------|------------------|---------------|------------------------------|------------------|---------------------------------------------|-----------------------|------------------------|-------------------------|--------------------------|------------------------------------|-----------------|---------------|------------|
| | | Бургазъ — Bourgas | Враца — Vratsa | Пловдивъ — Plovdiv | Плѣвенъ — Pléven | София — Sofia | Стара-Загора Stara-Zagora | Шуменъ — Choumen | До Jusqu'à 2,000 | Отъ 2,001—5,000 De | Отъ 5,001—10,000 De | Отъ 10,001—20,000 De | Надъ 20,000 Au-dessus | май mai 1937 | май mai 1936 | 1. I. V. 1937 | |
| | | | | | | | | | | | | | | | | | май mai |
| 1 | Коремнъ тифъ и паратифъ — Fièvre typhoïde et paratyphoïde | 1 | — | 1 | — | 3 | 1 | — | — | 1 | 2 | — | 3 | — | 6 | 3 | 15 |
| 2 | Петнистъ тифъ — Typhus exanthématique | — | — | — | — | — | — | — | — | — | — | — | — | — | — | — | 1 |
| 3 | Едра шарка — Variole | — | — | — | — | — | — | — | — | — | — | — | — | — | — | — | — |
| 4 | Брусница — Rougeole | — | — | — | — | 1 | — | — | — | 1 | — | — | — | — | 1 | 1 | 16 |
| 5 | Скарлатина — Scarlatine | — | — | — | 1 | 2 | — | — | — | — | — | — | — | — | — | — | 60 |
| 6 | Магарешка кашлица — Coqueluche | 2 | — | 1 | — | 5 | 1 | — | — | 3 | 2 | — | 4 | — | 2 | 2 | 29 |
| 7 | Лошо гърло — Diphthérie | 1 | 2 | 1 | 2 | 5 | — | — | — | 2 | 2 | — | 3 | — | 6 | 7 | 66 |
| 8 | Инфлуенца — Grippe ou (influenza) | 1 | 4 | 3 | 5 | 1 | — | — | 3 | 8 | 4 | — | 1 | — | 16 | 13 | 183 |
| 9 | Чума — Peste | — | — | — | — | — | — | — | — | — | — | — | — | — | — | — | — |
| 10 | Туберкулоза на дихателнитъ органи — Tuberculose de l'appareil respiratoire | 20 | 8 | 11 | 25 | 34 | 20 | 24 | — | 12 | 26 | 29 | 75 | 142 | 141 | 732 | |
| 11 | Всички други видове туберкулоза — Toutes autres tuberculoses | 4 | 1 | 12 | 8 | 9 | 8 | 9 | 1 | 7 | 6 | 9 | 28 | 51 | 64 | 190 | |
| 12 | Сифилисъ — Syphilis | 1 | — | — | — | 2 | — | — | — | — | — | — | 3 | 3 | 4 | 11 | |
| 13 | Малария — Paludisme (Malaria) | — | — | — | — | — | — | — | — | — | — | — | — | — | — | 1 | 8 |
| 14 | Други заразни и паразитни болести — Autres maladies infectieuses et parasitaires | 2 | — | 2 | 2 | 5 | 2 | 3 | — | — | 2 | 2 | 12 | 16 | 8 | 71 | |
| 15 | Ракъ и други злокачествени буци (тумори) Cancer et autres tumeurs malignes | 12 | 7 | 15 | 7 | 27 | 7 | 20 | — | 5 | 12 | 23 | 55 | 95 | 89 | 392 | |
| 16 | Незлокачествени буци (тумори) или такива, чито характеръ не е определенъ като злокачественъ — Tumeurs non malignes ou dont le caractère malin n'est pas spécifié | — | — | 1 | 1 | — | 1 | — | — | 1 | — | — | 2 | 3 | 6 | 36 | |
| 17 | Остъръ и хрониченъ ставенъ ревматизъмъ Rhumatisme chroniques et goutte | 1 | — | — | 1 | — | — | 1 | — | — | — | — | 1 | 2 | 1 | 18 | |
| 18 | Захарна болестъ — Diabète sucré | — | — | — | 1 | 4 | — | 4 | — | — | — | — | 10 | 10 | 11 | 55 | |
| 19 | Остъръ и хрониченъ алкохолизъмъ Alcoolisme chronique ou aigu | — | — | 1 | 1 | 1 | — | — | — | — | — | 1 | 2 | 3 | 2 | 15 | |
| 20 | Други общи болести и хронични отравяния Autres maladies générales et empoisonnements chroniques | 2 | 2 | — | — | 2 | — | 1 | — | 1 | 2 | 1 | 3 | 7 | 11 | 39 | |
| 21 | Атаксия locomotrice progressive et paralysie générale | 1 | — | — | 1 | 2 | — | — | — | — | 1 | — | 3 | 4 | 1 | 12 | |
| 22 | Немотрагия церебрале, емболие ou thrombose cérébrale | 10 | 2 | 18 | 15 | 38 | 5 | 24 | — | 11 | 18 | 12 | 71 | 112 | 104 | 692 | |
| 23 | Други болести на нервната система и органи на чувствата — Autres maladies du système nerveux et des organes des sens | — | 6 | 4 | 3 | 15 | 3 | 3 | — | 2 | 9 | 6 | 17 | 34 | 18 | 175 | |
| 24 | Болести на сърдието — Maladies du cœur | 21 | 16 | 17 | 29 | 39 | 11 | 41 | — | 18 | 24 | 44 | 88 | 174 | 173 | 1,231 | |
| 25 | Други болести на органи на кръвообращението — Autres maladies de l'appareil circulatoire | 1 | 1 | 2 | — | 5 | — | 2 | — | — | 1 | 1 | 9 | 11 | 14 | 68 | |
| 26 | Бронхитъ — Bronchite | 1 | — | — | — | 1 | 5 | 2 | — | 1 | 1 | 3 | 4 | 9 | 8 | 40 | |
| 27 | Пневмония — Pneumonies | 27 | 9 | 39 | 23 | 52 | 8 | 23 | 2 | 17 | 35 | 35 | 92 | 181 | 161 | 1,436 | |
| 28 | Други болести на дихателнитъ органи, съ изключение на туберкулозата — Autres maladies de l'appareil respiratoire, excepté tuberculose | 3 | — | 3 | 2 | 6 | 3 | 3 | — | 3 | 5 | 2 | 10 | 20 | 12 | 110 | |
| 29 | Диария и enterитъ — Diarrhée et entérite | 2 | 1 | 12 | — | 5 | 5 | 2 | 1 | 1 | 4 | 7 | 14 | 27 | 39 | 130 | |
| 30 | Апендиситъ — Appendicite | 2 | — | — | — | 3 | 1 | 1 | — | — | 4 | — | 3 | 7 | 8 | 42 | |
| 31 | Болести на черния дробъ и злъчнитъ жлъчка — Maladies du foie et des voies biliaires | 1 | — | — | 1 | 3 | 2 | 4 | — | — | 1 | 1 | 9 | 11 | 3 | 55 | |
| 32 | Други болести на храносмилателнитъ органи Autres maladies de l'appareil digestif | 5 | 3 | 3 | 3 | 5 | 4 | 8 | — | 1 | 4 | 9 | 17 | 31 | 23 | 141 | |
| 33 | Нефрити — Néphrites | 2 | 2 | 2 | 1 | 9 | 3 | 4 | — | — | 5 | 4 | 14 | 23 | 28 | 143 | |
| 34 | Други болести на пикочнитъ и половитъ органи — Autres maladies de l'appareil urinaire et de l'appareil génital | 2 | 3 | 3 | — | 4 | 4 | 1 | — | 1 | 5 | 5 | 6 | 17 | 17 | 75 | |
| 35 | Септициемие и infections puerpérales | — | — | — | — | — | — | — | — | — | — | — | — | — | 6 | 23 | |
| 36 | Други болести на бременността, раждането и следродилния периодъ — Autres maladies de la grossesse, de l'accouchement et de l'état puerpéral | 2 | — | — | — | — | — | — | — | — | — | — | 2 | 2 | 2 | 11 | |
| 37 | Болести на кожата, подкожната тъканъ, коститъ и орган. на движението — Maladies de la peau, du tissu cellulaire, des os et des organes de la locomotion | — | — | 1 | 1 | — | — | 2 | — | 1 | — | 1 | 2 | 4 | 4 | 23 | |
| 38 | Вродена хилавостъ, вродени тѣлесни недостатъци, преждевременно раждане и други Débilité congénitale, vices de conformation congénitaux, naissance prématurée, etc. | 8 | 7 | 20 | 11 | 21 | 13 | 9 | — | 11 | 20 | 23 | 35 | 89 | 82 | 561 | |
| 39 | Старостъ — Sénilité | 9 | 13 | 11 | 8 | 18 | 18 | 18 | 1 | 8 | 26 | 21 | 39 | 95 | 72 | 603 | |
| 40 | Самоубийство — Suicide | 5 | — | 6 | 2 | 5 | 3 | — | — | 1 | 4 | 3 | 20 | 28 | 25 | 82 | |
| 41 | Убийство — Homicide | — | — | 1 | — | 5 | — | — | — | — | — | — | 5 | 7 | 4 | 28 | |
| 42 | Смъртъ насилствена или отъ злополука (съ изключение на самоубийство и убийство) Mort violente ou accidentelle (excepté suicide et homicide) | 5 | 7 | 5 | 1 | 5 | 2 | 8 | 2 | 1 | 2 | 13 | 15 | 33 | 34 | 134 | |
| 43 | Смъртъ отъ неопределена или лошо определена причина — Causes non spécifiées ou mal définies | 4 | — | 8 | 3 | 7 | 3 | 2 | 2 | 7 | 3 | 2 | 13 | 27 | 28 | 142 | |
| | Всичко — Total | 158 | 94 | 203 | 164 | 349 | 128 | 230 | 9 | 116 | 237 | 268 | 696 | 1,326 | 1,232 | 7,894 | |
| | Брой на градоветъ — Nombre de villes | 14 | 9 | 16 | 16 | 18 | 13 | 11 | 8 | 29 | 31 | 17 | 12 | 97 | 97 | 97 | |

a) № selon la nomenclature Internationale abrégée de 1929.

ИНДУСТРИЯ — INDUSTRIE

Електропроизводствена индустрия през май 1937
Industrie pour production d'électricité en mai 1937

Производство и разпределяне на електрическа енергия — Production et distribution d'énergie électrique

| Месеци — Mois | Електроцентрали Centrales électriques | | Производство от електрически централи * Production des centrales électriques * | | | | Консомирани количества ** Quantités consommées | | | | | | | |
|------------------------------------------|-------------------------------------------------------|----------------------------------------------------------------------|-----------------------------------------------------------------------------------|------------------|----------------------------------|----------------|---------------------------------------------------|----------------------------------------------|---------------------------------------|-----------------------------|----------------------------------------|-------------------------------------------|----------------------------------------------|---------------------------------------|
| | всичко — total | отъ техъ работили през месеца dont avant fonctionné au cours du mois | водни — à eau | парни — à vapeur | други термични autres thermiques | всичко — total | продадени — vendues | | | | дадени безплатно fournies gratuitement | | | |
| | | | | | | | за частно осветление pour éclairage privé | за улично осветление pour éclairage des rues | за двигателна сила pour force motrice | неограничено non délimitées | всичко — total | за частно осветление pour éclairage privé | за улично осветление pour éclairage des rues | за двигателна сила pour force motrice |
| брой—nombre | въ хиляди киловатчаса — en milliers de kilowattheures | | | | | | | | | | | | | |
| 1937 | | | | | | | | | | | | | | |
| Януарий — Janvier | 112 | 1)110 | 7,518 | 3,912 | 2,018 | 13,448 | 3,167 | 867 | 6,213 | 25 | 10,272 | 18 | 46 | 8 |
| Февруарий — Février | 114 | 1)110 | 7,701 | 3,741 | 2,035 | 13,527 | 2,853 | 749 | 6,531 | 19 | 10,152 | 16 | 38 | 11 |
| Мартъ — Mars | 114 | 1)108 | 10,485 | 2,988 | 1,967 | 15,440 | 2,433 | 708 | 7,146 | 23 | 10,310 | 16 | 34 | 13 |
| Априлъ — Avril | 114 | 1)108 | 11,477 | 2,914 | 1,869 | 16,260 | 2,251 | 628 | 7,557 | 33 | 10,469 | 14 | 29 | 15 |
| Май — Mai | 114 | 1)110 | 10,779 | 2,684 | 1,766 | 15,229 | 1,936 | 589 | 7,172 | 29 | 9,726 | 10 | 27 | 12 |
| Януарий — Май Janvier — Mai | — | — | 47,960 | 16,240 | 9,705 | 73,904 | 12,640 | 3,541 | 34,619 | 129 | 50,929 | 74 | 175 | 59 |
| 1936 | | | | | | | | | | | | | | |
| Априлъ — Avril | 109 | 1)105 | 10,334 | 2,109 | 1,529 | 13,972 | 1,626 | 544 | 5,789 | 33 | 7,992 | 6 | 17 | 6 |
| Януарий — Май Janvier — Mai | — | — | 43,741 | 11,144 | 8,183 | 63,067 | 11,313 | 3,277 | 26,396 | 180 | 41,166 | 43 | 181 | 34 |

| Месеци — Mois | Консомирани количества** Quantités consommées | | | | | | | | | | Стойност на продаденитъ количества — Valeur des quantités vendues | | | | | |
|-------------------------------------------------------|--------------------------------------------------|-----------------------------|----------------|----------------------------------------------------------------------------------------------------------------------------------------------------------------------------------------------|---------------------------------------|-----------------------------|-----------------------------|--------------------------------------------------------------------|--------------|-------------------------------------------|-------------------------------------------------------------------|-------------------------------------------|----------------------------------------------|---------------------------------------|-----------------------------|----------------|
| | дадени безплатно fournies gratuitement | | | преведени въ други заведения на предприятието, на което принадлежи електроцентралата — transférées dans d'autres établissements de l'entreprise à laquelle appartient la centrale électrique | | | | въ самата електроцентрали dans la centrale électrique elle-même | | | Загуби — Perte | за частно осветление pour éclairage privé | за улично осветление pour éclairage des rues | за двигателна сила pour force motrice | неограничено non délimitées | всичко — total |
| | за отопление pour chauffage | неограничено non délimitées | всичко — total | за осветление pour éclairage | за двигателна сила pour force motrice | за отопление pour chauffage | неограничено non délimitées | всичко — total | всичко—total | отъ тѣхъ за отопление dont pour chauffage | | | | | | |
| въ хиляди киловатчаса — en milliers de kilowattheures | | | | | | | | | | хиляди лева — milliers de lévas | | | | | | |
| 1937 | | | | | | | | | | | | | | | | |
| Януарий — Janvier | 3 | 39 | 114 | 111 | 520 | 55 | 120 | 806 | 646 | 25 | 1,610 | 18,160 | 2,266 | 11,366 | 86 | 31,878 |
| Февруарий — Février | 5 | 26 | 97 | 101 | 522 | 50 | 100 | 774 | 602 | 21 | 1,902 | 15,993 | 1,970 | 12,434 | 62 | 30,459 |
| Мартъ — Mars | 2 | 26 | 91 | 97 | 1,753 | 50 | 90 | 1,990 | 572 | 9 | 2,473 | 13,743 | 2,419 | 13,318 | 67 | 29,548 |
| Априлъ — Avril | 1 | 23 | 82 | 105 | 2,780 | 35 | 85 | 3,005 | 503 | 4 | 2,201 | 8,773 | 1,661 | 13,485 | 87 | 24,005 |
| Май — Mai | — | 33 | 82 | 81 | 2,650 | 14 | 85 | 2,831 | 510 | 3 | 2,081 | 10,464 | 1,578 | 12,664 | 73 | 24,779 |
| Януарий—Май Janvier — Mai | 11 | 147 | 466 | 496 | 8,225 | 205 | 480 | 9,406 | 2,833 | 63 | 10,268 | 67,133 | 9,894 | 63,268 | 375 | 140,670 |
| 1936 | | | | | | | | | | | | | | | | |
| Априлъ — Avril | — | 33 | 62 | 122 | 3,293 | 39 | 91 | 3,545 | 448 | — | 1,921 | 10,406 | 1,640 | 11,382 | 112 | 23,360 |
| Януарий — Май Janvier — Mai | 1 | 160 | 419 | 651 | 9,326 | 143 | 421 | 10,541 | 2,359 | 43 | 8,605 | 66,700 | 8,918 | 54,343 | 575 | 130,536 |

* Разликитъ между произведенитъ и пласирания количества заедно съ загубитъ се дължат на разновременното отчитане на електромѣри, а разликитъ въ сборовѣт — на закржглането.

** Доставени на консоматоритъ направо или чрезъ електроразпредѣлителнитъ заведения.

1) Тукъ е включена една електрическа централа, която поради липса на измѣрвателни уреди не може да дава сведения за производството и пласмента си.

* Les différences entre les quantités produites et placées, y compris les pertes, sont dues à ce que les vérifications des compteurs électriques n'ont pas été faites en même temps, tandis que les différences dans les sommes sont dues à l'arrondissement des chiffres.

** Quantités fournies aux consommateurs directement ou par l'intermédiaire des établissements de distribution d'électricité.

1) On a compris ici une centrale électrique qui, faute d'appareils à mesurer, ne peut fournir des renseignements sur sa production et non placement.

КОРАБОПЛАВАНЕ — NAVIGATION

Корабоплаване по Черно-море и Дунава презъ юний 1937 по пристанища
 Navigation sur la Mer-Noire et le Danube en juin 1937 par ports
 (Предварителни резултати — Résultats préliminaires)

| Пристанища | Пристигнали кораби — Navires arrivés | | | | | Заминали кораби — Navires partis | | | | | Ports |
|-----------------------------------------|--------------------------------------|-------------------------------------------------------------------------|------------------|----------------------------------------------------------|-------------------------------------|----------------------------------|-------------------------------------------------------------------------|------------------|--------------------------------------------------------|---------------------------------------|--------------|
| | Брой — Nombre | Вместимост нето, въ регистрирени тона Tonnage en tonnes registres (net) | Екипажъ Equipage | Разтоварени стоки, въ тона Cargaison déchargée en tonnes | Слязали пътници Passagers débarqués | Брой — Nombre | Вместимост нето, въ регистрирени тона Tonnage en tonnes registres (net) | Екипажъ Equipage | Натоварени стоки, въ тона Cargaison chargée, en tonnes | Качили се пътници Passagers embarqués | |
| По Черно-море — Sur la Mer-Noire | | | | | | | | | | | |
| Ахтополь | 82 | 3,811 | 668 | 47 | 53 | 78 | 3,725 | 617 | 1,350 | 30 | Ahtopol |
| Бургазъ | 294 | 74,540 | 2,561 | 11,909 | 1,269 | 291 | 73,088 | 2,508 | 16,136 | 1,013 | Bourgas |
| Бѣла | 59 | 5,573 | 602 | — | 109 | 59 | 5,573 | 602 | 2,039 | 76 | Béla |
| Варна | 113 | 69,000 | 1,774 | 9,774 | 805 | 106 | 60,621 | 1,676 | 14,462 | 1,171 | Varna |
| Несебъръ | 31 | 604 | 616 | — | 85 | 30 | 599 | 613 | — | 81 | Nessébar |
| Поморие | 17 | 4,264 | 435 | 31 | 41 | 17 | 4,264 | 435 | 118 | 79 | Pomorié |
| Созополъ | 129 | 5,108 | 659 | 11 | 563 | 130 | 5,113 | 661 | 251 | 796 | Sozopol |
| Царево | 124 | 4,434 | 799 | 227 | 20 | 132 | 4,646 | 844 | 3,111 | 68 | Tzarévo |
| Всичко | | | | | | | | | | | Total |
| Юний 1937 | 849 | 167,334 | 8,114 | 21,999 | 2,945 | 843 | 157,629 | 7,956 | 37,467 | 3,314 | Juin — 1937 |
| Май 1937 | 651 | 149,541 | 6,656 | 16,058 | 4,352 | 643 | 152,613 | 6,522 | 21,350 | 3,992 | Mai — 1937 |
| Юний 1936 | 714 | 161,629 | 7,572 | 15,069 | 2,976 | 712 | 158,423 | 7,603 | 20,463 | 6,680 | Juin — 1936 |
| По Дунава — Sur le Danube | | | | | | | | | | | |
| Борилъ | 67 | 6,405 | 814 | — | 353 | 66 | 5,524 | 812 | 500 | 362 | Boril |
| Видинъ | 98 | 21,687 | 1,476 | 1,661 | 1,601 | 99 | 22,640 | 3,559 | 6,916 | 2,078 | Vidin |
| Козлоудуй | 73 | 6,421 | 851 | 497 | 643 | 72 | 5,797 | 849 | 916 | 822 | Kozlodouï |
| Ломъ | 174 | 40,671 | 2,370 | 2,687 | 3,116 | 175 | 41,154 | 2,380 | 4,801 | 2,764 | Lom |
| Никополъ | 63 | 4,706 | 609 | 81 | 66 | 63 | 4,706 | 609 | 3 | 565 | Nikopol |
| Ново-село | 9 | 212 | 54 | — | — | 9 | 212 | 54 | 365 | — | Novo-selo |
| Орѣхово | 100 | 20,819 | 2,299 | 208 | 1,015 | 97 | 19,040 | 2,291 | 1,257 | 957 | Oréhovo |
| Русе | 509 | 77,153 | 4,905 | 5,364 | 3,887 | 516 | 78,361 | 4,932 | 4,318 | 2,491 | Roussé |
| Свищовъ | 123 | 28,064 | 1,657 | 1,741 | 1,466 | 123 | 28,067 | 1,667 | 2,221 | 1,009 | Svlchtov |
| Сомовитъ | 111 | 24,024 | 1,589 | 1,755 | 944 | 109 | 23,971 | 1,586 | 1,760 | 1,070 | Somovit |
| Всичко | | | | | | | | | | | Total |
| Юний 1937 | 1,327 | 230,162 | 16,624 | 13,994 | 13,091 | 1,329 | 229,472 | 18,739 | 23,057 | 12,118 | Juin — 1937 |
| Май 1937 | 1,400 | 244,935 | 16,535 | 14,162 | 24,313 | 1,338 | 229,306 | 16,051 | 23,230 | 22,845 | Mai — 1937 |
| Юний 1936 | 1,374 | 261,544 | 18,782 | 6,214 | 11,867 | 1,392 | 270,354 | 19,065 | 24,774 | 12,763 | Juin — 1936 |

Забележка: Отъ януарий 1937 наше публикуванитѣ данни за движението на корабитѣ се отнасятъ общо и за тритѣ вида корабоплаваня.

Remarque: Depuis janvier 1937 les données publiées sur le mouvement des navires seront considérées en général pour les trois espèces de navigation.

ВЪНШНА ТЪРГОВИЯ — COMMERCE EXTÉRIEUR

1. Външната търговия през годинитѣ 1911 и 1932—1937, по месеци

Commerce extérieur en 1911 et 1932—1937, par mois

| Месеци — Mois | Тона — Tonnes | | | | | | Хиляди лева — Milliers de lévas | | | | | | | |
|------------------------|---------------|---------|---------|---------|---------|---------|---------------------------------|-----------|-----------|-----------|-----------|-----------|-----------|---------|
| | 1937* | 1936 | 1935 | 1934 | 1933 | 1932 | 1911** | 1937* | 1936 | 1935 | 1934 | 1933 | 1932 | 1911 |
| Януарий — Janvier | 20,675 | 17,412 | 18,640 | 14,937 | 15,444 | 12,711 | 19,578 | 309,330 | 181,194 | 198,388 | 139,056 | 239,415 | 246,933 | 11,593 |
| Февруарий — Février | 17,629 | 22,654 | 7,193 | 15,729 | 16,572 | 15,337 | 16,408 | 294,696 | 303,072 | 167,417 | 154,963 | 205,773 | 257,702 | 10,303 |
| Мартъ — Mars | 25,230 | 18,875 | 16,064 | 20,557 | 18,609 | 17,627 | 31,838 | 308,699 | 219,544 | 185,437 | 203,273 | 252,939 | 345,148 | 16,156 |
| Априлъ — Avril | 29,282 | 24,848 | 22,017 | 18,750 | 18,329 | 22,383 | 47,554 | 375,310 | 269,838 | 253,538 | 188,567 | 211,096 | 337,447 | 16,278 |
| Май — Mai | 29,554 | 27,011 | 27,356 | 19,338 | 18,701 | 23,924 | 42,256 | 456,331 | 295,721 | 283,153 | 171,919 | 179,782 | 373,340 | 14,767 |
| Юний — Juin | 29,362 | 25,883 | 21,390 | 21,896 | 17,414 | 18,349 | 51,631 | 510,461 | 291,183 | 281,428 | 183,214 | 149,814 | 274,255 | 16,434 |
| Юлий — Juillet | | 22,827 | 22,524 | 17,096 | 16,827 | 18,158 | 52,204 | | 195,038 | 199,556 | 180,760 | 149,747 | 236,660 | 15,267 |
| Августъ — Août | | 25,954 | 26,620 | 21,607 | 20,486 | 28,923 | 49,267 | | 209,466 | 267,150 | 212,935 | 133,702 | 274,503 | 17,508 |
| Септември | | | | | | | | | | | | | | |
| Septembre | | 25,563 | 20,762 | 31,134 | 21,073 | 28,592 | 53,671 | | 248,428 | 214,586 | 210,694 | 154,976 | 259,172 | 15,632 |
| Октомври — Octobre | | 23,136 | 27,758 | 22,210 | 21,627 | 25,893 | 74,132 | | 263,222 | 314,519 | 194,367 | 168,154 | 283,288 | 22,352 |
| Ноември — Novembre | | 23,849 | 30,572 | 20,440 | 23,642 | 25,138 | 55,990 | | 327,231 | 355,467 | 176,572 | 172,799 | 294,559 | 19,205 |
| Декември — Décembre | | 24,778 | 25,507 | 22,509 | 22,135 | 24,129 | 69,669 | | 377,131 | 288,315 | 230,912 | 184,059 | 288,226 | 23,850 |
| Есичко (I. I.—30. VI.) | 151,732 | 136,683 | 122,660 | 111,207 | 105,069 | 110,331 | 209,265 | 2,254,827 | 1,560,552 | 1,369,361 | 1,040,992 | 1,238,819 | 1,834,825 | 85,531 |
| Total (I. I.—31. XII.) | | 282,790 | 276,403 | 246,203 | 230,859 | 261,164 | 564,198 | | 3,181,068 | 3,008,954 | 2,247,232 | 2,202,256 | 3,471,233 | 199,345 |

Вносъ — Importations

| Месеци — Mois | 1937* | 1936 | 1935 | 1934 | 1933 | 1932 | 1911** | 1937* | 1936 | 1935 | 1934 | 1933 | 1932 | 1911 |
|------------------------|---------|---------|---------|---------|---------|---------|---------|-----------|-----------|-----------|-----------|-----------|-----------|---------|
| Януарий — Janvier | 20,675 | 17,412 | 18,640 | 14,937 | 15,444 | 12,711 | 19,578 | 309,330 | 181,194 | 198,388 | 139,056 | 239,415 | 246,933 | 11,593 |
| Февруарий — Février | 17,629 | 22,654 | 7,193 | 15,729 | 16,572 | 15,337 | 16,408 | 294,696 | 303,072 | 167,417 | 154,963 | 205,773 | 257,702 | 10,303 |
| Мартъ — Mars | 25,230 | 18,875 | 16,064 | 20,557 | 18,609 | 17,627 | 31,838 | 308,699 | 219,544 | 185,437 | 203,273 | 252,939 | 345,148 | 16,156 |
| Априлъ — Avril | 29,282 | 24,848 | 22,017 | 18,750 | 18,329 | 22,383 | 47,554 | 375,310 | 269,838 | 253,538 | 188,567 | 211,096 | 337,447 | 16,278 |
| Май — Mai | 29,554 | 27,011 | 27,356 | 19,338 | 18,701 | 23,924 | 42,256 | 456,331 | 295,721 | 283,153 | 171,919 | 179,782 | 373,340 | 14,767 |
| Юний — Juin | 29,362 | 25,883 | 21,390 | 21,896 | 17,414 | 18,349 | 51,631 | 510,461 | 291,183 | 281,428 | 183,214 | 149,814 | 274,255 | 16,434 |
| Юлий — Juillet | | 22,827 | 22,524 | 17,096 | 16,827 | 18,158 | 52,204 | | 195,038 | 199,556 | 180,760 | 149,747 | 236,660 | 15,267 |
| Августъ — Août | | 25,954 | 26,620 | 21,607 | 20,486 | 28,923 | 49,267 | | 209,466 | 267,150 | 212,935 | 133,702 | 274,503 | 17,508 |
| Септември | | | | | | | | | | | | | | |
| Septembre | | 25,563 | 20,762 | 31,134 | 21,073 | 28,592 | 53,671 | | 248,428 | 214,586 | 210,694 | 154,976 | 259,172 | 15,632 |
| Октомври — Octobre | | 23,136 | 27,758 | 22,210 | 21,627 | 25,893 | 74,132 | | 263,222 | 314,519 | 194,367 | 168,154 | 283,288 | 22,352 |
| Ноември — Novembre | | 23,849 | 30,572 | 20,440 | 23,642 | 25,138 | 55,990 | | 327,231 | 355,467 | 176,572 | 172,799 | 294,559 | 19,205 |
| Декември — Décembre | | 24,778 | 25,507 | 22,509 | 22,135 | 24,129 | 69,669 | | 377,131 | 288,315 | 230,912 | 184,059 | 288,226 | 23,850 |
| Есичко (I. I.—30. VI.) | 151,732 | 136,683 | 122,660 | 111,207 | 105,069 | 110,331 | 209,265 | 2,254,827 | 1,560,552 | 1,369,361 | 1,040,992 | 1,238,819 | 1,834,825 | 85,531 |
| Total (I. I.—31. XII.) | | 282,790 | 276,403 | 246,203 | 230,859 | 261,164 | 564,198 | | 3,181,068 | 3,008,954 | 2,247,232 | 2,202,256 | 3,471,233 | 199,345 |

Износъ — Exportations

| Месеци — Mois | 1937* | 1936 | 1935 | 1934 | 1933 | 1932 | 1911** | 1937* | 1936 | 1935 | 1934 | 1933 | 1932 | 1911 |
|------------------------|---------|---------|---------|---------|---------|---------|-----------|-----------|-----------|-----------|-----------|-----------|-----------|---------|
| Януарий — Janvier | 58,360 | 15,326 | 17,583 | 25,938 | 15,697 | 56,276 | 56,977 | 526,552 | 376,404 | 128,910 | 248,375 | 135,110 | 307,054 | 9,459 |
| Февруарий — Février | 43,935 | 14,648 | 12,616 | 27,261 | 18,293 | 65,565 | 65,488 | 394,260 | 249,794 | 145,402 | 171,297 | 192,061 | 284,104 | 9,452 |
| Мартъ — Mars | 41,766 | 17,639 | 9,651 | 69,090 | 15,632 | 64,070 | 91,859 | 378,624 | 232,240 | 192,424 | 241,127 | 188,452 | 271,282 | 14,618 |
| Априлъ — Avril | 72,489 | 26,120 | 15,607 | 43,620 | 28,838 | 63,304 | 107,009 | 475,165 | 237,909 | 442,571 | 192,021 | 363,024 | 321,957 | 15,781 |
| Май — Mai | 56,484 | 31,490 | 23,187 | 41,481 | 44,706 | 40,965 | 114,985 | 356,024 | 203,227 | 265,280 | 171,892 | 277,328 | 291,970 | 16,556 |
| Юний — Juin | 45,785 | 39,930 | 13,675 | 15,861 | 38,439 | 31,259 | 72,611 | 257,010 | 179,330 | 195,158 | 130,511 | 231,165 | 207,772 | 11,930 |
| Юлий — Juillet | | 41,426 | 18,482 | 9,606 | 40,940 | 21,146 | 57,933 | | 163,707 | 176,572 | 75,784 | 175,573 | 144,482 | 12,477 |
| Августъ — Août | | 55,673 | 16,648 | 28,463 | 23,847 | 26,202 | 60,159 | | 220,917 | 150,829 | 125,063 | 150,255 | 192,159 | 13,683 |
| Септември | | | | | | | | | | | | | | |
| Septembre | | 69,025 | 43,984 | 38,180 | 48,248 | 38,516 | 86,434 | | 379,098 | 304,129 | 259,917 | 251,214 | 246,811 | 20,297 |
| Октомври — Octobre | | 98,796 | 76,016 | 30,676 | 54,983 | 56,487 | 112,498 | | 538,714 | 555,676 | 299,932 | 313,704 | 359,590 | 23,931 |
| Ноември — Novembre | | 65,580 | 56,628 | 30,619 | 52,423 | 72,946 | 95,225 | | 481,706 | 400,780 | 300,105 | 321,807 | 336,044 | 17,601 |
| Декември — Décembre | | 93,479 | 22,990 | 35,350 | 48,482 | 51,205 | 114,521 | | 647,336 | 295,913 | 318,606 | 246,656 | 419,620 | 18,849 |
| Есичко (I. I.—30. VI.) | 312,819 | 145,153 | 92,319 | 223,251 | 161,605 | 321,439 | 509,289 | 2,387,635 | 1,478,904 | 1,369,385 | 1,155,223 | 1,387,140 | 1,684,139 | 77,796 |
| Total (I. I.—31. XII.) | | 569,132 | 327,067 | 396,145 | 430,528 | 587,941 | 1,036,059 | | 3,910,382 | 3,253,284 | 2,534,630 | 2,846,349 | 3,382,845 | 184,634 |

Забележка. Въ количеството за 1932—1937 г. е включено и теглото на бройнитѣ отъ I и XXIII категории.

Remarque. La quantité pour 1932—1937 comprend aussi le poids des nombres des I et XXIII catégories.

* Предварителни резултати — Résultats préliminaires. ** Безъ теглото на бройнитѣ отъ I и XXIII категории — за вноса 11,490 и за износа 1,195,521 бройки. — Non compris le poids des nombres des I et XXIII catégories — pour l'importation 11,490 et pour l'exportation 1,195,521 nombres.

2. Търговски балансъ по държави — Bilan commercial par pays

| Държави | Юний — Juin | | | | | | Януарий — Юний Janvier — Juin | | | | | | Pays | |
|---------------------------------|-----------------------|------------------------|--------------------|-----------------------|------------------------|--------------------|----------------------------------|------------------------|--------------------|-----------------------|------------------------|--------------------|----------------------|-------|
| | 1937 | | | 1936 | | | 1937 | | | 1936 | | | | |
| | Вносъ Importations | Износъ Exportations | Превесъ Balance | Вносъ Importations | Износъ Exportations | Превесъ Balance | Вносъ Importations | Износъ Exportations | Превесъ Balance | Вносъ Importations | Износъ Exportations | Превесъ Balance | | |
| хиляди лева — milliers de lévas | | | | | | | | | | | | | | |
| Австрия | 50,112 | 30,806 | - 19,306 | 22,357 | 3,796 | - 18,561 | 120,598 | 113,896 | - 6,702 | 85,254 | 63,735 | - 21,519 | Autriche | |
| Англия | 12,675 | 52,108 | + 39,433 | 6,985 | 40,589 | + 33,604 | 114,389 | 300,828 | + 186,439 | 68,328 | 122,249 | + 53,921 | Angleterre | |
| Белгия | 2,525 | 3,752 | + 1,227 | 418 | 3,768 | + 3,350 | 70,325 | 47,878 | - 22,447 | 8,103 | 19,514 | + 11,411 | Belgique | |
| Германия | 256,613 | 64,729 | - 191,884 | 186,853 | 64,594 | - 122,259 | 1,182,749 | 974,243 | - 208,506 | 986,681 | 802,755 | - 183,926 | Allemagne | |
| Гърция | 2,181 | 727 | - 1,454 | 787 | 727 | - 60 | 8,345 | 8,875 | + 530 | 7,839 | 10,874 | + 3,035 | Grèce | |
| Дания | 63 | 315 | + 252 | 17 | 1,439 | + 1,422 | 2,290 | 52,630 | + 50,340 | 557 | 11,881 | + 11,324 | Danemark | |
| Египетъ | 798 | 1,857 | + 1,059 | 393 | 4,788 | + 4,395 | 9,913 | 48,291 | + 38,378 | 5,085 | 36,823 | + 31,738 | Egypte | |
| Индия | 6,065 | | 6,065 | 1,978 | | 1,978 | 26,643 | 13 | - 26,630 | 10,037 | | - 10,037 | Inde | |
| Испания | 2 | 3,316 | + 3,314 | 456 | 3,747 | + 3,291 | 214 | 15,156 | + 14,942 | 5,143 | 29,698 | + 24,555 | Espagne | |
| Италия | 24,769 | 23,238 | - 1,531 | 2,587 | 6,267 | + 3,680 | 123,400 | 99,695 | - 24,305 | 7,425 | 52,549 | + 45,124 | Italie | |
| Малта | | | | | | | | | 7,526 | + 7,526 | | 6,285 | + 6,285 | Malte |
| Норвегия | 8 | 1,749 | + 1,741 | 23 | 17 | - 6 | 387 | 3,757 | + 3,370 | 186 | 759 | + 573 | Norvège | |
| Палестина | 247 | 2,400 | + 2,153 | 375 | 2,305 | + 1,930 | 7,489 | 37,687 | + 30,198 | 7,408 | 10,045 | + 2,637 | Palestine | |
| Полша | 15,945 | 9,854 | - 6,091 | 19,064 | 9,337 | - 9,727 | 107,553 | 117,106 | + 9,553 | 51,556 | 23,123 | - 28,433 | Pologne | |
| Ромъния | 11,736 | 848 | - 10,888 | 7,930 | 370 | - 7,560 | 50,279 | 6,632 | - 43,647 | 41,378 | 3,098 | - 38,280 | Roumanie | |
| Русия (С. С. Р.) | 4 | 2 | - 2 | 314 | 2 | - 312 | 1,116 | 14 | - 1,102 | 1,542 | 2 | - 1,540 | Russie (U. R. S. S.) | |
| Сирия | | 6</ | | | | | | | | | | | | |

3. Вносъ на по-важнитѣ видове и групи стоки презъ юний 1937

Importations des principales espèces et groupes de marchandises en juin 1937

| Видове и групи стоки Espèces et groupes de marchandises | Единица мѣрна Unité de mesure | Юний — Juin | | | | | | Януарий — Юний Janvier — Juin | | | | | |
|------------------------------------------------------------------------------------------------------------------------------------------|----------------------------------|------------------------|-------|-------------------------------|-------------------------------------------------|--------|-------------------------------|----------------------------------|--------|-------------------------------|-------------------------------------------------|--------|-------------------------------|
| | | 1937 | 1936 | Разлика Différence 1937 | 1937 | 1936 | Разлика Différence 1937 | 1937 | 1936 | Разлика Différence 1937 | 1937 | 1936 | Разлика Différence 1937 |
| | | Количество Quantité | | | Стойность — хил. лв. Val. en milliers de lv. | | | Количество Quantité | | | Стойность — хил. лв. Val. en milliers de lv. | | |
| Рибѣ (прѣсни и солени) — Poissons frais et salés | т.—т. | 3 | 47 | — 44 | 43 | 659 | — 616 | 265 | 380 | — 111 | 2,540 | 4,164 | — 1,624 |
| Кафе (сурово) — Café (cru) | " | 38 | 48 | — 10 | 810 | 855 | — 45 | 290 | 242 | + 48 | 6,278 | 4,720 | + 1,558 |
| Какао на зърна — Cacao en fèves | " | 20 | 41 | — 21 | 393 | 487 | — 94 | 260 | 446 | — 186 | 4,936 | 5,328 | — 392 |
| Лимони, портокали и мандарини — Citrons, oranges et mandarines | " | 32 | 22 | + 10 | 363 | 93 | + 270 | 1,664 | 1,134 | + 530 | 11,007 | 7,288 | + 3,719 |
| Маслини (солени) — Olives (salées) | " | 28 | 27 | + 1 | 391 | 319 | + 72 | 350 | 400 | — 50 | 5,377 | 5,053 | + 324 |
| Сода обикновена — Soude ordinaire | " | 177 | 258 | — 81 | 508 | 800 | — 292 | 2,245 | 1,115 | + 1,130 | 6,424 | 3,432 | + 2,992 |
| Сода каустикъ — Soude caustique | " | 63 | 98 | — 35 | 371 | 547 | — 176 | 1,539 | 1,221 | + 318 | 9,141 | 7,732 | + 1,409 |
| Сѣрна киселина — Acide sulfurique | " | 185 | 100 | + 85 | 500 | 357 | + 143 | 700 | 538 | + 162 | 2,003 | 1,959 | + 44 |
| Синъ камъкъ — Vitriol bleu ou couperose bleue | " | 75 | 328 | — 253 | 681 | 2,111 | — 1,430 | 5,425 | 3,136 | + 2,289 | 47,890 | 23,314 | + 24,576 |
| Екстракти за дѣбене на кожи — Extraits pour le tannage des peaux | " | 225 | 79 | + 146 | 2,041 | 749 | + 1,292 | 2,041 | 1,006 | + 1,035 | 17,217 | 8,787 | + 8,430 |
| Минерални бои — Couleurs minérales | " | 134 | 57 | + 77 | 1,583 | 902 | + 681 | 566 | 263 | + 303 | 7,546 | 4,113 | + 3,433 |
| Синила (индиго) бенгалско, мадраско и други подобни — Indigos de Bengal et de Madras et autres pareils | " | 2 | — | + 2 | 252 | — | + 252 | 16 | 19 | — 3 | 2,570 | 2,814 | — 244 |
| Анилинови бои — Couleurs d'aniline | " | 36 | 43 | — 7 | 6,362 | 6,437 | — 75 | 259 | 228 | + 31 | 41,292 | 36,121 | + 5,171 |
| Нафта, петролъ и минераленъ терпентинъ (нерафинирани) — Naphte, pétrole et térébenthine minérale, non raffinés | " | 2,261 | 2,044 | + 217 | 2,525 | 1,866 | + 659 | 3,082 | 12,018 | — 8,936 | 3,303 | 10,855 | — 7,552 |
| Газьоль — Gazoil | " | 1,821 | 1,575 | + 246 | 2,323 | 1,422 | + 901 | 8,965 | 8,617 | + 348 | 10,330 | 7,597 | + 2,733 |
| Минерални масла, смазочни — Huiles minérales à lubrifier | " | 847 | 445 | + 402 | 4,534 | 1,607 | + 2,927 | 3,438 | 3,303 | + 135 | 14,277 | 11,145 | + 3,132 |
| Петролъ (рафиниранъ) — Pétrole (raffiné) | " | 1,363 | 1,556 | — 193 | 2,100 | 1,350 | + 710 | 9,329 | 6,068 | + 3,261 | 13,293 | 5,686 | + 7,607 |
| Бензинъ — Benzine | " | 1,337 | 682 | + 655 | 3,429 | 1,440 | + 1,989 | 5,030 | 2,209 | + 2,821 | 11,513 | 4,950 | + 6,563 |
| Кокосово масло — Huile de coco | " | 90 | 147 | — 57 | 1,165 | 1,562 | — 397 | 674 | 955 | — 281 | 8,880 | 10,200 | — 1,320 |
| Маслиново масло — Huile d'olives | " | 13 | 18 | — 5 | 595 | 422 | + 173 | 99 | 99 | — | 4,456 | 2,542 | + 1,914 |
| Какаово масло — Huiles de cacao | " | 11 | 27 | — 16 | 547 | 743 | — 196 | 108 | 130 | — 22 | 4,825 | 3,614 | + 1,211 |
| Пчеленъ воскъ и изкуствени восъчни пити за пчели — Cire d'abeilles et gâteaux de cire artificiels | " | 12 | 1 | + 11 | 940 | 65 | + 875 | 34 | 62 | — 28 | 2,331 | 3,753 | — 1,422 |
| Хининъ — Quinine | " | 0 | 0 | — | 109 | 131 | — 22 | 2 | 3 | — 1 | 3,279 | 4,636 | — 1,357 |
| Лѣкарства и медицински специалитети (безъ хинина) — Médicaments et spécialités médicinales; (non compris la quinine) | " | 15 | 8 | + 7 | 6,025 | 4,672 | + 1,353 | 72 | 43 | + 29 | 27,399 | 21,397 | + 6,002 |
| Етерични и ароматични масла — Huiles étheriques et aromatiques | " | 1 | 1 | — | 353 | 357 | — 4 | 7 | 5 | + 2 | 2,537 | 1,415 | + 1,122 |
| Порцеланови издѣлия — Ouvrages en porcelaine | " | 18 | 13 | + 5 | 489 | 371 | + 118 | 128 | 130 | — 2 | 3,227 | 3,418 | — 191 |
| Стъкла за прозорци — Verres à vitres | " | 2 | 23 | — 21 | 56 | 202 | — 146 | 98 | 978 | — 880 | 915 | 3,393 | — 2,478 |
| Стъкла за лампи и фенери — Lampes en verre et lanternes | " | 9 | 2 | + 7 | 177 | 35 | + 142 | 55 | 41 | + 18 | 1,107 | 843 | + 264 |
| Електрически лампи (крушки) — Lampes ordinaires pour l'éclairage électriques (ampoules) | " | 1 | 1 | — | 441 | 336 | + 105 | 7 | 8 | — 1 | 2,706 | 3,280 | — 574 |
| Други стъклени издѣлия — Autres ouvrages en verre | " | 75 | 60 | + 15 | 1,582 | 1,397 | + 185 | 418 | 229 | + 189 | 8,711 | 6,547 | + 2,164 |
| Фотографически материали (безъ химикалитѣ) — Matériaux de photographie (non compris les produits chimiques) | " | 5 | 6 | — 1 | 1,061 | 1,243 | — 182 | 22 | 24 | — 2 | 4,901 | 4,930 | — 29 |
| Желѣзо сурово — Fer brut | " | 4,708 | 3,127 | + 1,581 | 20,592 | 11,958 | + 8,634 | 24,993 | 17,521 | + 7,472 | 97,754 | 65,162 | + 32,592 |
| Шина и чемберликъ — Fer pour bandages de roues et pour cercles | " | 675 | 574 | + 101 | 3,385 | 2,268 | + 1,117 | 4,325 | 2,915 | + 1,410 | 17,810 | 11,254 | + 6,556 |
| Желѣзни листа — Feuilles de fer | " | 1,144 | 1,408 | — 264 | 10,606 | 8,368 | + 2,238 | 6,906 | 5,593 | + 1,313 | 53,271 | 34,505 | + 18,766 |
| Желѣзни греди и конструкции — Poutrelles et constructions en fer | " | 111 | 117 | — 6 | 636 | 540 | + 96 | 395 | 1,967 | — 1,572 | 1,772 | 9,955 | — 8,183 |
| Релси, траверси и други материали за ж. п. и трамвайни линии — Rails, traverses et autres pour chemins de fer et tramways | " | 4,598 | 1,843 | + 2,755 | 29,353 | 10,412 | + 18,941 | 6,736 | 7,035 | — 299 | 42,416 | 44,648 | — 2,232 |
| Желѣзни трѣби — Tuyaux de fer | " | 118 | 2,355 | — 2,237 | 1,665 | 31,015 | — 29,350 | 565 | 2,719 | — 2,154 | 6,878 | 34,989 | — 28,111 |
| Желѣзни и стоманени инструменти Instruments de fer et d'acier | " | 25 | 33 | — 8 | 1,536 | 1,818 | — 282 | 233 | 226 | + 7 | 13,299 | 12,211 | + 1,088 |
| Ножарски издѣлия — Articles de coutellerie | " | 3 | 2 | + 1 | 1,014 | 538 | + 476 | 13 | 12 | + 1 | 5,165 | 3,586 | + 1,579 |
| Гвоздеи за подковаване на добитъкъ Clous pour ferrer les bestiaux | " | 31 | 13 | + 18 | 586 | 260 | + 326 | 102 | 173 | — 71 | 2,064 | 3,854 | — 1,790 |
| Стомана — Acier | " | 233 | 281 | — 48 | 1,867 | 1,755 | + 112 | 837 | 1,003 | — 166 | 8,064 | 7,821 | + 243 |
| Издѣлия отъ желѣзна ламарина — Objets en feuilles de fer | " | 40 | 11 | + 29 | 3,823 | 1,030 | + 2,793 | 170 | 66 | + 104 | 11,170 | 5,888 | + 5,282 |
| Олово — Plomb | " | — | 109 | — 109 | — | 913 | — 913 | 109 | 317 | — 208 | 1,170 | 2,589 | — 1,419 |
| Цинкъ — Zinc | " | 97 | 104 | — 7 | 1,433 | 860 | + 573 | 682 | 356 | + 326 | 7,184 | 2,915 | + 4,269 |
| Калай — Etain | " | 42 | 13 | + 29 | 4,192 | 1,047 | + 3,145 | 124 | 142 | — 18 | 12,219 | 13,160 | — 941 |
| Медъ (сурова и кована) — Cuivre (brut et forgé) | " | 25 | 129 | — 104 | 845 | 2,340 | — 1,495 | 162 | 456 | — 294 | 4,198 | 8,874 | — 4,676 |
| Тель медна електропроводна, обвита съ предивни материали; кабели — Fils de cuivre entortillés avec des matières filées; câbles | " | 32 | 53 | — 21 | 1,074 | 1,511 | — 437 | 242 | 332 | — 90 | 6,768 | 11,736 | — 4,968 |

3. Вносъ на по-важнитѣ видове и групи стоки презъ юний 1937

Importations des principales espèces et groupes de marchandises en juin 1937

(Продължение и край)

(Suite et fin)

| Видове и групи стоки Espèces et groupes de marchandises | Единица мѣрка Unité de mesure | Юний—Juin | | | | | | Януарий — Юний Janvier — Juin | | | | | |
|--------------------------------------------------------------------------------------------------------------------------------------------------------------------------------------------------------------------------------------------|----------------------------------|------------------------|---------------|-------------------------------|-------------------------------------------------|----------------|-------------------------------|----------------------------------|----------------|-------------------------------|-------------------------------------------------|------------------|-------------------------------|
| | | 1937 | 1936 | Разлика Différence 1937 | 1937 | 1936 | Разлика Différence 1937 | 1937 | 1936 | Разлика Différence 1937 | 1937 | 1936 | Разлика Différence 1937 |
| | | Количество Quantité | | | Стойность — хил. лв. Val. en milliers de lv. | | | Количество Quantité | | | Стойность — хил. лв. Val. en milliers de lv. | | |
| Месингъ — Messing | т.—т. | 31 | 42 | — 11 | 971 | 1,051 | — 80 | 110 | 143 | — 33 | 3,074 | 3,276 | — 202 |
| Месингови издѣлия — Ouvrages de messing | " | 9 | 5 | + 4 | 1,372 | 692 | + 680 | 121 | 33 | + 88 | 8,067 | 4,392 | + 3,675 |
| Алуминий — Aluminium | " | 0 | 16 | — 16 | 2 | 798 | — 796 | 39 | 53 | — 14 | 2,153 | 2,710 | — 557 |
| Чугунъ — Fonte | " | 102 | 200 | — 98 | 290 | 296 | — 6 | 2,790 | 3,289 | — 499 | 5,853 | 4,834 | + 1,019 |
| Чугунени издѣлия (включително трѣбитѣ) Ouvrages en fonte (y compris les tuyaux) | " | 11 | 1,244 | — 1,233 | 292 | 9,429 | — 9,137 | 93 | 1,812 | — 1,719 | 1,606 | 13,294 | — 11,686 |
| Целулоидъ, галалитъ, бакелитъ и други подобни материали — Celluloïde, galla- lite, bakélite et autres pareils matériaux | " | 3 | 11 | — 8 | 261 | 787 | — 526 | 22 | 61 | — 39 | 1,707 | 4,233 | — 2,526 |
| Целулозна маса — Masse de cellulose | " | 1,628 | 789 | + 839 | 8,890 | 3,625 | + 5,265 | 5,618 | 3,050 | + 2,568 | 28,456 | 13,107 | + 15,349 |
| Амбалажна хартия — Papier d'emballage | " | 143 | 31 | + 112 | 1,698 | 335 | + 1,363 | 399 | 307 | + 92 | 5,204 | 3,225 | + 1,979 |
| Хартия за печатане и писане — Papier à imprimer et à écrire | " | 263 | 179 | + 84 | 3,347 | 1,526 | + 1,821 | 560 | 717 | — 157 | 6,093 | 6,771 | — 678 |
| Вестникарска хартия — Papier pour journaux | " | 203 | 234 | — 31 | 1,208 | 1,148 | + 60 | 1,906 | 1,725 | + 181 | 9,191 | 8,075 | + 1,116 |
| Хартия цигарена и гилзи за папирози Papier et tubes de cigarettes | " | 9 | 6 | + 3 | 336 | 266 | + 70 | 64 | 60 | + 4 | 2,496 | 2,535 | — 39 |
| Кожи отъ едъръ рогатъ добитъкъ (сурови) Peaux brutes de gros bétail à cornes | " | 266 | 149 | + 117 | 9,358 | 4,307 | + 5,051 | 1,768 | 1,234 | + 534 | 62,066 | 36,053 | + 26,013 |
| Кожи за лица на обуца — Peaux pour empeignes de chaussures | " | 1 | 2 | — 1 | 793 | 1,083 | — 290 | 9 | 8 | + 1 | 6,300 | 5,205 | + 1,095 |
| Вълна — Laine | " | 90 | 120 | — 30 | 9,126 | 8,801 | + 325 | 600 | 634 | — 34 | 54,735 | 53,024 | + 1,711 |
| Вълнени прежди — Filés de laine | " | 47 | 54 | — 7 | 9,804 | 10,393 | — 589 | 366 | 376 | — 10 | 76,844 | 75,546 | + 1,298 |
| Суровъ памукъ — Coton écri | " | 719 | 375 | + 344 | 21,203 | 8,604 | + 12,599 | 4,685 | 4,765 | — 80 | 126,147 | 113,487 | + 12,660 |
| Памучни прежди — Filés de coton | " | 178 | 151 | + 27 | 12,394 | 8,996 | + 3,398 | 895 | 1,005 | — 110 | 66,195 | 62,299 | + 3,896 |
| Памучни конци — Fils de coton | " | 1 | 2 | — 1 | 575 | 1,047 | — 472 | 11 | 11 | — | 7,481 | 7,175 | + 306 |
| Памучни платове — Toiles de coton | " | 56 | 47 | + 9 | 11,036 | 8,339 | + 2,697 | 486 | 402 | + 84 | 83,124 | 76,916 | + 6,208 |
| Прежди и конци отъ ленъ, конопъ, юта и рамя — Fils de chanvre, de lin, de ramie et de jute | " | 10 | 42 | — 32 | 2,552 | 1,388 | + 1,164 | 208 | 161 | + 47 | 19,635 | 7,843 | + 11,792 |
| Каучукъ — Caoutchouc | " | 31 | 21 | + 10 | 1,434 | 616 | + 818 | 165 | 173 | — 8 | 6,787 | 4,645 | + 2,142 |
| Гуми за автомобили, мотоциклети, мото- ретки и велосипеди — Pneus pour auto- mobiles, motocyclettes, motorettes et vélocipèdes | " | 11 | 5 | + 6 | 777 | 388 | + 389 | 47 | 33 | + 14 | 3,299 | 2,377 | + 922 |
| Други каучукови издѣлия — Autres ouvrages en caoutchouc | " | 6 | 4 | + 2 | 697 | 590 | + 107 | 20 | 16 | + 4 | 4,172 | 2,919 | + 1,253 |
| Автомобили, омнибуси, камиони, шасита и частитѣ имъ — Automobiles, omnibus, camions, châssis et leurs pièces | бр.—п. т.—т.) | 247 445 | 46 95 | + 201 + 350 | 50,797 | 5,291 | + 45,506 | 840 1,569 | 280 512 | + 560 + 1,057 | 129,226 | 23,931 | + 105,295 |
| Мотоциклети, моторетки, велосипеди и частитѣ имъ — Motocyclettes, motorettes, vélocipèdes et leurs pièces | бр.—п. т.—т.) | 844 22 | 172 6 | + 672 + 16 | 1,799 | 577 | + 1,222 | 2,649 85 | 808 28 | + 1,841 + 57 | 7,353 | 2,480 | + 4,873 |
| Земедѣлски машини и сѣчива и частитѣ имъ — Machines et outils agricoles et leurs pièces | бр.—п. т.—т.) | 292 266 | 129 57 | + 163 + 209 | 4,859 | 1,177 | + 3,682 | 11,058 1,704 | 4,669 700 | + 6,389 + 1,004 | 31,106 | 11,791 | + 19,315 |
| Машини за шиење, плетене и бродирене и частитѣ имъ — Machines à coudre, à broder et à tricoter et leurs pièces | бр.—п. т.—т.) | 426 11 | 21 1 | + 405 + 10 | 1,464 | 465 | + 999 | 2,484 92 | 1,835 54 | + 649 + 38 | 11,372 | 7,537 | + 3,835 |
| Медицински, химически, астрономически, физически, математически и други подобни инструменти и апарати — Appa- reils et instruments médicaux, chimiques, astronomiques, physiques, mathématiques et autres pareils | т.—т. | 6 | 2 | + 4 | 2,408 | 894 | + 1,514 | 30 | 13 | + 17 | 11,763 | 7,452 | + 4,311 |
| Апарати телеграфни, телефонни и частитѣ имъ — Appareils télégraphiques, et téléphoniques et leurs pièces | бр.—п. т.—т.) | 12 1 | 22 9 | — 10 — 8 | 310 | 6,532 | — 6,222 | 2,610 6 | 3,157 33 | — 547 — 27 | 2,384 | 17,048 | — 14,664 |
| Радиоапарати и частитѣ имъ — Radio- appareils et leurs pièces | бр.—п. т.—т.) | 54 1 | 32 1 | + 22 — | 515 | 278 | + 237 | 3,116 61 | 2,417 30 | + 699 + 31 | 16,922 | 8,924 | + 7,998 |
| Апарати електрически и частитѣ имъ Appareils électriques et leurs pièces | бр.—п. т.—т.) | 1,619 21 | 682 22 | + 937 — 1 | 2,072 | 1,516 | + 556 | 12,386 150 | 10,372 176 | + 2,014 — 26 | 13,289 | 14,495 | — 1,206 |
| Мотори (безъ електрическитѣ), турбини и частитѣ имъ — Moteurs (non compris les moteurs électriques) et turbines et leurs pièces | бр.—п. т.—т.) | 14 5 | 24 2 | — 10 + 3 | 631 | 313 | + 318 | 88 55 | 53 54 | + 35 + 1 | 2,783 | 3,173 | — 390 |
| Електромотори, динамомашини и други електрически двигатели и частитѣ имъ — Moteurs électriques, dynamo- machines et autres moteurs électriques et leurs pièces | бр.—п. т.—т.) | 446 33 | 260 17 | + 186 + 16 | 2,021 | 1,242 | + 779 | 1,791 147 | 1,319 108 | + 472 + 39 | 10,996 | 7,087 | + 3,909 |
| Машини за разни индустрии и частитѣ имъ Machines pour différentes industries et leurs pièces | бр.—п. т.—т.) | 723 780 | 371 506 | + 352 + 274 | 112,249 | 37,683 | + 74,566 | 2,719 3,503 | 1,651 2,199 | + 1,068 + 1,304 | 341,526 | 111,814 | + 229,712 |
| Ленти и плочи за звукови филми Rubans et disques pour films phonétiques | т.—т. | 0 | 0 | — | 580 | 555 | + 25 | 2 | 2 | — | 6,077 | 5,478 | + 599 |
| Каменна соль — Sel gemme | " | 46 | 1,378 | — 1,332 | 33 | 1,040 | — 1,007 | 4,196 | 8,688 | — 4,492 | 3,049 | 6,092 | — 3,043 |
| Други стоки — Autres marchandises | " | 3,126 | 2,129 | + 997 | 106,951 | 48,905 | + 58,046 | 25,356 | 18,135 | + 7,221 | 492,881 | 321,136 | + 171,745 |
| Всичко — Total | т.—т. | 29,362 | 25,883 | + 3,479 | 510,461 | 291,183 | + 219,278 | 151,732 | 136,683 | + 15,049 | 2,254,827 | 1,560,552 | + 694,275 |

1) Включително и теглото на бройкитѣ. — Y compris le poids des nombres

4. Износъ на по-важнитѣ видове и групи стоки презъ юний 1937 по държави —

(Предварителни резултати —

| По-важни видове и групи стоки | Единична мѣрка | Австрия Autriche | | Англия Angleterre | | Белгия Belgique | | Германия Allemagne | | Гърция — Grèce | |
|---------------------------------------------------------------|--------------------|------------------------|------------------------------------|------------------------|------------------------------------|------------------------|------------------------------------|------------------------|------------------------------------|------------------------|------------------------------------|
| | | Количество Quantité | Стойностъ en 1000 лв. Valeur | Количество Quantité | Стойностъ en 1000 лв. Valeur | Количество Quantité | Стойностъ en 1000 лв. Valeur | Количество Quantité | Стойностъ en 1000 лв. Valeur | Количество Quantité | Стойностъ en 1000 лв. Valeur |
| | | | | | | | | | | | |
| 1. Биволи | брой | — | — | — | — | — | — | — | — | — | — |
| 2. Биволски и волски бикове | " | — | — | — | — | — | — | — | — | 2 | 9 |
| 3. Волове | " | — | — | — | — | — | — | — | — | 69 | 212 |
| 4. Крави | " | — | — | — | — | — | — | — | — | 3 | 2 |
| 5. Даначета и телици отъ 1 до 3 години | " | — | — | — | — | — | — | — | — | — | — |
| 6. Овни, кочове и овце | " | — | — | — | — | — | — | — | — | 270 | 111 |
| 7. Пърчове и кози | " | — | — | — | — | — | — | — | — | — | — |
| 8. Свине | " | — | — | — | — | — | — | — | — | — | — |
| 9. Кокошки | " | — | — | — | — | — | — | — | — | — | — |
| 10. Свинско месо прѣсно | тона | — | — | — | — | — | — | 32,507 | 1,152 | — | — |
| 11. Беконъ | " | — | — | 42 | 727 | — | — | — | — | — | — |
| 12. Домашни птици заклани, безъ кокошкитѣ | " | — | — | — | — | — | — | — | — | — | — |
| 13. Кокошки заклани | " | — | — | — | — | — | — | 158 | 4,821 | — | — |
| 14. Масла млѣчни | " | — | — | — | — | — | — | 19 | 597 | 1 | 23 |
| 15. Свинска масъ | " | — | — | — | — | — | — | — | — | — | — |
| 16. Сирене обикновено | " | — | — | — | — | — | — | — | — | — | — |
| 17. Кашкавалъ | " | — | — | — | — | — | — | — | — | 13 | 351 |
| 18. Яйца | " | 12 | 178 | — | — | — | — | 855 | 16,708 | — | — |
| 19. Пшеница | " | — | — | 9,042 | 29,417 | — | — | — | — | — | — |
| 20. Ръжъ | " | — | — | — | — | — | — | — | — | — | — |
| 21. Ечемикъ | " | — | — | — | — | 133 | 331 | — | — | — | — |
| 22. Царевица | " | — | — | 5,824 | 11,112 | 350 | 716 | — | — | — | — |
| 23. Просо | " | — | — | — | — | — | — | — | — | — | — |
| 24. Бобъ | " | — | — | — | — | 342 | 1,587 | 49 | 371 | — | — |
| 25. Брашно пшеничено | " | — | — | — | — | — | — | — | — | — | — |
| 26. Трици | " | 163 | 286 | 497 | 850 | — | — | 608 | 932 | — | — |
| 27. Сливи печени | " | — | — | — | — | — | — | — | — | — | — |
| 28. Орѣхи | " | — | — | — | — | — | — | — | — | — | — |
| 29. Ядки орѣхови | " | — | — | — | — | — | — | — | — | — | — |
| 30. Анасонъ | " | — | — | 4 | 41 | — | — | — | — | — | — |
| 31. Рапица | " | — | — | — | — | — | — | — | — | — | — |
| 32. Семена зеленчукови | " | — | — | — | — | — | — | — | — | — | — |
| 33. Семе тиквено | " | — | — | — | — | — | — | — | — | — | — |
| 34. Семе слънчогледово | " | — | — | — | — | 51 | 148 | — | — | — | — |
| 35. Фий | " | — | — | — | — | — | — | 658 | 1,989 | — | — |
| 36. Меласа | " | — | — | — | — | — | — | — | — | — | — |
| 37. Тютюнъ на листа | " | 373 | 25,054 | 12 | 429 | 25 | 771 | 66 | 2,588 | — | — |
| 38. Папирози | " | 0 | 57 | 0 | 0 | — | — | 0 | 34 | — | — |
| 39. Маджунѣ и мармелади безъ захаръ | " | — | — | — | — | — | — | — | — | — | — |
| 40. Черва, мѣхури и др. по- добни отъ добитънъ | " | 1 | 252 | — | — | — | — | 0 | 98 | — | — |
| 41. Четина свинска, сорти- рана или не | " | 1 | 199 | — | — | — | — | 2 | 934 | — | — |
| 42. Отпадъци отъ масло- даини семена; кюспе | " | — | — | — | — | — | — | 44 | 57 | — | — |
| 43. Вѣглища дървени | " | — | — | — | — | — | — | — | — | — | — |
| 44. Сморадлика | " | — | — | — | — | — | — | — | — | — | — |
| 45. Туткалъ обикновенъ | " | — | — | — | — | — | — | — | — | — | — |
| 46. Масло слънчогледово | " | 225 | 2,754 | — | — | — | — | — | — | — | — |
| 47. Масло розово | " | — | — | 0.035 | 853 | 0.001 | 12 | 0.004 | 98 | — | — |
| 48. Масло ментово | " | — | — | 0.040 | 28 | — | — | — | — | — | — |
| 49. Отпадъци отъ желѣзо и др. метали | " | — | — | — | — | — | — | — | — | — | — |
| 50. Фурнири отъ всѣкаквъ видъ дърво | " | — | — | — | — | — | — | — | — | — | — |
| 51. Издѣлия отъ дърво, обикновено обработени | " | — | — | — | — | — | — | — | — | — | — |
| 52. Кожи овчи, сурови | " | — | — | — | — | — | — | — | — | — | — |
| 53. Кожи агнешки, сурови | " | — | — | 1 | 117 | — | — | 211 | 19,317 | — | — |
| 54. Кожи кози, сурови | " | — | — | — | — | — | — | — | — | — | — |
| 55. Кожи ярешки, сурови | " | — | — | — | — | — | — | — | — | — | — |
| 56. Кожи заешки, лисичи и др. отъ дивечъ, сурови | " | — | — | 2 | 900 | — | — | 0 | 111 | — | — |
| 57. Мѣшини | " | 3 | 367 | — | — | — | — | 41 | 4,821 | — | — |
| 58. Сахтияни, боядисани или не | " | 0 | 57 | — | — | — | — | 2 | 228 | — | — |
| 59. Килими и черги вълнени | " | — | — | — | — | — | — | 0 | 80 | — | — |
| 60. Пашкули копринени | " | — | — | — | — | — | — | — | — | — | — |
| 61. Ягоди прѣсни | " | 11 | 84 | — | — | — | — | 12 | 141 | — | — |
| 62. Ягоди полукопсервирани | " | — | — | 394 | 3,718 | — | — | 717 | 8,418 | — | — |
| 63. Домати прѣсни | " | 5 | 24 | — | — | — | — | — | — | — | — |
| 64. Пилперки прѣсни | " | 36 | 447 | — | — | — | — | — | — | — | — |
| 65. Други стоки | " | 86 | 1,047 | 1,031 | 3,916 | 60 | 187 | 89 | 1,234 | 0 | 19 |
| Всичко презъ юний { 1937 1936 | тона ¹⁾ | 916 963 | 30,806 3,796 | 16,849 22,809 | 52,108 40,589 | 961 1,376 | 3,752 3,768 | 3,569 3,835 | 64,729 64,594 | 51 98 | 727 727 |

Забележка: Знакътъ нула (0) означава количества по-малки отъ 500 кгр. и стойности подъ 500 лева.

¹⁾ Включително теглото на бройкитѣ.

Exportations des principales espèces et groupes de marchandises en juin 1937 par pays

Résultats préliminaires)

| Дания Danemark | | Египетъ Egypte | | Испания Espagne | | Италия Italie | | Норвегия Norvège | | Палестина Palestine | | Unité de mesure | Principales espèces et groupes de marchandises |
|------------------------|------------------------------------|------------------------|------------------------------------|------------------------|------------------------------------|------------------------|------------------------------------|------------------------|------------------------------------|------------------------|------------------------------------|----------------------|----------------------------------------------------|
| Количество Quantité | Стойность en 1000 лв. Valeur | Количество Quantité | Стойность en 1000 лв. Valeur | Количество Quantité | Стойность en 1000 лв. Valeur | Количество Quantité | Стойность en 1000 лв. Valeur | Количество Quantité | Стойность en 1000 лв. Valeur | Количество Quantité | Стойность en 1000 лв. Valeur | | |
| — | — | 2 | 9 | — | — | — | — | — | — | 3 | 14 | nombre | 1. Buffles |
| — | — | 5 | 26 | — | — | — | — | — | — | 9 | 44 | " | 2. Taureaux de buffles et de boeufs |
| — | — | 91 | 433 | — | — | — | — | — | — | 46 | 258 | " | 3. Boeufs |
| — | — | — | — | — | — | — | — | — | — | 5 | 21 | " | 4. Vaches |
| — | — | — | — | — | — | — | — | — | — | — | — | " | 5. Veaux et génisses de 1 à 3 ans |
| — | — | — | — | — | — | — | — | — | — | — | — | " | 6. Moutons, brebis et béliers |
| — | — | — | — | — | — | — | — | — | — | — | — | " | 7. Boucs et chèvres |
| — | — | — | — | — | — | 501 | 967 | — | — | — | — | " | 8. Porcs |
| — | — | — | — | — | — | 60,610 | 1,874 | — | — | — | — | " | 9. Poules |
| — | — | — | — | — | — | — | — | — | — | — | — | tonne | 10. Viande de porc, fraîche |
| — | — | — | — | — | — | — | — | — | — | — | — | " | 11. Bacon |
| — | — | — | — | — | — | 51 | 1,427 | — | — | — | — | " | 12. Volaille abattue, non compris les poules |
| — | — | 1 | 29 | — | — | — | — | — | — | — | — | " | 13. Poules abattues |
| — | — | 2 | 27 | — | — | — | — | — | — | 28 | 511 | " | 14. Beurres de lait |
| — | — | — | — | — | — | — | — | — | — | — | — | " | 15. Saindoux |
| — | — | 16 | 423 | — | — | — | — | — | — | 2 | 74 | " | 16. Fromage ordinaire |
| — | — | — | — | 950 | 3,316 | 27 | 466 | — | — | — | — | " | 17. Kachkaval (fromage genre gruyère) |
| — | — | — | — | — | — | 4,860 | 14,969 | — | — | — | — | " | 18. Oeufs |
| — | — | — | — | — | — | — | — | — | — | — | — | " | 19. Froment |
| — | — | — | — | — | — | — | — | — | — | — | — | " | 20. Seigle |
| 67 | 121 | — | — | — | — | 500 | 1,144 | — | — | — | — | " | 21. Orge |
| — | — | — | — | — | — | — | — | — | — | 407 | 831 | " | 22. Maïs |
| — | — | 1 | 6 | — | — | — | — | — | — | — | — | " | 23. Millet |
| — | — | — | — | — | — | — | — | — | — | — | — | " | 24. Haricots secs |
| — | — | — | — | — | — | — | — | — | — | — | — | " | 25. Farine de froment |
| — | — | — | — | — | — | — | — | — | — | — | — | " | 26. Son |
| — | — | — | — | — | — | — | — | — | — | — | — | " | 27. Pruneaux |
| — | — | — | — | — | — | — | — | — | — | — | — | " | 28. Noix à coquilles |
| — | — | — | — | — | — | — | — | — | — | — | — | " | 29. Amandes de noix |
| — | — | — | — | — | — | — | — | — | — | — | — | " | 30. Anis |
| — | — | — | — | — | — | — | — | — | — | — | — | " | 31. Colza |
| — | — | — | — | — | — | — | — | — | — | — | — | " | 32. Semences potagères |
| — | — | 29 | 186 | — | — | — | — | — | — | 50 | 315 | " | 33. Semences de citrouille |
| — | — | — | — | — | — | — | — | — | — | — | — | " | 34. Semences de tournesol |
| — | — | — | — | — | — | — | — | — | — | — | — | " | 35. Vesce |
| 6 | 194 | 2 | 160 | — | — | 11 | 1,237 | 25 | 1,742 | 1 | 58 | " | 36. Mélasse |
| — | — | 0 | 3 | — | — | 1 | 79 | — | — | — | — | " | 37. Tabac en feuilles |
| — | — | — | — | — | — | — | — | — | — | — | — | " | 38. Cigarettes |
| — | — | — | — | — | — | — | — | — | — | — | — | " | 39. Sapa, marmalade et autres non sucrés |
| — | — | — | — | — | — | — | — | 0 | 7 | — | — | " | 40. Boyaux, vessies et autres pareils de bestiaux |
| — | — | — | — | — | — | — | — | — | — | — | — | " | 41. Soie de porc, assortie ou non |
| — | — | — | — | — | — | — | — | — | — | — | — | " | 42. Déchets de graines oléagineuses; tourteaux |
| — | — | 19 | 31 | — | — | — | — | — | — | — | — | " | 43. Charbon de bois |
| — | — | — | — | — | — | — | — | — | — | — | — | " | 44. Redoul |
| — | — | — | — | — | — | — | — | — | — | — | — | " | 45. Colle-forte ordinaire |
| — | — | — | — | — | — | — | — | — | — | — | — | " | 46. Huile de tournesol |
| — | — | — | — | — | — | — | — | — | — | — | — | " | 47. Essence de roses |
| — | — | — | — | — | — | — | — | — | — | — | — | " | 48. Essence de menthe |
| — | — | — | — | — | — | — | — | — | — | — | — | " | 49. Déchets de fer et d'autres métaux |
| — | — | — | — | — | — | — | — | — | — | — | — | " | 50. Feuilles de placage de toute sorte de bois |
| — | — | 2 | 14 | — | — | — | — | — | — | — | — | " | 51. Articles en bois ordinairement travaillés |
| — | — | — | — | — | — | — | — | — | — | — | — | " | 52. Peaux de moutons brutes |
| — | — | — | — | — | — | — | — | — | — | — | — | " | 53. Peaux d'agneaux, brutes |
| — | — | — | — | — | — | — | — | — | — | — | — | " | 54. Peaux de chèvres, brutes |
| — | — | — | — | — | — | — | — | — | — | — | — | " | 55. Peaux de chevreux, brutes |
| — | — | — | — | — | — | — | — | — | — | — | — | " | 56. Peaux de lièvres, de renards et autres, brutes |
| — | — | — | — | — | — | — | — | — | — | — | — | " | 57. Peaux tannées |
| — | — | — | — | — | — | — | — | — | — | — | — | " | 58. Maroquins teints ou non |
| — | — | — | — | — | — | — | — | — | — | — | — | " | 59. Tapis fins et tapis gros de laine |
| — | — | — | — | — | — | — | — | — | — | — | — | " | 60. Cocons de vers à soie |
| — | — | — | — | — | — | — | — | — | — | — | — | " | 61. Fraises fraîches |
| — | — | — | — | — | — | — | — | — | — | — | — | " | 62. Fraises mi-conservées |
| — | — | — | — | — | — | — | — | — | — | — | — | " | 63. Tomates fraîches |
| — | — | — | — | — | — | — | — | — | — | — | — | " | 64. Piment frais |
| — | — | 160 | 510 | — | — | 402 | 1,075 | — | — | 36 | 274 | " | 65. Autres marchandises |
| 73 | 315 | 290 | 1,857 | 950 | 3,316 | 5,983 | 23,238 | 25 | 1,749 | 561 | 2,400 | tonnes ¹⁾ | 1937 } Total pendant le |
| 1,173 | 1,439 | 532 | 4,788 | 178 | 3,747 | 304 | 6,267 | 0 | 17 | 261 | 2,305 | " | 1936 } mois de juin |

Remarque: Le signe zéro (0) désigne des quantités inférieures à 500 kgr. et des valeurs inférieures à 500 lévas.

¹⁾ Y compris le poids des nombres.

4. Износъ на по-важнитѣ видове и групи стоки презъ юний 1937 по държави —

(Продължение и край)

(Предварителни резултати —

| По-важни видове и групи стоки | Единична мѣрка | Полша Pologne | | Ромъния Roumanie | | С.-Щати Etats-Unis | | Турция Turquie | | Унгария Hongrie | | Франция France | | Холандия Hollande | |
|------------------------------------------------------------|--------------------------|------------------------|------------------------------------|------------------------|------------------------------------|------------------------|------------------------------------|------------------------|------------------------------------|------------------------|------------------------------------|------------------------|------------------------------------|------------------------|------------------------------------|
| | | Количество Quantité | Стойность en 1000 lv. Valeur | Количество Quantité | Стойность en 1000 lv. Valeur | Количество Quantité | Стойность en 1000 lv. Valeur | Количество Quantité | Стойность en 1000 lv. Valeur | Количество Quantité | Стойность en 1000 lv. Valeur | Количество Quantité | Стойность en 1000 lv. Valeur | Количество Quantité | Стойность en 1000 lv. Valeur |
| | | | | | | | | | | | | | | | |
| 1. Биволи | брой | — | — | — | — | — | — | — | — | — | — | — | — | — | — |
| 2. Биволски и волски бикове | " | — | — | — | — | — | — | — | — | — | — | — | — | — | — |
| 3. Волове | " | — | — | — | — | — | — | — | — | — | — | — | — | — | — |
| 4. Крави | " | — | — | — | — | — | — | — | — | — | — | — | — | — | — |
| 5. Даначета и телици отъ 1 до 3 години | " | — | — | — | — | — | — | — | — | — | — | — | — | — | — |
| 6. Овни, кочове и овце | " | — | — | — | — | — | — | — | — | — | — | — | — | — | — |
| 7. Пърчове и кози | " | — | — | — | — | — | — | — | — | — | — | — | — | — | — |
| 8. Свине | " | — | — | — | — | — | — | — | — | — | — | — | — | — | — |
| 9. Кокошки | " | — | — | — | — | — | — | — | — | — | — | — | — | — | — |
| 10. Свинско месо прѣсно | тона | — | — | — | — | — | — | — | — | — | — | — | — | — | — |
| 11. Беконъ | " | — | — | — | — | — | — | — | — | — | — | — | — | — | — |
| 12. Домашни птици заклани, безъ кокошкитѣ | " | — | — | — | — | — | — | — | — | — | — | — | — | — | — |
| 13. Кокошки заклани | " | — | — | — | — | — | — | — | — | — | — | — | — | — | — |
| 14. Масла млѣчни | " | — | — | — | — | — | — | — | — | — | — | — | — | — | — |
| 15. Свинска масъ | " | — | — | — | — | — | — | — | — | — | — | — | — | — | — |
| 16. Сирене обикновено | " | — | — | — | — | — | — | — | — | — | — | — | — | — | — |
| 17. Кашкавалъ | " | — | — | — | — | — | — | — | — | — | — | — | — | — | — |
| 18. Яйца | " | — | — | — | — | — | — | — | — | — | — | 2 11 | 28 319 | — | — |
| 19. Пшеница и червенка | " | — | — | — | — | — | — | — | — | — | — | — | — | — | — |
| 20. Ръжъ | " | — | — | — | — | — | — | — | — | — | — | — | — | — | — |
| 21. Ечемикъ | " | — | — | — | — | — | — | — | — | — | — | — | — | — | — |
| 22. Царевица | " | — | — | — | — | — | — | — | — | — | — | — | — | — | — |
| 23. Просо | " | — | — | — | — | — | — | — | — | — | — | 26 | 66 | — | — |
| 24. Бобъ | " | — | — | — | — | — | — | — | — | — | — | 598 | 2,847 | — | — |
| 25. Брашно пшеничено | " | — | — | — | — | — | — | — | — | — | — | — | — | — | — |
| 26. Трици | " | — | — | — | — | — | — | — | — | — | — | — | — | — | — |
| 27. Сливи печени | " | — | — | — | — | — | — | — | — | — | — | — | — | — | — |
| 28. Орѣхи | " | — | — | — | — | — | — | — | — | — | — | — | — | — | — |
| 29. Ядки орѣхови | " | — | — | — | — | — | — | — | — | — | — | — | — | — | — |
| 30. Анасонъ | " | — | — | — | — | — | — | — | — | — | — | — | — | — | — |
| 31. Рапица | " | — | — | — | — | — | — | — | — | — | — | 25 | 253 | — | — |
| 32. Семена зеленчукови | " | — | — | — | — | — | — | — | — | — | — | — | — | — | — |
| 33. Семе тиквено | " | — | — | — | — | — | — | — | — | — | — | — | — | — | — |
| 34. Семе слънчогледово | " | — | — | — | — | — | — | — | — | — | — | — | — | — | — |
| 35. Фий | " | — | — | — | — | — | — | — | — | — | — | — | — | 175 | 420 |
| 36. Меласа | " | — | — | — | — | — | — | — | — | — | — | — | — | — | — |
| 37. Тютюнъ на листа | " | — | — | — | — | — | — | — | — | — | — | — | — | — | — |
| 38. Папириси | " | 0 | 5 | 1 | 78 | 0 | 40 | — | — | — | — | 1 | 99 | 15 | 410 |
| 39. Маджунъ и мармелади безъ захаръ | " | — | — | — | — | — | — | — | — | 0 | 45 | — | — | — | — |
| 40. Черва, мѣхури и други подобни отъ добитѣкъ | " | — | — | — | — | — | — | — | — | — | — | — | — | — | — |
| 41. Четина свинска, сортирана или не | " | — | — | — | — | — | — | — | — | — | — | — | — | — | — |
| 42. Отпадъци отъ маслодаини семена; къспе | " | — | — | — | — | — | — | — | — | — | — | — | — | — | — |
| 43. Вѣглища дървени | " | — | — | — | — | — | — | 3,889 | 5,035 | — | — | — | — | — | — |
| 44. Смарлика | " | — | — | — | — | — | — | — | — | — | — | — | — | — | — |
| 45. Туткаль обикновенъ | " | — | — | — | — | — | — | 5 | 73 | — | — | — | — | — | — |
| 46. Масло слънчогледово | " | — | — | — | — | — | — | 4 | 70 | — | — | — | — | — | — |
| 47. Масло розово | " | — | — | — | — | 0.022 | 529 | — | — | — | — | 0.059 | 1,442 | 0.002 | 49 |
| 48. Масло ментово | " | — | — | — | — | — | — | — | — | — | — | 0.003 | 2 | — | — |
| 49. Отпадъци отъ желѣзо и други метали | " | — | — | — | — | — | — | — | — | — | — | — | — | — | — |
| 50. Фурнири отъ всѣкаквъ видъ дърво | " | — | — | — | — | — | — | — | — | — | — | — | — | — | — |
| 51. Издѣлия отъ дърво, обикновено обработени | " | — | — | — | — | — | — | — | — | — | — | 8 | 499 | — | — |
| 52. Кожи овачи, сурови | " | — | — | — | — | — | — | — | — | — | — | — | — | — | — |
| 53. Кожи агнешки, сурови | " | 106 | 9,847 | — | — | — | — | — | — | 9 | 1,071 | 11 | 660 | — | — |
| 54. Кожи кози, сурови | " | — | — | — | — | — | — | — | — | — | — | — | — | — | — |
| 55. Кожи ярешки, сурови | " | — | — | — | — | — | — | — | — | — | — | — | — | — | — |
| 56. Кожи заешки, лисичи и др. отъ дивечъ, сурови | " | — | — | — | — | — | — | — | — | — | — | — | — | — | — |
| 57. Мѣшини | " | — | — | — | — | — | — | — | — | — | — | — | — | — | — |
| 58. Сахтияни, боядисани или не | " | — | — | — | — | — | — | — | — | — | — | — | — | — | — |
| 59. Килими и черги, вълнени | " | — | — | — | — | — | — | — | — | — | — | — | — | — | — |
| 60. Пашкули копринени | " | — | — | — | — | — | — | — | — | — | — | — | — | — | — |
| 61. Ягоди прѣсни | " | 0 | 2 | — | — | — | — | — | — | — | — | — | — | — | — |
| 62. Ягоди полуконсервирани | " | — | — | — | — | — | — | — | — | — | — | — | — | — | — |
| 63. Домати прѣсни | " | — | — | — | — | — | — | — | — | — | — | — | — | — | — |
| 64. Пиперки прѣсни | " | — | — | — | — | — | — | — | — | — | — | — | — | — | — |
| 65. Други стоки | " | — | — | 500 | 770 | — | — | 10 | 651 | 1,580 | 678 | 6 | 1,028 | — | — |
| Всичко презъ юний (1937 | тона¹⁾ | 106 | 9,854 | 501 | 848 | 0 | 569 | 3,908 | 5,829 | 1,589 | 1,794 | 688 | 7,243 | 190 | 879 |
| 1936 | " | 185 | 9,337 | 189 | 370 | 0 | 327 | 1,554 | 1,614 | 157 | 5,103 | 394 | 7,881 | 1,526 | 5,237 |

1) Включително теглото на бройнитѣ.

Exportations des principales espèces et groupes de marchandises en juin 1937 par pays

Résultats préliminaires)

(Suite et fin)

| Чехосло- вашко Tchécoslo- vaquie | Швейцария Suisse | | Швеция Suède | | Югославия Yougoslavie | | Други държави и неопределено местоназначение Autres pays et destination indéterminée | | Всичко през юний Total en juin | | | | Всичко отъ 1. I. до Total du 1. I. au 30. VI. | | | | Unité de mesure | № des principales espèces et groupes de marchandises | | |
|-------------------------------------------|------------------------|------------------------------------|------------------------|------------------------------------|--------------------------|------------------------------------|-----------------------------------------------------------------------------------------------------|------------------------------------|-----------------------------------|------------------------------------|------------------------|------------------------------------|--------------------------------------------------|------------------------------------|------------------------|------------------------------------|-----------------|---------------------------------------------------------|--------|----|
| | | | | | | | | | 1937 | | 1936 | | 1937 | | 1936 | | | | | |
| | Количество Quantité | Стойность en 1000 лв. Valeur | Количество Quantité | Стойность en 1000 лв. Valeur | Количество Quantité | Стойность en 1000 лв. Valeur | Количество Quantité | Стойность en 1000 лв. Valeur | Количество Quantité | Стойность en 1000 лв. Valeur | Количество Quantité | Стойность en 1000 лв. Valeur | Количество Quantité | Стойность en 1000 лв. Valeur | Количество Quantité | Стойность en 1000 лв. Valeur | | | | |
| — | — | — | — | — | — | — | — | — | 5 | 23 | 19 | 71 | 86 | 353 | 55 | 214 | nombre | 1 | | |
| — | — | — | — | — | — | — | — | — | 1 | 3 | 17 | 82 | 19 | 91 | 152 | 698 | 193 | 984 | 2 | |
| — | — | — | — | — | — | — | — | — | 63 | 267 | 269 | 1,170 | 592 | 2,391 | 22,579 | 4,663 | 16,680 | 3 | 3 | |
| — | — | — | — | — | — | — | — | — | 1 | 3 | 9 | 26 | 19 | 64 | 103 | 72 | 251 | 4 | 4 | |
| — | — | — | — | — | — | — | — | — | — | — | — | — | 186 | 435 | 1,747 | 3,938 | 1,868 | 3,623 | 5 | |
| — | — | — | — | — | — | — | — | — | — | — | — | — | 556 | 125 | 820 | 223 | 2,284 | 469 | 6 | |
| — | — | — | — | — | — | — | — | — | — | — | — | — | 4 | 1 | — | — | 14 | 3 | 7 | |
| — | — | — | — | — | — | — | — | — | — | — | — | — | — | — | 3,350 | 6,755 | 185 | 354 | 8 | |
| — | — | — | — | — | — | — | — | — | 65 | 2 | 501 | 967 | — | — | — | — | — | — | 9 | |
| — | — | — | — | — | — | — | — | — | — | — | 93,182 | 3,028 | 52,292 | 1,830 | 54,322 | 19,032 | 219,468 | 7,830 | 10 | |
| — | — | — | — | — | — | — | — | — | — | — | 42 | 727 | 28 | 461 | 239 | 4,075 | 1,237 | 26,291 | 11 | |
| — | — | — | — | — | — | — | — | — | — | — | — | — | — | — | — | 234 | 4,098 | — | — | |
| — | — | — | — | — | — | — | — | — | — | — | — | — | — | 197 | 6,163 | 186 | 5,991 | 12 | 12 | |
| — | — | — | — | — | — | — | — | — | — | — | 209 | 6,248 | 260 | 8,918 | 2,451 | 77,324 | 2,194 | 73,466 | 13 | |
| — | — | — | — | — | — | — | — | — | — | — | 2 | 52 | 1 | 24 | 4 | 142 | 1 | 31 | 14 | |
| — | — | — | — | — | — | — | — | — | — | — | 19 | 597 | 72 | 2,074 | 1,415 | 41,689 | 1,039 | 30,311 | 15 | |
| — | — | — | — | — | — | — | — | — | — | — | 32 | 566 | 27 | 440 | 107 | 1,835 | 55 | 877 | 16 | |
| — | — | — | — | — | — | — | — | — | — | — | 42 | 1,167 | 86 | 2,039 | 516 | 13,946 | 797 | 17,502 | 17 | |
| — | — | — | — | — | — | — | — | — | — | — | — | — | — | — | — | — | — | — | 18 | |
| — | — | — | — | — | — | — | — | — | — | — | 1,167 | 22,214 | 1,769 | 38,964 | 9,957 | 204,054 | 9,485 | 216,922 | 18 | |
| — | — | — | — | — | — | — | — | — | — | — | 19,752 | 63,484 | 900 | 2,070 | 70,138 | 233,270 | 1,750 | 3,736 | 19 | |
| — | — | — | — | — | — | — | — | — | — | — | — | — | — | — | 3,202 | 8,802 | 3,500 | 5,280 | 20 | |
| — | — | — | — | — | — | — | — | — | — | — | 133 | 331 | — | — | 11,455 | 26,296 | — | — | 21 | |
| — | — | — | — | — | — | — | — | — | — | — | — | — | — | — | — | — | — | — | 22 | |
| — | — | — | — | — | — | — | — | — | 99 | 227 | 7,247 | 14,151 | 23,453 | 31,556 | 77,285 | 135,418 | 52,297 | 72,786 | 22 | |
| — | — | — | — | — | — | — | — | — | — | — | 96 | 224 | 25 | 48 | 544 | 1,286 | 251 | 441 | 23 | |
| — | — | — | — | — | — | — | — | — | — | — | 59 | 282 | 486 | 1,882 | 19,913 | 109,837 | 7,401 | 31,759 | 24 | |
| — | — | — | — | — | — | — | — | — | — | — | — | — | — | 839 | 2,797 | — | — | — | 25 | |
| — | — | — | — | — | — | — | — | — | — | — | — | — | — | 1,315 | 1,638 | 11,747 | 4,959 | 6,799 | 26 | |
| — | — | — | — | — | — | — | — | — | — | — | — | — | — | 25 | 300 | 3,568 | 39,833 | 1,582 | 17,862 | 27 |
| — | — | — | — | — | — | — | — | — | — | — | — | — | — | 45 | 415 | 28 | 222 | 118 | 1,012 | 28 |
| — | — | — | — | — | — | — | — | — | — | — | — | — | — | 5 | 168 | 37 | 1,225 | 36 | 1,133 | 29 |
| — | — | — | — | — | — | — | — | — | — | — | — | — | — | 29 | 294 | 47 | 397 | 290 | 2,435 | 30 |
| — | — | — | — | — | — | — | — | — | — | — | — | — | — | — | — | — | 50 | 191 | — | 31 |
| — | — | — | — | — | — | — | — | — | — | — | — | — | — | — | — | — | — | — | — | 32 |
| — | — | — | — | — | — | — | — | — | — | — | — | — | — | — | — | — | — | — | — | 33 |
| — | — | — | — | — | — | — | — | — | — | — | — | — | — | — | — | — | — | — | — | 34 |
| — | — | — | — | — | — | — | — | — | — | — | — | — | — | — | — | — | — | — | — | 35 |
| — | — | — | — | — | — | — | — | — | — | — | — | — | — | — | — | — | — | — | — | 36 |
| — | — | — | — | — | — | — | — | — | — | — | — | — | — | — | — | — | — | — | — | 37 |
| — | — | — | — | — | — | — | — | — | — | — | — | — | — | — | — | — | — | — | — | 38 |
| — | — | — | — | — | — | — | — | — | — | — | — | — | — | — | — | — | — | — | — | 39 |
| — | — | — | — | — | — | — | — | — | — | — | — | — | — | — | — | — | — | — | — | 40 |
| — | — | — | — | — | — | — | — | — | — | — | — | — | — | — | — | — | — | — | — | 41 |
| — | — | — | — | — | — | — | — | — | — | — | — | — | — | — | — | — | — | — | — | 42 |
| — | — | — | — | — | — | — | — | — | — | — | — | — | — | — | — | — | — | — | — | 43 |
| — | — | — | — | — | — | — | — | — | — | — | — | — | — | — | — | — | — | — | — | 44 |
| — | — | — | — | — | — | — | — | — | — | — | — | — | — | — | — | — | — | — | — | 45 |
| — | — | — | — | — | — | — | — | — | — | — | — | — | — | — | — | — | — | — | — | 46 |
| — | — | — | — | — | — | — | — | — | — | — | — | — | — | — | — | — | — | — | — | 47 |
| — | — | — | — | — | — | — | — | — | — | — | — | — | — | — | — | — | — | — | — | 48 |
| — | — | — | — | — | — | — | — | — | — | — | — | — | — | — | — | — | — | — | — | 49 |
| — | — | — | — | — | — | — | — | — | — | — | — | — | — | — | — | — | — | — | — | 50 |
| — | — | — | — | — | — | — | — | — | — | — | — | — | — | — | — | — | — | — | — | 51 |
| — | — | — | — | — | — | — | — | — | — | — | — | — | — | — | — | — | — | — | — | 52 |
| — | — | — | — | — | — | — | — | — | — | — | — | — | — | — | — | — | — | — | — | 53 |
| — | — | — | — | — | — | — | — | — | — | — | — | — | — | — | — | — | — | — | — | 54 |
| — | — | — | — | — | — | — | — | — | — | — | — | — | — | — | — | — | — | — | — | 55 |
| — | — | — | — | — | — | — | — | — | — | — | — | — | — | — | — | — | — | — | — | 56 |
| — | — | — | — | — | — | — | — | — | — | — | — | — | — | — | — | — | — | — | — | 57 |
| — | — | — | — | — | — | — | — | — | — | — | — | — | — | — | — | — | — | — | — | 58 |
| — | — | — | — | — | — | — | — | — | — | — | — | — | — | — | — | — | — | — | — | 59 |
| — | — | — | — | — | — | — | — | — | — | — | — | — | — | — | — | — | — | — | — | 60 |
| — | — | — | — | — | — | — | — | — | — | — | — | — | — | — | — | — | — | — | — | 61 |
| — | — | — | — | — | — | — | — | — | — | — | — | — | — | — | — | — | — | — | — | 62 |
| — | — | — | — | — | — | — | — | — | — | — | — | — | — | — | — | — | — | — | — | 63 |
| — | — | — | — | — | — | — | — | — | — | — | — | — | — | — | — | — | — | — | — | 64 |
| — | — | — | — | — | — | — | — | — | — | — | — | — | — | — | — | — | — | — | — | 65 |
| — | — | — | — | — | — | — | — | — | — | — | — | — | — | — | — | — | — | — | — | 65 |
| 2,092 | 18,548 | 334 | 6,188 | 953 | 1,930 | 4 | 113 | 5,192 | 18,218 | 45,785 | 257,010 | 39,930 | 179,330 | 31,281 | 238,763 | 145,154 | 1,478,904 | tonn.¹) | — | — |
| 310 | 5,183 | 258 | 5,891 | 125 | 372 | 31 | 114 | 3,672 | 9,864 | — | — | — | — | — | — | — | — | — | — | — |

¹) Y compris le poids des nombres.

5. Износъ на тютюнь на листа презъ юний 1937 по произходъ и държави —

| Произходъ на тютюна | Видъ на тютюна | Австрия Autriche | | Англия Angleterre | | Белгия Belgique | | Германия Allemagne | | Египетъ Egyppte | | Италия Italie | | Норвегия Norvège | |
|---------------------|----------------|---------------------|------------------------------|----------------------|------------------------------|--------------------|------------------------------|-----------------------|------------------------------|--------------------|------------------------------|------------------|------------------------------|---------------------|------------------------------|
| | | Тона — Tonnes | Хиляди лева En 1000 lévas | Тона — Tonnes | Хиляди лева En 1000 lévas | Тона — Tonnes | Хиляди лева En 1000 lévas | Тона — Tonnes | Хиляди лева En 1000 lévas | Тона — Tonnes | Хиляди лева En 1000 lévas | Тона — Tonnes | Хиляди лева En 1000 lévas | Тона — Tonnes | Хиляди лева En 1000 lévas |

Редовни партии —

| | | | | | | | | | | | | | | | |
|-------------------------------|-----------|----|-------|---|---|---|---|----|-------|----|-----|----|-------|----|-------|
| Г.-Джумая, Мелникъ, Петричъ | басма | — | — | — | — | — | — | — | — | — | — | — | — | — | — |
| Г.-Джумая, Мелникъ, Петричъ | баши бали | 13 | 1,653 | — | — | — | — | — | — | — | — | — | — | — | — |
| Неврокопъ | " " | — | — | — | — | — | — | 5 | 293 | — | — | — | — | — | — |
| Дупница, Кюстендилъ | " " | 7 | 665 | — | — | — | — | — | — | — | — | — | — | — | — |
| Пловдивъ — яка | " " | — | — | — | — | — | — | — | — | 1 | 66 | — | — | — | — |
| Асеновградъ | басма | 57 | 5,115 | — | — | — | — | — | — | 0 | 53 | — | — | — | — |
| Асеновградъ | баши бали | — | — | — | — | — | — | — | — | — | — | — | — | 25 | 1,742 |
| Хасково — балканъ | " " | — | — | — | — | — | — | — | — | — | — | — | — | — | — |
| Тополовградъ | " " | — | — | — | — | — | — | — | — | — | — | — | — | — | — |
| Кърджали | басма | — | — | — | — | — | — | 4 | 361 | — | — | 10 | 1,215 | — | — |
| Кърджали | баши бали | — | — | — | — | — | — | — | — | — | — | — | — | — | — |
| Крумовградъ, Ивайловградъ | " " | — | — | — | — | — | — | — | — | — | — | — | — | — | — |
| Северна България | " " | — | — | — | — | — | — | — | — | — | — | — | — | — | — |
| Други произходи | " " | — | — | — | — | — | — | — | — | — | — | — | — | — | — |
| Юний { 1937 | | 77 | 7,433 | — | — | — | — | 9 | 654 | 1 | 119 | 10 | 1,215 | 25 | 1,742 |
| 1936 | | — | — | — | — | — | — | 54 | 4,540 | 14 | 695 | 5 | 377 | — | — |

Слаби партии —

| | | | | | | | | | | | | | | | |
|-------------------------------|-----------|-----|--------|---|----|---|---|----|-------|----|-----|----|-------|---|----|
| Г.-Джумая, Мелникъ, Петричъ | баши бали | 58 | 5,519 | — | — | — | — | — | — | — | — | — | — | — | — |
| Неврокопъ | " " | 19 | 1,487 | — | — | — | — | — | — | — | — | — | — | — | — |
| Дупница, Кюстендилъ | " " | — | — | — | — | — | — | — | — | — | — | — | — | — | — |
| Пловдивъ — яка | " " | — | — | — | — | — | — | 1 | 35 | — | — | — | — | — | — |
| Асеновградъ | басма | 92 | 5,537 | — | — | — | — | — | — | — | — | — | — | — | — |
| Асеновградъ | баши бали | — | — | — | — | — | — | — | — | — | — | — | — | — | — |
| Хасково — балканъ | " " | — | — | — | — | — | — | 0 | 6 | 0 | 19 | — | — | — | — |
| Тополовградъ | " " | — | — | — | — | — | — | — | — | — | — | — | — | — | — |
| Кърджали | басма | — | — | — | — | — | — | — | — | — | — | — | — | — | — |
| Крумовградъ, Ивайловградъ | баши бали | — | — | — | — | — | — | — | — | — | — | — | — | — | — |
| Северна България | " " | — | — | — | — | — | — | — | — | — | — | — | — | — | — |
| Други произходи | " " | — | — | — | — | — | — | — | — | — | — | — | — | — | — |
| Юний { 1937 | | 169 | 12,543 | — | — | — | — | 1 | 41 | 0 | 19 | — | — | — | — |
| 1936 | | — | — | 1 | 49 | — | — | 47 | 2,066 | 14 | 628 | 40 | 1,862 | 0 | 17 |

Партии съ слаби качества —

| | | | | | | | | | | | | | | | |
|-------------------------------|-----------|-----|--------|----|-----|----|-----|-----|--------|----|-------|----|-------|----|-------|
| Г.-Джумая, Мелникъ, Петричъ | баши бали | 61 | 2,254 | 12 | 429 | — | — | 21 | 845 | — | — | — | — | — | — |
| Неврокопъ | " " | 29 | 1,304 | — | — | — | — | 5 | 167 | — | — | — | — | — | — |
| Дупница, Кюстендилъ | " " | 19 | 926 | — | — | — | — | — | — | — | — | — | — | — | — |
| Пловдивъ — яка | " " | — | — | — | — | 25 | 771 | 5 | 165 | — | — | — | — | — | — |
| Асеновградъ | басма | 9 | 394 | — | — | — | — | 20 | 519 | — | — | — | — | — | — |
| Асеновградъ | баши бали | — | — | — | — | — | — | — | — | — | — | — | — | — | — |
| Хасково — балканъ | " " | — | — | — | — | — | — | 5 | 197 | 0 | 5 | — | — | — | — |
| Тополовградъ | " " | — | — | — | — | — | — | — | — | — | — | — | — | — | — |
| Кърджали | басма | — | — | — | — | — | — | — | — | — | — | — | — | — | — |
| Кърджали | баши бали | — | — | — | — | — | — | — | — | — | — | — | — | — | — |
| Крумовградъ, Ивайловградъ | " " | — | — | — | — | — | — | — | — | 1 | 16 | — | — | — | — |
| Северна България | " " | — | — | — | — | — | — | — | — | — | — | — | — | — | — |
| Други произходи | " " | — | — | — | — | — | — | — | — | — | — | — | — | — | — |
| Юний { 1937 | | 118 | 4,878 | 12 | 429 | 25 | 771 | 56 | 1,893 | 1 | 21 | — | — | — | — |
| 1936 | | — | — | — | — | 2 | 116 | 181 | 7,173 | 0 | 11 | — | — | — | — |
| Карантии — Юний { 1937 | | 9 | 200 | — | — | — | — | — | — | — | — | 1 | 22 | — | — |
| 1936 | | — | — | — | — | — | — | — | — | — | — | — | — | — | — |
| Общо — Юний { 1937 | | 373 | 25,054 | 12 | 429 | 25 | 771 | 66 | 2,588 | 2 | 159 | 11 | 1,237 | 25 | 1,742 |
| 1936 | | — | — | 1 | 49 | 2 | 116 | 282 | 13,779 | 28 | 1,334 | 45 | 2,239 | 0 | 17 |

Exportation de tabac en feuilles en juin 1937, répartie d'après la provenance et les pays

| Холандия Hollande | | Чехослов. Tchécosl. | | Други държави Autres pays | | Всичко през юний Total en juin | | | | Всичко отъ Total du 1. I. до au 30. VI. | | | | Espèce du tabac | Provenance du tabac |
|----------------------|------------------------------|------------------------|------------------------------|---------------------------------|------------------------------|-----------------------------------|------------------------------|-------------|------------------------------|-----------------------------------------------|------------------------------|-------------|------------------------------|-----------------|---------------------|
| | | | | | | 1937 | | 1936 | | 1937 | | 1936 | | | |
| Тона — Tonnes | Хиляди лева En 1000 lévas | Тона — Tonnes | Хиляди лева En 1000 lévas | Тона — Tonnes | Хиляди лева En 1000 lévas | Тона—Tonnes | Хиляди лева En 1000 lévas | Тона—Tonnes | Хиляди лева En 1000 lévas | Тона—Tonnes | Хиляди лева En 1000 lévas | Тона—Tonnes | Хиляди лева En 1000 lévas | | |

Parties régulières

| | | | | | | | | | | | | | | | |
|---|---|----|-------|-----|-------|-----|--------|-----|--------|-------|---------|-------|---------|------------|-------------------------------|
| — | — | — | — | — | — | — | — | — | — | 1 | 96 | — | — | basma | G.-Djoumaya, Melnik, Pétritch |
| — | — | — | — | 0 | 1 | 13 | 1,654 | — | — | 582 | 67,738 | 194 | 16,272 | bachi bali | G.-Djoumaya, Melnik, Pétritch |
| — | — | — | — | 1 | 99 | 6 | 392 | 15 | 994 | 253 | 28,745 | 141 | 11,707 | " " | Nevrokop |
| — | — | 29 | 3,502 | — | — | 36 | 4,167 | — | — | 595 | 66,313 | 233 | 18,688 | " " | Doupnitza, Kustendil |
| — | — | — | — | — | — | 1 | 66 | 30 | 2,859 | 1,043 | 93,632 | 437 | 35,374 | " " | Plovdiv — yaka |
| — | — | — | — | — | — | 57 | 5,168 | 11 | 979 | 166 | 16,909 | 58 | 3,832 | basma | Assénovgrade |
| — | — | — | — | — | — | 25 | 1,742 | — | — | 117 | 7,924 | — | — | bachi bali | Assénovgrade |
| — | — | — | — | — | — | — | — | 72 | 4,165 | 387 | 36,090 | 252 | 17,443 | " " | Haskovo — balkan |
| — | — | — | — | — | — | — | — | — | — | 3 | 454 | 65 | 4,708 | " " | Topolovgrade |
| — | — | — | — | 0 | 40 | 14 | 1,616 | 45 | 4,008 | 696 | 84,876 | 507 | 45,943 | basma | Kirdjaly |
| — | — | — | — | — | — | — | — | — | — | 52 | 4,383 | — | — | bachi bali | Kirdjaly |
| — | — | — | — | 1 | 58 | 1 | 58 | — | — | 119 | 13,124 | 135 | 10,167 | " " | Kroumovgrade, Ivaïlovgrade |
| — | — | — | — | — | — | — | — | — | — | 1 | 39 | — | — | " " | Bulgarie du Nord |
| — | — | — | — | — | — | — | — | — | — | — | — | 1 | 22 | " " | Autres provenances |
| — | — | 29 | 3,502 | 2 | 198 | 153 | 14,863 | — | — | 4,015 | 420,323 | — | — | | 1937 |
| — | — | — | — | — | — | — | — | — | — | — | — | — | — | | 1936 |
| — | — | — | — | 100 | 7,393 | — | — | 173 | 13,005 | — | — | 2,023 | 164,156 | | } Juin |

Parties inférieures

| | | | | | | | | | | | | | | | |
|---|-----|---|---|----|-----|-----|--------|-----|-------|-------|---------|-------|---------|------------|-------------------------------|
| — | — | — | — | — | — | 58 | 5,519 | — | — | 668 | 46,390 | 1,441 | 88,986 | bachi bali | G.-Djoumaya, Melnik, Pétritch |
| — | — | — | — | — | — | 19 | 1,487 | 4 | 192 | 332 | 18,594 | 435 | 22,831 | " " | Nevrokop |
| — | — | — | — | — | — | — | — | — | — | 639 | 37,189 | 1,109 | 65,483 | " " | Doupnitza, Kustendil |
| — | — | — | — | — | — | 1 | 35 | 14 | 604 | 1,028 | 58,823 | 936 | 53,630 | " " | Plovdiv — yaka |
| — | — | — | — | — | — | 92 | 5,537 | — | — | 335 | 18,855 | 224 | 13,937 | basma | Assénovgrade |
| — | — | — | — | — | — | — | — | — | — | 209 | 11,067 | 10 | 405 | bachi bali | Assénovgrade |
| — | — | — | — | 0 | 25 | 14 | 627 | 14 | 627 | 1,262 | 64,068 | 1,060 | 51,205 | " " | Haskovo — balkan |
| — | — | — | — | — | — | — | — | 10 | 755 | 382 | 21,791 | 164 | 9,397 | " " | Topolovgrade |
| — | — | — | — | — | — | — | — | 0 | 17 | 1,547 | 139,782 | 1,354 | 91,181 | basma | Kirdjaly |
| — | — | — | — | — | — | — | — | 63 | 2,979 | 666 | 35,709 | 500 | 26,799 | bachi bali | Kroumovgrade, Ivaïlovgrade |
| — | — | — | — | — | — | — | — | 10 | 344 | 0 | 16 | 21 | 687 | " " | Bulgarie du Nord |
| — | — | — | — | — | — | — | — | 0 | 2 | 0 | 2 | 0 | 2 | " " | Autres provenances |
| — | — | — | — | — | — | 170 | 12,603 | — | — | 7,068 | 452,286 | — | — | | 1937 |
| — | — | — | — | — | — | — | — | 115 | 5,520 | — | — | 7,254 | 424,543 | | 1936 |
| 3 | 143 | — | — | 10 | 755 | — | — | — | — | — | — | — | — | | } Juin |

Parties de qualités inférieures

| | | | | | | | | | | | | | | | |
|----|-----|----|-------|-----|-------|-----|--------|-----|--------|--------|---------|--------|---------|------------|-------------------------------|
| 5 | 109 | — | — | 2 | 97 | 101 | 3,734 | 31 | 1,350 | 523 | 22,207 | 320 | 10,678 | bachi bali | G.-Djoumaya, Melnik, Pétritch |
| — | — | — | — | — | — | 34 | 1,471 | 78 | 2,759 | 194 | 6,622 | 282 | 8,719 | " " | Nevrokop |
| 1 | 19 | — | — | — | — | 20 | 945 | 8 | 337 | 408 | 14,545 | 121 | 4,670 | " " | Doupnitza, Kustendil |
| 9 | 282 | — | — | 9 | 367 | 43 | 1,585 | 5 | 184 | 334 | 12,278 | 326 | 10,124 | " " | Plovdiv — yaka |
| — | — | — | — | — | — | 29 | 913 | — | — | 63 | 1,900 | 39 | 1,348 | basma | Assénovgrade |
| — | — | — | — | — | — | — | — | — | — | 0 | 3 | — | — | bachi bali | Assénovgrade |
| — | — | — | — | — | — | 5 | 202 | 25 | 762 | 219 | 7,212 | 231 | 6,471 | " " | Haskovo — balkan |
| — | — | — | — | — | — | — | — | — | — | 55 | 2,658 | 56 | 1,693 | " " | Topolovgrade |
| — | — | — | — | — | — | — | — | 39 | 1,923 | 546 | 34,039 | 356 | 17,737 | basma | Kirdjaly |
| — | — | — | — | — | — | — | — | — | — | — | — | 0 | 9 | bachi bali | Kirdjaly |
| — | — | — | — | — | — | 1 | 16 | 36 | 1,211 | 171 | 6,878 | 98 | 3,233 | " " | Kroumovgrade, Ivaïlovgrade |
| — | — | — | — | — | — | — | — | — | — | 0 | 6 | — | — | " " | Bulgarie du Nord |
| — | — | — | — | — | — | — | — | — | — | 0 | 4 | 0 | 1 | " " | Autres provenances |
| 15 | 410 | — | — | 11 | 464 | 238 | 8,866 | — | — | 2,513 | 108,352 | — | — | | 1937 |
| 16 | 431 | — | — | 23 | 795 | — | — | 222 | 8,526 | — | — | 1,829 | 64,683 | | 1936 |
| — | — | — | — | — | — | 10 | 222 | — | — | 115 | 2,599 | — | — | | 1937 |
| 0 | 7 | — | — | — | — | — | — | 0 | 7 | — | — | 83 | 2,022 | | 1936 |
| 15 | 410 | 29 | 3,502 | 13 | 662 | 571 | 36,554 | — | — | 13,711 | 983,560 | — | — | | 1937 |
| 19 | 581 | — | — | 133 | 8,943 | — | — | 510 | 27,058 | — | — | 11,189 | 655,404 | | 1936 |
| — | — | — | — | — | — | — | — | — | — | — | — | — | — | | } En général — Juin |

ЦЕНИ — PRIX

1. Цени на дребно въ 16 избрани градове през юний 1937

Prix de détail dans 16 villes choisies en juin 1937

| Стоки Marchandises | Мѣрка — Measure | София — Sofia | Пловдив Plovdiv | Варна — Varna | Русе — Roussé | Бургас — Bourgas | Видин — Vidin | Враца — Vratza | Кюстендил Kustendil | Плѣвен — Pleven | Стара-Загора Stara-Zagora | Търново — Tarnovo | Хасково Haskovo | Шумен Shoumen | Горна-Джумая Gorna-Djoumaya | Кърджали Kirdjali | Смолян Smolian |
|-----------------------------------------------------------------------------|------------------------------------|---------------|--------------------|---------------|---------------|------------------|---------------|----------------|------------------------|-----------------|------------------------------|-------------------|--------------------|------------------|--------------------------------|----------------------|-------------------|
| | | л | л | л | л | л | л | л | л | л | л | л | л | л | л | л | л |
| Гжска — Oie | 1 бр.-п. | 50' | 50' | 35' | — | — | 45' | 30' | — | 40' | — | — | 35' | — | — | 40' | — |
| Кокошка — Poule | 1 бр.-п. | 35' | 25' | 25' | 30' | — | 25' | 25' | 20' | 35' | 29' | 27'50 | 20' | 30' | — | 15' | 20' |
| Пуйка — Dinde | 1 бр.-п. | — | 75' | — | — | — | 70' | 60' | — | — | — | — | 40' | — | — | 40' | — |
| Месо говеждо — Viande de boeuf | 1 кгр. | 20' | 17' | 20' | 18' | 18' | 14' | — | 16' | 20' | 20' | 18' | 16' | 18' | — | 18' | 18' |
| Месо овнешко — Viande de mouton | 1 кгр. | 24' | 23' | 20' | 20' | 18' | 15' | 20' | 20' | — | 22' | 20' | — | 18' | 26' | 24' | 22' |
| Месо агнешко — Viande d'agneau | 1 кгр. | 24' | 22' | 22' | — | 22' | 18' | 20' | 22' | 24' | 24' | 20' | 20' | 18' | 20' | 18' | 16' |
| Месо свинско — Viande de porc | 1 кгр. | 22' | 24' | — | 24' | — | — | — | — | — | 24' | — | — | — | — | — | — |
| Масъ свинско — Saindoux | 1 кгр. | 30' | 32' | 29' | 28' | 28' | 26' | 26' | 28' | 26' | 30' | 26' | 26' | 26' | 32' | 32' | 28' |
| Масло краве — Beurre de vache | 1 кгр. | 44' | 40' | 48' | 50' | 36' | 45' | 40' | 35' | 28' | 47' | 50' | 40' | 40' | — | 46' | 45' |
| Масло овче — Beurre de brebis | 1 кгр. | 36' | 36' | 40' | — | — | 40' | 40' | 28' | 28' | 32' | 40' | — | 36' | 31'50 | 36' | 40' |
| Млѣко прѣсно — Lait frais | 1 лит. | 5' | 6' | 7' | 5' | 6' | 4' | 4' | 4' | 4' | 5' | 4' | 5' | 5' | 5' | 5' | 5' |
| Сирене небито — Fromage gras | 1 кгр. | 20' | 20' | 19' | 20' | 20' | 18' | 20' | 24' | 18' | 20' | 20' | 18' | 20' | 24' | 20' | 24' |
| Кашкавал полски — Kachkaval maigre | 1 кгр. | 32' | 30' | 30' | 32' | — | 33' | — | 30' | — | 32' | — | 35' | 32' | — | 36' | 28' |
| Кашкавал балкански — Kachkaval gras | 1 кгр. | 36' | 32' | 44' | 36' | 36' | 40' | 36' | 40' | 36' | 36' | 40' | 42' | 36' | 39' | 40' | 36' |
| Шаранѣ прѣсенъ — Carpe fraîche | 1 кгр. | 33' | 36' | — | 23' | — | 20' | — | — | 25' | 33' | 25' | — | — | 30'50 | — | — |
| Сомъ прѣсенъ — Silure frais | 1 кгр. | 53' | 50' | — | 42'50 | — | 40' | — | — | 38'75 | 43' | 50' | — | — | — | — | — |
| Яйца — Oeufs | 1 бр.-п. | 1' | 1' | 0'90 | 0'90 | 1' | 0'80 | 1' | 0'80 | 0'80 | 1' | 1' | 0'90 | 1' | 1' | 1' | 1' |
| Медъ — Miel | 1 кгр. | 36' | 32' | 30' | 30' | 30' | 28' | 28' | 40' | 30' | 34' | 32' | 28' | 30' | 30' | 32' | — |
| Оризъ български — Riz bulgare | 1 кгр. | 13' | 12' | 16' | 15' | 14' | 15' | 16' | 15' | 16' | 14' | 16' | 12' | 14' | 16' | 15' | 12' |
| Фасулъ зръль — Haricots secs | 1 кгр. | 8' | 7' | 6' | 6' | 8' | 6' | 6' | 8' | 6' | 8' | 8' | 5' | 8' | 9' | 7' | 6' |
| Картофи — Pommes de terre | 1 кгр. | 3' | 3' | 2' | 3'50 | 4' | 5' | 2' | 5' | 4' | 4' | 3' | 2'50 | 3' | 8' | 5' | 5' |
| Хлѣбъ I качество — Pain I qualite | 1 кгр. | 6' | 6' | 6' | 6' | — | 5'26 | 6' | — | — | — | — | — | 6' | — | — | 6' |
| Хлѣбъ II качество — Pain II qualite | 1 кгр. | 5' | 5' | 5' | 4'80 | 5' | 4' | 5' | 5'26 | 5' | 5' | 5' | 5' | 4'80 | 4' | 5' | 5' |
| Маслини — Olives | 1 кгр. | 50' | 36' | 40' | 45' | 42' | 50' | 40' | 36' | 50' | 46' | 40' | 40' | 40' | 48' | 50' | 40' |
| Сливни печени (сушени) — Pruneaux | 1 кгр. | 14' | 13' | 16' | 14' | 14' | 16' | 12' | 15' | 16' | 18' | 12' | 15' | 12' | 14' | 16' | 14' |
| Ябълки — Pommes | 1 кгр. | — | — | — | — | — | — | — | — | — | — | — | — | — | — | — | — |
| Орѣхи — Noix | 1 кгр. | 12' | 16' | 10' | 12' | 12' | 10' | 10' | 11' | 10' | 14' | 10' | 10' | 10' | 12' | 10' | 8' |
| Лукъ — Oignons | 1 кгр. | 2'50 | 2' | 1' | 2'75 | — | 1' | — | — | 1'50 | 2' | 1' | 1' | 1' | — | — | 3' |
| Пиперки зелени — Piments verts | 1 кгр. | 26' | 30' | — | 32'50 | 15' | 13' | 18' | 18'75 | 29'25 | 23'50 | 25' | 14' | 20' | 25' | — | 15' |
| Домати червени — Tomates rouges | 1 глава | 38' | 32'50 | 15'50 | 37'50 | 35' | 13' | 18' | 18'75 | 32' | 23'50 | 20' | 15' | 25' | 26' | — | 15' |
| Прѣсно зеле — Choux frais | 1 глава | 3' | 2' | — | 4' | 3' | 4' | 4' | 3'75 | 3' | 4'50 | 4' | — | 3' | 5' | — | 5'50 |
| Солъ провадийска — Sel de Provadia | 1 кгр. | 4' | 4' | 4' | 4' | 4' | 4' | 4' | 4' | 4' | 4' | 4' | 4' | 3'50 | 5' | 5' | 5' |
| Кафе сурово на зърна — Café cru en fèves | 1 кгр. | 150' | 140' | 140' | 150' | 140' | 140' | 140' | 140' | 150' | 150' | 140' | 140' | 140' | 140' | 140' | 140' |
| Захаръ на бучки — Sucre en blocs | 1 кгр. | 24'80 | 25' | 25' | 24'80 | 25' | 24'70 | 25' | 25' | 25' | 25' | 25' | 25' | 25' | 25' | 25' | 26' |
| Захаръ на прѣськъ — Sucre granulé | 1 кгр. | 22'80 | 23' | 23' | 22'80 | 23' | 22'70 | 23' | 23' | 23' | 23' | 23' | 23' | 23' | 23' | 23' | 24' |
| Бира — Bière | 1 лит. | 20' | 20' | 20' | 20' | 20' | 20' | 20' | — | 20' | 20' | 20' | 20' | 20' | 20' | 20' | — |
| Вино — Vin | 1 лит. | 12' | 10' | 13' | 12' | 12' | 12' | 15' | 10' | 9' | 14' | 12' | 10' | 15' | 12' | 10' | 14' |
| Оцетъ виненъ — Vinaigre | 1 лит. | 8' | 10' | 8' | 8' | 8' | 8' | 8' | 8' | 8' | 10' | 8' | 7' | 8' | 8' | 8' | 9' |
| Зехтинъ (маслиново масло) — Huile d'olives | 1 лит. | 86' | 80' | 70' | 90' | 80' | 75' | 70' | 73' | 85' | 90' | 75' | 80' | 80' | 80' | 80' | 70' |
| Слънчогледово масло, рафинирано — Huile de tournesol raffiné | 1 лит. | 15' | 15' | 16' | 15' | 15' | 16' | 16' | 15' | 16' | 16' | 16' | 15' | 16' | 17' | 16' | 16' |
| Дърва джбови — Bois de chêne | 1 кола char | — | 220' | 250' | 240' | 275' | 300' | 140' | 160' | 180' | 260' | 140' | 180' | 150' | — | — | — |
| Дърва джбови — Bois de chêne | 1 м. ³ -м. ³ | 240' | 260' | 180' | 270' | 180' | 215' | 130' | 160' | 230' | 230' | 230' | 270' | 190' | 160' | 250' | — |
| Дървени въглища — Charbons de bois | 100 кгр. | 180' | 200' | 180' | 200' | 180' | 150' | 120' | 100' | 150' | 180' | 250' | 160' | 150' | 128' | 200' | — |
| Камени въглища I кач., пернишки — Houille de Pernik I qualite | 1 тонне | 530' | 620' | 660' | 660' | — | 624' | 640' | 532' | 640' | 630' | 700' | 650' | 660' | — | — | — |
| Газъ — Pétrole | 1 лит. | 6'60 | 7' | 7'20 | 6'20 | 7' | 6'20 | 7' | 7' | 7' | 7' | 6'50 | 7' | 6'90 | 7' | 7' | 7'50 |
| Сапунъ за пране, типъ марселски — Savon à laver, type marseillais | 1 кгр. | 16' | 16' | 16' | 16' | 16' | 16' | 18' | 17' | 18' | 16' | 16' | 16' | 16' | 18' | 18' | 18' |
| Надница за обикновенъ работникъ — Salaire journalier d'un ouvrier ordinaire | 1 ден | 40' | 40' | 40' | 40' | 40' | 30' | 30' | 35' | 43' | 40' | 40' | 40' | 30' | 50' | 35' | 45' |
| Надница за зидаръ — Salaire journalier d'un maçon | 1 ден | 70' | 70' | 70' | 80' | 70' | 70' | 60' | 45' | 60' | 60' | 60' | 85' | 50' | 73' | 60' | 60' |

2. Индексъ за издръжката на живота презъ юний 1936 и 1937
(съ данни за ценитѣ на включенитѣ стоки)
Indice du coût de la vie en juin 1936 et 1937 (avec des données relatives aux prix
des marchandises y comprises)

| Стоки | Мѣрка | Срѣдна годишна консомация на едно домакинство * Consommation moyenne annuelle d'un ménage * | Цени — Prix | | | | Индекси — Indices | | | | | | | | Marchandises | Unité |
|----------------------------------|--------|------------------------------------------------------------------------------------------------------|--------------|------------|--------------|--------------|-------------------|-------|-------|-------|--------------|------------|----------------------------------|----------------|-----------------------------------------|-------|
| | | | 1914 | | 1937 | | 1933 | 1934 | 1935 | 1936 | 1936 | | 1937 | | | |
| | | | юний juin | май mai | юний juin | юний juin | | | | | юний juin | май mai | юний juin | | | |
| | | | лева — lévas | | | | 1914 = 100 | | | | | | | | | |
| А. Храна | | | | | | | | | | | | | А. Vivres | | | |
| Месо говеждо | 1 кгр. | 30.1 | 1.02 | 14.50 | 17.08 | 18.09 | 1,576 | 1,353 | 1,282 | 1,424 | 1,421 | 1,675 | 1,774 | kgr. | V viande de boeuf | |
| " овнешко | " | 15.7 | 0.98 | 17.08 | 18.63 | 20.00 | 1,818 | 1,561 | 1,593 | 1,735 | 1,743 | 1,901 | 2,041 | " | " de mouton | |
| " агнешко | " | 20.9 | 1.03 | 17.58 | 19.42 | 21.45 | 1,993 | 1,725 | 1,833 | 1,869 | 1,707 | 1,886 | 2,083 | " | " d'agneau | |
| " свинско | " | 19.6 | 1.17 | 20.17 | 22.20 | 23.50 | 1,708 | 1,742 | 1,606 | 1,678 | 1,724 | 1,898 | 2,009 | " | " de porc | |
| Масъ свинска | " | 15.7 | 1.96 | 25.08 | 27.33 | 27.92 | 1,145 | 1,289 | 1,145 | 1,189 | 1,280 | 1,395 | 1,425 | " | Saindoux | |
| Масло краве | " | 10.4 | 2.96 | 38.83 | 41.33 | 41.92 | 1,391 | 1,340 | 1,286 | 1,261 | 1,312 | 1,396 | 1,416 | " | Beurre de vache | |
| Масло овче | " | 6.3 | 2.47 | 34.10 | 35.33 | 35.60 | 1,404 | 1,347 | 1,338 | 1,332 | 1,380 | 1,430 | 1,441 | " | " de brebis | |
| Млѣно прѣсно | 1 лит. | 100.1 | 0.39 | 4.19 | 4.75 | 4.92 | 1,508 | 1,403 | 1,314 | 1,233 | 1,074 | 1,218 | 1,261 | litres | Lait frais | |
| Сирене | 1 кгр. | 31.6 | 1.23 | 18.25 | 20.00 | 19.92 | 1,700 | 1,642 | 1,572 | 1,532 | 1,484 | 1,626 | 1,619 | kgr. | Fromage | |
| Кашкавалъ | " | 4.5 | 2.30 | 35.75 | 38.33 | 37.33 | 1,965 | 1,852 | 1,734 | 1,669 | 1,555 | 1,667 | 1,623 | " | Kachkaval | |
| Яйца | 1 брой | 252.0 | 0.06 | 1.00 | 0.97 | 0.93 | 1,850 | 1,517 | 1,983 | 1,983 | 1,667 | 1,617 | 1,550 | nom. | Oeufs | |
| Кокоски | " | 11.0 | 1.25 | 25.42 | 27.73 | 27.86 | 1,819 | 1,736 | 1,785 | 1,963 | 2,034 | 2,218 | 2,229 | " | Poules | |
| Гъски | " | 0.6 | 2.45 | 40.68 | 41.67 | 41.67 | 1,757 | 1,603 | 1,516 | 1,588 | 1,663 | 1,704 | 1,704 | " | Oies | |
| Пуйки | " | 0.3 | 3.62 | 73.64 | 81.00 | 81.00 | 1,667 | 1,516 | 1,520 | 1,665 | 2,042 | 2,246 | 2,246 | " | Dindes | |
| Патици | " | 0.3 | 1.36 | 25.89 | 28.14 | 26.00 | 2,188 | 1,874 | 1,865 | 1,985 | 1,908 | 2,074 | 1,916 | " | Canards | |
| Фасулъ и леща | 1 кгр. | 48.9 | 0.34 | 5.71 | 6.92 | 7.00 | 1,332 | 1,435 | 1,616 | 1,632 | 1,680 | 2,035 | 2,059 | kgr. | Haricots et lentilles | |
| Картофи | " | 15.2 | 0.19 | 2.79 | 2.38 | 3.46 | 1,219 | 1,169 | 1,325 | 1,463 | 1,466 | 1,251 | 1,818 | " | Pommes de terre | |
| Оризъ | " | 9.9 | 0.64 | 15.50 | 14.50 | 14.67 | 2,228 | 2,507 | 2,419 | 2,382 | 2,420 | 2,264 | 2,291 | " | Riz | |
| Хлѣбъ, I к-во | " | 300.0 | 0.30 | 5.91 | 5.89 | 5.89 | 1,900 | 1,897 | 1,819 | 1,803 | 1,970 | 1,963 | 1,963 | " | Pain I qualité | |
| Хлѣбъ, II | " | 1000.0 | 0.26 | 4.91 | 4.91 | 4.91 | 1,900 | 1,968 | 1,944 | 1,956 | 1,888 | 1,888 | 1,888 | " | Pain II " | |
| Зеле | 1 гл. | 21.2 | 0.14 | — | — | — | 1,525 | 1,517 | 1,600 | 1,575 | — | — | — | pièc. | Choux | |
| Лукъ | 1 кгр. | 19.9 | 0.23 | 3.19 | 1.50 | 1.64 | 778 | 1,182 | 1,739 | 1,074 | 1,387 | 652 | 713 | kgr. | Oignons | |
| Други зеленчуци | " | 63.8 | 0.45 | — | — | — | 983 | 937 | 977 | 1,053 | — | — | — | " | Autres légumes | |
| Дини | " | 159.7 | 0.06 | — | — | — | 2,100 | 2,317 | 1,800 | 2,917 | — | — | — | " | Melons d'eau | |
| Сливи сушени | " | 8.0 | 0.75 | 13.58 | 14.00 | 14.33 | 1,377 | 1,600 | 1,525 | 1,704 | 1,811 | 1,867 | 1,911 | " | Prunes séchées | |
| Ябълки | " | 0.3 | 0.43 | — | — | — | 2,700 | 2,133 | 2,167 | 2,311 | — | — | — | " | Pommes | |
| Други плодове | " | 17.1 | 0.51 | 9.75 | 11.08 | 11.42 | 1,475 | 1,360 | 1,346 | 1,748 | 1,912 | 2,173 | 2,240 | " | Autres fruits | |
| Захаръ на бучки | " | 21.4 | 1.10 | 24.94 | 24.94 | 24.94 | 2,409 | 2,329 | 2,212 | 2,207 | 2,267 | 2,267 | 2,267 | " | Sucre | |
| Медъ | " | 3.7 | 1.49 | 27.75 | 30.36 | 31.67 | 1,928 | 1,956 | 1,942 | 1,895 | 1,861 | 2,036 | 2,124 | " | Miel | |
| Соль | " | 7.0 | 0.25 | 4.38 | 3.96 | 3.96 | 1,680 | 1,684 | 1,665 | 1,609 | 1,751 | 1,583 | 1,583 | " | Sel | |
| Черъ пиперъ | " | 0.1 | 2.05 | 140.00 | 140.00 | 140.00 | 7,724 | 7,724 | 7,483 | 6,759 | 6,759 | 6,759 | 6,759 | " | Polvre noir | |
| Чай | " | 0.1 | 6.00 | 280.00 | 280.00 | 280.00 | 4,645 | 4,645 | 4,645 | 4,645 | 4,645 | 4,645 | 4,645 | " | Thé | |
| Кафе | " | 2.1 | 3.90 | 140.83 | 143.33 | 143.33 | 3,855 | 3,799 | 3,685 | 3,489 | 3,611 | 3,675 | 3,675 | " | Café | |
| Вино | 1 лит. | 130.3 | 0.95 | 8.08 | 11.33 | 12.17 | 966 | 982 | 936 | 900 | 851 | 1,193 | 1,281 | litres | Vin | |
| Бира | " | 20.7 | 0.66 | 20.00 | 20.00 | 20.00 | 2,784 | 2,779 | 2,905 | 2,946 | 3,031 | 3,031 | 3,031 | " | Bière | |
| Б. Отопление и осактление | | | | | | | | | | | | | B. Chauffage et éclairage | | | |
| Газъ | 1 лит. | 30.3 | 0.49 | 7.92 | 6.78 | 6.80 | 1,565 | 1,525 | 1,473 | 1,307 | 1,617 | 1,384 | 1,388 | litres | Pétrole | |
| Спиртъ за горене | " | 0.5 | 1.28 | 37.67 | 38.17 | 38.17 | 2,857 | 2,809 | 2,776 | 3,047 | 2,949 | 2,988 | 2,988 | " | Alcool dénaturé | |
| Дърва | 1 м.³ | 2.6 | 12.47 | 200.25 | 209.17 | 209.58 | 1,604 | 1,477 | 1,482 | 1,528 | 1,606 | 1,678 | 1,681 | m.³ | Bois de chauffage | |
| Дървени вжглища | 1 кгр. | 5.4 | 0.12 | 1.58 | 1.70 | 1.70 | 1,397 | 1,255 | 1,263 | 1,263 | 1,314 | 1,414 | 1,414 | kg. | Charbon de bois | |
| Камени вжглища | 1 тонъ | 0.5 | 24.18 | 540.00 | 530.00 | 530.00 | 2,576 | 2,548 | 2,337 | 2,306 | 2,233 | 2,192 | 2,192 | tonne | Houille | |
| В. Облѣкло | | | | | | | | | | | | | C. Habillement | | | |
| Облѣкло мъжко | лева | 0.40 | 473.00 | — | — | — | 2,407 | 1,993 | 1,981 | 1,952 | — | — | — | lévas | Costume d'homme | |
| Облѣкло дамско | " | 0.25 | 305.40 | — | — | — | 1,505 | 1,426 | 1,295 | 1,235 | — | — | — | " | Costume de dame | |
| Облѣкло долно | " | 2.00 | 36.65 | — | — | — | 1,752 | 1,746 | 1,577 | 1,428 | — | — | — | " | Lingerie | |
| Обуца | " | 0.75 | 144.40 | — | — | — | 1,915 | 1,733 | 1,575 | 1,492 | — | — | — | " | Chaussures | |
| Материали разни за облѣкло | " | 0.54 | 50.74 | — | — | — | 3,562 | 3,361 | 3,120 | 2,979 | — | — | — | " | Différentes matières pour l'habillement | |
| Г. Наеми | | | | | | | | | | | | | D. Loyer | | | |
| Д. Разни | | | | | | | | | | | | | E. Divers | | | |
| Спиртъ чистъ 95 ° | 1 лит. | 4.6 | 3.30 | 60.00 | 60.00 | 60.00 | 2,424 | 2,525 | 2,702 | 1,818 | 1,818 | 1,818 | 1,818 | lévas | Alcool pur 95 ° | |
| Тютюнъ (циг. III к-во) | 1 кгр. | 3.1 | 12.50 | 250.00 | 250.00 | 250.00 | 2,000 | 2,000 | 2,000 | 2,000 | 2,000 | 2,000 | 2,000 | kg. | Tabac (cig. III qualité) | |
| Сапунъ за пране | " | 7.4 | 1.17 | 17.08 | 16.42 | 16.42 | 1,702 | 1,625 | 1,531 | 1,425 | 1,461 | 1,404 | 1,404 | " | Savon à blanchir | |
| Индекси | | | | | | | 1,680 | 1,676 | 1,643 | 1,660 | 1,622 | 1,749 | 1,782 | A } Indices | | |
| | | | | | | | 1,800 | 1,718 | 1,663 | 1,635 | 1,741 | 1,716 | 1,719 | B } | | |
| | | | | | | | 2,115 | 1,883 | 1,781 | 1,710 | — | — | — | C } | | |
| | | | | | | | 2,323 | 2,086 | 1,831 | 1,663 | — | — | — | D } | | |
| | | | | | | | 2,060 | 2,073 | 2,102 | 1,875 | 1,881 | 1,873 | 1,873 | E } | | |
| Общъ индексъ | | | | | | | 2,006 | 1,873 | 1,750 | 1,677 | 1,655 | 1,700 | 1,713 | Indice général | | |

Забележки: 1. Количеството на срѣдната годишна консомация на домакинство е изчислено споредъ действителната консомация на отдѣлнитѣ предмети презъ периода 1908—1912 години. Даннитѣ за 1914 год. сж взети отъ 58 града, а отъ 1931 и насетне отъ 67 града. Месечнитѣ данни сж за 12 бивши окръжни градове.

2. До октомври 1934 г. Дирекцията е събирала сведения за ценитѣ на облѣклото отъ градскитѣ общини, а отъ априлъ 1935 г. отъ избрани фирми въ сѣжитѣ градове.

* Срѣдно домакинство въ Царството се счита, състоящо се отъ 5—6 члена.

Remarques: 1. La quantité de la consommation moyenne annuelle par ménage est calculée d'après la consommation réelle des objets distincts pendant la période 1908—1912. Les données pour l'année 1914 sont prises sur 58 villes, pour les années 1928—1930 inclus — sur 65 villes, et depuis 1931 — sur 67 villes. Les données mensuelles se réfèrent à 12 villes, anciens chefs-lieux de département.

2. La Direction Générale de la Statistique a recueilli, jusqu'au mois d'octobre 1934, des renseignements sur les prix de l'habillement dans les communes urbaines, et depuis le mois d'avril 1935 — auprès de firmes choisies dans les mêmes villes.

* On considère comme ménage moyen dans le Royaume celui qui est composé de 5—6 membres.

3. Индексъ за издръжката на живота по години и месеци

Indice du coût de la vie par années et mois

| Години — Années Месеци — Mois | 1914 = 100 | | | | | 1926 = 100 | | | | | | |
|----------------------------------|--------------|--------------------------------------------------|------------------------|----------------|-----------------|--------------------|--------------|--------------------------------------------------|------------------------|----------------|-----------------|--------------------|
| | Храна—Vivres | Отопление и осветление Chauffage et éclairage | Облѣкло Habillement | Наемъ Loyer | Разни Divers | Общо En général | Храна—Vivres | Отопление и осветление Chauffage et éclairage | Облѣкло Habillement | Наемъ Loyer | Разни Divers | Общо En général |
| | | | | | | | | | | | | |
| 1921 | 1,766 | 1,613 | 2,374 | 413 | 1,120 | 1,409 | 62'8 | 63'5 | 74'8 | 19'6 | 45'5 | 53'4 |
| 1922 | 2,337 | 2,128 | 3,391 | 489 | 1,526 | 1,899 | 83'1 | 83'8 | 106'9 | 23'2 | 62'0 | 71'9 |
| 1923 | 2,399 | 2,247 | 3,070 | 489 | 1,863 | 1,868 | 85'3 | 88'5 | 96'8 | 23'2 | 75'7 | 70'9 |
| 1924 | 2,705 | 2,488 | 3,045 | 652 | 2,294 | 2,057 | 96'2 | 98'0 | 96'0 | 31'0 | 93'2 | 77'9 |
| 1925 | 3,024 | 2,578 | 3,240 | 978 | 2,373 | 2,339 | 107'5 | 101'6 | 102'1 | 46'5 | 96'4 | 89'0 |
| 1926 | 2,813 | 2,539 | 3,172 | 2,105 | 3,461 | 2,629 | 100'0 | 100'0 | 100'0 | 100'0 | 100'0 | 100'0 |
| 1927 | 2,751 | 2,431 | 3,016 | 2,833 | 2,295 | 2,814 | 97'8 | 95'8 | 95'1 | 134'6 | 93'3 | 107'3 |
| 1928 | 2,883 | 2,375 | 3,093 | 2,809 | 2,373 | 2,875 | 102'5 | 93'6 | 97'5 | 133'5 | 96'5 | 109'3 |
| 1929 | 2,992 | 2,570 | 3,213 | 2,789 | 2,376 | 2,941 | 106'4 | 101'2 | 101'3 | 132'5 | 96'6 | 111'8 |
| 1930 | 2,439 | 2,280 | 3,087 | 2,797 | 2,281 | 2,690 | 86'7 | 89'8 | 97'3 | 132'9 | 92'7 | 102'3 |
| 1931 | 1,913 | 2,098 | 2,846 | 2,566 | 2,280 | 2,349 | 68'0 | 82'6 | 89'7 | 121'9 | 92'6 | 89'3 |
| 1932 | 1,765 | 1,949 | 2,594 | 2,369 | 2,067 | 2,160 | 62'8 | 76'8 | 81'8 | 112'5 | 84'0 | 82'2 |
| 1933 | 1,680 | 1,800 | 2,115 | 2,323 | 2,060 | 2,006 | 59'7 | 70'9 | 66'7 | 110'4 | 83'7 | 76'3 |
| 1934 | 1,676 | 1,718 | 1,883 | 2,086 | 2,073 | 1,873 | 59'6 | 67'7 | 59'4 | 99'1 | 84'3 | 71'2 |
| 1935 | 1,643 | 1,663 | 1,781 | 1,831 | 2,102 | 1,750 | 58'4 | 65'5 | 56'2 | 87'0 | 85'4 | 66'6 |
| 1936 | 1,660 | 1,635 | 1,710 | 1,663 | 1,875 | 1,677 | 59'0 | 64'4 | 53'9 | 79'0 | 76'2 | 63'8 |
| Януарий — Janvier | 1,636 | 1,795 | 1,732 | 1,759 | 1,874 | 1,709 | 60'6 | 68'9 | 54'6 | 83'6 | 76'1 | 65'9 |
| Февруарий — Février | 1,656 | 1,795 | 1,732 | 1,759 | 1,877 | 1,717 | 61'3 | 68'9 | 54'6 | 83'6 | 76'2 | 66'3 |
| Мартъ — Mars | 1,634 | 1,791 | 1,732 | 1,759 | 1,880 | 1,708 | 60'5 | 68'7 | 54'6 | 83'6 | 76'3 | 66'0 |
| Априлъ — Avril | 1,615 | 1,744 | 1,681 | 1,663 | 1,881 | 1,656 | 59'8 | 66'9 | 53'0 | 79'0 | 76'4 | 64'0 |
| Май — Mai | 1,616 | 1,744 | 1,686 | 1,654 | 1,884 | 1,654 | 59'8 | 66'9 | 53'1 | 78'6 | 76'5 | 63'9 |
| Юний — Juin | 1,622 | 1,741 | 1,691 | 1,646 | 1,881 | 1,655 | 60'1 | 66'8 | 53'3 | 78'2 | 76'4 | 63'9 |
| Юлий — Juillet | 1,651 | 1,744 | 1,695 | 1,638 | 1,881 | 1,665 | 61'2 | 66'9 | 53'4 | 77'8 | 76'4 | 64'3 |
| Августъ — Août | 1,614 | 1,738 | 1,700 | 1,630 | 1,879 | 1,648 | 59'8 | 66'7 | 53'6 | 77'5 | 76'3 | 63'7 |
| Септемврий — Septembre | 1,631 | 1,638 | 1,705 | 1,622 | 1,879 | 1,650 | 60'4 | 62'9 | 53'7 | 77'1 | 76'3 | 63'8 |
| Октомврий — Octobre | 1,671 | 1,658 | 1,709 | 1,614 | 1,879 | 1,665 | 61'9 | 63'6 | 53'9 | 76'7 | 76'3 | 64'3 |
| Ноемврий — Novembre | 1,703 | 1,662 | 1,722 | 1,608 | 1,878 | 1,678 | 63'1 | 63'8 | 54'3 | 76'4 | 76'2 | 64'9 |
| Декемврий — Décembre | 1,714 | 1,676 | 1,734 | 1,602 | 1,878 | 1,684 | 63'5 | 64'3 | 54'7 | 76'1 | 76'2 | 65'1 |
| 1937 | | | | | | | | | | | | |
| Януарий — Janvier | 1,735 | 1,699 | 1,747 | 1,596 | 1,875 | 1,692 | 63'5 | 65'2 | 55'1 | 75'8 | 76'1 | 65'1 |
| Февруарий — Février | 1,750 | 1,727 | 1,759 | 1,590 | 1,875 | 1,700 | 63'9 | 66'3 | 55'5 | 75'6 | 76'1 | 65'4 |
| Мартъ — Mars | 1,740 | 1,747 | 1,772 | 1,584 | 1,875 | 1,697 | 63'6 | 67'1 | 55'8 | 75'3 | 76'1 | 65'3 |
| Априлъ — Avril | 1,742 | 1,746 | 1,784 | 1,578 | 1,873 | 1,698 | 63'6 | 67'0 | 56'2 | 75'0 | 76'0 | 65'3 |
| Май — Mai | 1,749 | 1,716 | 1,784 | 1,578 | 1,873 | 1,700 | 63'9 | 65'9 | 56'2 | 75'0 | 76'0 | 65'4 |
| Юний — Juin | 1,782 | 1,719 | 1,784 | 1,578 | 1,873 | 1,713 | 65'1 | 66'0 | 56'2 | 75'0 | 76'0 | 65'9 |

Забелжки: 1. Годишнитѣ индекси сѣ изчислявани отъ цени отъ 67 града, а месечнитѣ индекси — отъ 12 града.

2. Индекситѣ за облѣклото и наемитѣ се изчисляватъ само два пѣти въ годината — априлъ и октомврий, обаче тѣ се включватъ въ общия индексъ при изчислението му за всички месеци.

3. Въ списъка на стокитѣ въ групата „облѣкло“ европейскитѣ платове и костюми отъ тѣхъ се замѣниха съ български платове и костюми отъ чуждестранна вълна, понеже презъ 1933 година първитѣ напълно изчезнаха отъ тържището. Тази промѣна допринесе за спадането на индекса отъ априлъ същата година насетне.

4. Месечнитѣ данни сѣ предварителни.

Remarques: 1. Les indices annuels sont calculés sur les prix de 67 villes, tandis que les indices mensuels sont calculés sur les prix de 12 villes.

2. Les indices de l'habillement et des loyers ne sont calculés que deux fois pendant l'année — en avril et octobre: cependant, ils sont inclus dans le calcul de l'indice général pour tous les mois.

3. Dans la liste des marchandises — groupe de l'habillement — les étoffes européennes et les costumes d'étoffes européennes ont été remplacés par des étoffes et costumes bulgares de laine étrangère, parce que les premiers avaient entièrement disparu sur le marché en 1933. Ce changement apporte un abaissement de l'indice à partir d'avril la même année.

4. Les données mensuelles sont préliminaires.

4. Борсови цени на зърненитѣ храни, варивата и фия въ градоветѣ Бургазъ и Варна Prix de bourse des céréales, des grains potagers et du vesce dans les villes de Bourgas et Varna

| Години—Années Месеци—Mois | Борсови цени за 100 кгр. — Prix de bourse pour 100 kgr. | | | | | | | | | Индекси — Indices | | | | | | | | | |
|------------------------------|---------------------------------------------------------|----------------|-----------------|-----------------|------------------|-----------------|------------------|-------------------|--------------|----------------------|----------------|-----------------|-----------------|------------------|-----------------|------------------|-------------------|--------------|--------------------------------------|
| | Пшеница* Froment* | Ръжъ Seigle | Ечемикъ Orge | Овесь Avoine | Царевица Maïs | Просо Millet | Бобъ Haricots | Леща Lentilles | Фий Vesce | Пшеница* Froment* | Ръжъ Seigle | Ечемикъ Orge | Овесь Avoine | Царевица Maïs | Просо Millet | Бобъ Haricots | Леща Lentilles | Фий Vesce | Общъ индексъ indice général |
| | лева — l é v a s | | | | | | | | | 1908—1912 = 100 | | | | | | | | | |
| 1908—1912 ** | 17·87 | 13·34 | 12·45 | 11·68 | 12·77 | 11·23 | 24·76 | 30·10 | 14·24 | 100 | 100 | 100 | 100 | 100 | 100 | 100 | 100 | 100 | 100 |
| 1930 | 393·84 | 214·43 | 206·55 | 221·67 | 246·07 | 289·10 | 710·70 | — | 339·83 | 2,204 | 1,607 | 1,659 | 1,898 | 1,927 | 2,574 | 2,870 | — | 2,386 | 2,070 |
| 1931 | 226·71 | 187·02 | 213·01 | 263·72 | 202·20 | 218·82 | 364·41 | — | 340·91 | 1,269 | 1,402 | 1,711 | 2,258 | 1,583 | 1,949 | 1,472 | — | 2,394 | 1,437 |
| 1932 | 241·96 | 222·89 | 212·04 | 225·89 | 176·03 | 193·63 | 240·84 | — | 327·20 | 1,354 | 1,671 | 1,703 | 1,934 | 1,378 | 1,724 | 973 | — | 1,647 | 2,298 |
| 1933 | 202·71 | 149·51 | 139·51 | 183·85 | 132·53 | 156·54 | 189·96 | — | 288·16 | 204·70 | 1,134 | 1,121 | 1,574 | 1,038 | 1,394 | 767 | — | 957 | 1,438 |
| 1934 | 144·28 | 124·01 | 131·92 | 129·92 | 130·29 | 218·09 | 282·93 | — | 290·00 | 192·22 | 807 | 930 | 1,060 | 1,112 | 1,020 | 1,942 | — | 1,143 | 963 |
| 1935 | 222·00 | — | 198·36 | 267·50 | 174·86 | 237·15 | 340·82 | — | 350·00 | 319·59 | 1,242 | — | 1,593 | 2,290 | 1,369 | 2,112 | — | 1,376 | 1,163 |
| 1936 | 265·90 | 168·71 | 209·96 | 211·61 | 168·20 | 190·04 | 367·52 | — | 267·81 | 1,488 | 1,265 | 1,686 | 1,812 | 1,317 | 1,692 | 1,484 | — | 1,881 | 1,440 |
| 1937 | | | | | | | | | | | | | | | | | | | |
| I | 306·63 | 280·00 | 244·12 | 243·26 | 205·87 | 215·37 | 485·70 | — | 263·23 | 1,716 | 2,099 | 1,961 | 2,033 | 1,612 | 1,918 | 1,962 | — | 1,849 | 1,748 |
| II | 313·81 | 299·00 | 248·01 | 257·40 | 215·02 | 225·71 | 550·52 | — | 263·97 | 1,756 | 2,241 | 1,992 | 2,204 | 1,684 | 2,010 | 2,223 | — | 1,854 | 1,816 |
| III | 338·27 | — | 255·72 | 250·84 | 213·70 | 224·46 | 562·10 | — | 256·20 | 1,893 | — | 2,054 | 2,148 | 1,673 | 1,999 | 2,270 | — | 1,799 | 1,854 |
| IV | 365·44 | — | 287·63 | 250·00 | 232·58 | 234·57 | 578·64 | — | 316·67 | 254·53 | 2,045 | — | 2,310 | 2,140 | 1,821 | 2,089 | — | 2,337 | 1,052 |
| V | 340·34 | — | 281·44 | — | 226·53 | 258·00 | 518·37 | — | 410·88 | 252·11 | 1,905 | — | 2,261 | — | 1,774 | 2,297 | — | 2,094 | 1,365 |
| Бургазъ Bourgas | 308·63 | — | 247·16 | — | — | 242·00 | — | — | 245·28 | — | — | — | — | — | — | — | — | — | — |
| Варна Varna | 299·61 | — | 250·56 | 225·00 | 220·09 | 215·63 | 545·18 | 320·00 | 242·78 | — | — | — | — | — | — | — | — | — | — |
| Общо En général | 300·68 | — | 249·67 | 225·00 | 220·09 | 222·82 | 545·18 | 320·00 | 243·29 | 1,683 | — | 2,005 | 1,926 | 1,723 | 1,984 | 2,202 | — | 1,063 | 1,708 |

Забележка. Срѣднитѣ цени за отдѣлнитѣ видове стоки сж изчислени като сж взети подъ внимание оборотнитѣ количества на сдѣлките. Общиятъ индексъ е претегленъ съ коэффициентъ споредъ участието на отдѣлнитѣ видове стоки въ износа 1908—1912 г.

* Твърда и мека.

** Ценитѣ за 1908—1912 години сж изчислени осьъ стойността и количествата на изнесенитѣ зърнени храни и пр.

Remarque. Les prix moyens des différentes espèces de marchandises sont calculés en prenant en considération les chiffres d'affaires des quantités de transactions. L'indice général est pondéré par le coefficient selon la participation aux exportations des différentes espèces de marchandises en 1908—1912.

* Blé dur et blé tendre.

** Les prix pour 1908—1912 sont calculés sur la valeur et les quantités des céréales exportées, etc.

5. Индекси на ценитѣ на едро по групи стоки Indices des prix de gros par groupes de marchandises

| Години Années Месеци Mois | 1914 = 100 | | | | | | | 1926 = 100 | | | | | | |
|------------------------------------|-----------------------------------------------------------------|---------------------------------------------------------------|---------------------------------------------------------------------------|---------------------------------------------------|-----------------------|----------------|--------------------------------|-----------------------------------------------------------------|---------------------------------------------------------------|---------------------------------------------------------------------------|---------------------------------------------------|-----------------------|----------------|--------------------------------|
| | Храни отъ растителенъ произходъ. Aliments d'origine végétale | Храни отъ животински произходъ. Aliments d'origine animale | Текстилни материали и произведения Matières textiles et leurs produits | Строителни материали Matériaux de construction | Гориво Combustible | Разни — Divers | Общъ индексъ indice général | Храни отъ растителенъ произходъ. Aliments d'origine végétale | Храни отъ животински произходъ. Aliments d'origine animale | Текстилни материали и произведения Matières textiles et leurs produits | Строителни материали Matériaux de construction | Гориво Combustible | Разни — Divers | Общъ индексъ indice général |
| 1926 | 2,849 | 3,940 | 3,652 | 2,399 | 2,455 | 2,741 | 2,947 | 100·0 | 100·0 | 100·0 | 100·0 | 100·0 | 100·0 | 100·0 |
| 1927 | 2,982 | 3,847 | 3,486 | 2,542 | 2,503 | 2,852 | 3,017 | 104·7 | 97·6 | 95·5 | 105·9 | 102·0 | 104·1 | 102·4 |
| 1928 | 3,260 | 3,874 | 3,623 | 2,594 | 2,422 | 3,364 | 3,237 | 114·4 | 98·3 | 99·2 | 108·1 | 98·7 | 122·4 | 109·8 |
| 1929 | 3,113 | 4,430 | 3,693 | 2,954 | 2,428 | 4,182 | 3,447 | 109·3 | 112·4 | 101·1 | 123·1 | 98·9 | 152·6 | 117·0 |
| 1930 | 2,134 | 3,381 | 3,056 | 2,797 | 2,261 | 3,865 | 2,788 | 74·9 | 85·8 | 83·7 | 116·6 | 92·1 | 141·0 | 94·6 |
| 1931 | 1,657 | 2,693 | 2,570 | 2,352 | 2,193 | 3,446 | 2,332 | 58·1 | 68·4 | 70·4 | 98·0 | 89·4 | 125·7 | 79·1 |
| 1932 | 1,539 | 2,507 | 2,449 | 2,219 | 2,207 | 2,571 | 2,071 | 54·0 | 63·6 | 67·1 | 92·5 | 89·9 | 93·8 | 70·3 |
| 1933 | 1,237 | 2,135 | 2,434 | 2,179 | 1,994 | 2,269 | 1,821 | 43·4 | 54·2 | 66·7 | 90·8 | 81·3 | 82·8 | 61·8 |
| 1934 | 1,544 | 1,986 | 2,372 | 2,147 | 1,928 | 2,080 | 1,873 | 54·2 | 50·4 | 64·9 | 89·5 | 78·5 | 75·9 | 63·6 |
| 1935 | 1,630 | 1,986 | 2,217 | 2,176 | 1,833 | 2,224 | 1,917 | 57·2 | 50·4 | 60·7 | 90·7 | 74·7 | 81·2 | 65·1 |
| 1936 | 1,560 | 1,977 | 2,198 | 2,358 | 1,926 | 2,612 | 1,990 | 54·7 | 50·2 | 60·2 | 98·3 | 78·5 | 95·3 | 67·5 |
| 1937 | | | | | | | | | | | | | | |
| I | 1,667 | 2,169 | 2,342 | 2,439 | 2,029 | 2,790 | 2,118 | 58·5 | 55·1 | 62·9 | 101·6 | 82·6 | 101·8 | 72·0 |
| II | 1,700 | 1,974 | 2,367 | 2,493 | 2,014 | 2,828 | 2,119 | 59·7 | 50·1 | 63·6 | 103·9 | 82·1 | 103·2 | 72·0 |
| III | 1,723 | 1,886 | 2,389 | 2,532 | 2,001 | 2,841 | 2,124 | 60·5 | 47·9 | 64·2 | 105·5 | 81·5 | 103·7 | 72·2 |
| IV | 1,761 | 1,879 | 2,552 | 2,567 | 1,932 | 2,863 | 2,151 | 61·8 | 47·7 | 68·5 | 107·0 | 78·7 | 104·5 | 73·1 |
| V | 1,763 | 1,896 | 2,538 | 2,573 | 1,955 | 2,866 | 2,157 | 61·9 | 48·1 | 68·2 | 107·2 | 79·6 | 104·6 | 73·3 |
| VI | 1,763 | 1,912 | 2,583 | 2,587 | 1,939 | 2,848 | 2,163 | 61·9 | 48·5 | 70·4 | 107·8 | 79·0 | 103·8 | 73·4 |

Забележка. Стоитѣ въ отдѣлнитѣ групи сж изброени въ таблица 6; при изчисляване индекситѣ сж изключени ябълкитѣ и коприненитѣ пашкули, като сезонни стоки. — Remarque. Les marchandises des différents groupes sont énumérées dans le tableau 6; lors du calcul des indices on a exclu les pommes et les cocons de vers-à-soie, comme articles de saison.

6. Цени на едро въ градовете по години и месеци

Prix de gros dans les villes par années et mois

| Години Années Месеци Mois | IV. Строителни материали — Matériaux de construction | | | | | | | | V. Гориво — Combustible | | | |
|------------------------------------|------------------------------------------------------|----------------------------------|---------------------------------------------------------------------------|---------------------------------------|--------------------------------------------|-----------------------------------------------------------------------|----------------------|-------------------------------------------|------------------------------------------------------------------------|------------------------------------|----------------------------------------------------------------|--|
| | 1 м ³ — 1 м ³ | | 1000 броя unités | | 1 тонъ tonne | каса caisse 10 м ² | 1 тонъ tonne | 1 кгр. kgr. | 1 тонъ tonne | 100 кгр. kgr. | м ³ — м ³ | |
| | дъски чамови planches de sapin | греди чамови poutres de sapin | керемиди мар- силски (български) tuiles marseillaises (bulgares) | тухли (машинни) briques fabriquées | циментъ (български) ciment (bulgare) | стъкла за про- зорци (обикнов.) verres à vitres (ordinaires) | варъ — chaux-vive | желязо (за бетонъ) fer (pour béton) | каменни въглища, I кач., пърнишки houille I qualité de Perrik | дървени въглища charbon de bois | дърва за горене (дъбови) bois de chauffage (de chêne) | |
| 1926 | 1,844·23 | 1,193·75 | 3,143·48 | 1,222·88 | 1,642·30 | 1,045·83 | 815·77 | 6·20 | 695·89 | 211·97 | 275·22 | |
| 1934 | 1,708·00 | 1,088·00 | 1,604·00 | 854·00 | 1,375·00 | 1) 695·00 | 598·00 | 6·29 | 590·00 | 133·00 | 201·00 | |
| 1935 | 1,748·00 | 1,173·00 | 1,346·00 | 745·00 | 1,375·00 | 619·00 | 581·00 | 5·67 | 541·00 | 139·00 | 199·00 | |
| 1936 | 1,981·00 | 1,235·00 | 1,246·00 | 679·00 | 1,375·00 | 594·00 | 590·00 | 5·77 | 543·00 | 145·00 | 219·00 | |
| 1937 | | | | | | | | | | | | |
| I | 2,085·00 | 1,232·00 | 1,237·00 | 687·00 | 1,375·00 | 587·00 | 592·00 | 6·14 | 553·00 | 155·00 | 238·00 | |
| II | 2,117·00 | 1,247·00 | 1,243·00 | 705·00 | 1,375·00 | 587·00 | 600·00 | 6·90 | 553·00 | 151·00 | 235·00 | |
| III | 2,139·00 | 1,258·00 | 1,247·00 | 706·00 | 1,375·00 | 587·00 | 605·00 | 7·51 | 553·00 | 150·00 | 232·00 | |
| IV | 2,143·00 | 1,260·00 | 1,250·00 | 713·00 | 1,375·00 | 587·00 | 610·00 | 8·51 | 513·00 | 149·00 | 232·00 | |
| V | 2,145·00 | 1,264·00 | 1,300·00 | 730·00 | 1,375·00 | 587·00 | 612·00 | 8·52 | 531·00 | 151·00 | 230·00 | |
| VI | 2,152·00 | 1,289·00 | 1,307·00 | 740·00 | 1,375·00 | 587·00 | 617·00 | 8·43 | 531·00 | 153·00 | 226·00 | |

Индекси — Indices

| | | | | | | | | | | | |
|--------------|-------|-------|-------|-------|-------|---------|-------|-------|-------|-------|-------|
| 1926 | 100·0 | 100·0 | 100·0 | 100·0 | 100·0 | 100·0 | 100·0 | 100·0 | 100·0 | 100·0 | 100·0 |
| 1934 | 92·6 | 91·1 | 51·0 | 69·8 | 83·7 | 1) 66·5 | 73·3 | 101·5 | 84·8 | 65·6 | 73·0 |
| 1935 | 94·8 | 98·3 | 42·8 | 60·9 | 83·7 | 59·2 | 71·2 | 91·5 | 77·7 | 62·7 | 72·3 |
| 1936 | 107·4 | 103·5 | 39·6 | 55·5 | 83·7 | 56·8 | 72·3 | 93·1 | 78·0 | 68·4 | 79·6 |
| 1937 | | | | | | | | | | | |
| I | 113·1 | 103·2 | 39·4 | 56·2 | 83·7 | 56·1 | 72·6 | 99·0 | 79·5 | 73·1 | 86·5 |
| II | 114·8 | 104·5 | 39·5 | 57·7 | 83·7 | 56·1 | 73·6 | 111·3 | 79·5 | 71·2 | 85·4 |
| III | 116·0 | 105·4 | 39·7 | 57·7 | 83·7 | 56·1 | 74·2 | 121·1 | 79·5 | 70·8 | 84·3 |
| IV | 116·2 | 105·5 | 39·8 | 58·3 | 83·7 | 56·1 | 74·8 | 137·3 | 73·7 | 70·3 | 84·3 |
| V | 116·3 | 105·9 | 41·4 | 59·7 | 83·7 | 56·1 | 75·0 | 137·4 | 76·3 | 71·2 | 83·6 |
| VI | 116·7 | 108·0 | 41·6 | 60·5 | 83·7 | 56·1 | 75·6 | 136·0 | 76·3 | 72·2 | 82·1 |

(Продължение и край)

(Suite et fin)

| Години Années Месеци Mois | VI. Р а з н и — D i v e r s | | | | | | | | | | | | | | | |
|------------------------------------|----------------------------------------------------------------------------------|------------------------------------------------------|--------------------------------------|------------------------------------------------------------------------------|---------------------------|--------------------|---------------------------------------------------------------------------|------------------------------------|----------------------------------|-------------------------------------------------------------|---------------------------------------|---------------------------|-----------------------------------------------------------------|--------------------------------------------------------------------|---------------------------------------------------------------------------|----------------------------------|
| | 1 кгр. kgr. | 1 дцм ² dcm ² | 1 кгр. — 1 kgr. | | | | 1 литър litre | 1 кгр. kgr. | каса 8 унц. cais. 8 onc. | 1 кгр. — 1 kgr. | | | | | | |
| | сурови кожи (волски — бъл- гарски) peaux brutes de boeufs (bulgares) | обработени кожи (боксъ) peaux tannées (box) | гъонъ (дебелъ) cuir pour semelles | хартия печатарска (несатинирана) papier d'imprime- rie (non satiné) | газъ — ретроле benzine | бензинъ benzine | минерално масло (вискозитетъ 6—7) Huile minérale (viscosité 6—7) | спиртъ чистъ 95° alcool pur 95° | сода каустикъ soude caustique | сапунъ (типъ марсилски) savon (type mar- seillais) | сапунъ съ слънцайтъ savon sunlight | соль каменна sel gemme | тютюнъ Кърджали- йски джеб.* tabac djebel de Kirdjaly* | тютюнъ Невро- копски б. б.* tabac bachi-bali de Nevrokop* | тютюнъ Плов- дивски яка б. б.* tabac bachi-bali de Plovdiv—yaka* | розово масло essence de roses |
| 1926 | 28·18 | 6·60 | 113·68 | 18·58 | 9·50 | 18·26 | 11·31 | 99·50 | 15·73 | 29·19 | 1,736 | 3·96 | | 75·00 | | 66,000 |
| 1934 | 16·19 | 2·83 | 80·21 | 16·97 | 8·03 | 13·13 | 12·26 | 59·20 | 17·05 | 14·84 | 1,707 | 3·56 | | 59·34 | | 27,985 |
| 1935 | 15·79 | 2·50 | 76·21 | 16·12 | 8·03 | 14·58 | 11·91 | 64·62 | 16·50 | 14·17 | 1,482 | 3·43 | | 67·65 | | 25,289 |
| 1936 | 16·88 | 2·42 | 78·33 | 16·95 | 6·90 | 12·92 | 15·91 | 53·09 | 14·97 | 14·46 | 1,318 | 3·28 | 152·08 | 94·58 | 83·00 | 24,500 |
| 1937 | | | | | | | | | | | | | | | | |
| I | 21·31 | 2·96 | 91·37 | 17·07 | 5·07 | 13·34 | 15·91 | 53·93 | 13·97 | 14·64 | 1,372 | 3·07 | 180·00 | 105·00 | 90·00 | 24,500 |
| II | 21·69 | 3·12 | 94·13 | 18·93 | 6·20 | 13·34 | 15·91 | 54·29 | 14·03 | 14·65 | 1,376 | 3·06 | 180·00 | 105·00 | 90·00 | 24,500 |
| III | 21·93 | 3·18 | 94·73 | 20·00 | 6·45 | 13·34 | 15·91 | 54·68 | 14·09 | 14·68 | 1,376 | 3·06 | 180·00 | 105·00 | 90·00 | 24,500 |
| IV | 22·09 | 3·20 | 95·43 | 20·00 | 6·90 | 15·73 | 15·91 | 54·71 | 14·21 | 14·70 | 1,383 | 3·06 | 180·00 | 105·00 | 90·00 | 24,500 |
| V | 22·71 | 3·23 | 95·67 | 20·00 | 6·90 | 15·73 | 15·91 | 54·79 | 14·24 | 14·70 | 1,387 | 3·06 | 180·00 | 105·00 | 90·00 | 24,500 |
| VI | 22·71 | 3·18 | 94·53 | 20·00 | 6·90 | 15·73 | 15·45 | 55·39 | 14·27 | 14·67 | 1,389 | 2·63 | 180·00 | 105·00 | 90·00 | 24,500 |

Индекси — Indices

| | | | | | | | | | | | | | | | | |
|--------------|-------|-------|-------|-------|-------|-------|-------|-------|-------|-------|-------|-------|-------|-------|-------|-------|
| 1926 | 100·0 | 100·0 | 100·0 | 100·0 | 100·0 | 100·0 | 100·0 | 100·0 | 100·0 | 100·0 | 100·0 | 100·0 | 100·0 | 100·0 | 100·0 | 100·0 |
| 1934 | 57·5 | 42·9 | 70·6 | 91·3 | 84·5 | 71·9 | 108·4 | 59·5 | 108·4 | 50·8 | 98·3 | 89·9 | | 79·1 | | 42·4 |
| 1935 | 56·0 | 37·9 | 67·0 | 85·8 | 84·5 | 79·8 | 105·3 | 64·9 | 104·9 | 48·5 | 85·4 | 86·6 | | 90·2 | | 38·3 |
| 1936 | 59·9 | 36·7 | 68·9 | 91·2 | 72·6 | 70·8 | 140·7 | 53·4 | 95·2 | 49·5 | 75·9 | 82·8 | | | | 37·1 |
| 1937 | | | | | | | | | | | | | | | | |
| I | 75·6 | 44·8 | 80·4 | 91·9 | 53·4 | 73·1 | 140·7 | 54·2 | 88·8 | 50·2 | 79·0 | 77·5 | | | | 37·1 |
| II | 77·0 | 47·3 | 82·8 | 101·9 | 65·3 | 73·1 | 140·7 | 54·6 | 89·2 | 50·2 | 79·3 | 77·3 | | | | 37·1 |
| III | 77·8 | 48·2 | 83·3 | 107·6 | 67·9 | 73·1 | 140·7 | 55·0 | 89·6 | 50·3 | 79·3 | 77·3 | | | | 37·1 |
| IV | 78·4 | 48·5 | 83·9 | 107·6 | 72·6 | 86·1 | 140·7 | 55·0 | 90·3 | 50·4 | 79·7 | 77·3 | | | | 37·1 |
| V | 80·6 | 48·9 | 84·2 | 107·6 | 72·6 | 86·1 | 140·7 | 55·1 | 90·5 | 50·4 | 79·9 | 77·3 | | | | 37·1 |
| VI | 80·6 | 48·2 | 83·2 | 107·6 | 72·6 | 86·1 | 136·6 | 55·7 | 90·7 | 50·3 | 80·0 | 66·4 | | | | 37·1 |

* До 1935 г. сж публикувани цени на изнесенъ манипулиранъ тютюнъ на листа, редовни партии съ рандеманъ отъ 20—30%.
Отъ януарий 1936 се наблюдаватъ ценитъ на тютюна на листа отъ следнитъ произходи: басма Кърджалийска (джебелъ) Неврокопски и Пловдивски яка — бачи бали, съ редовна манипулация и рандеманъ 30%.

* Jusqu'en 1935 on a publié les prix des tabacs manipulés exportés en feuilles, parties régulières, à rendement de 20—30%.
Depuis janvier 1936 on relève les prix des tabacs en feuilles des provenances suivantes: basma de Kirdjaly (djebel), yaka de Nevrokop et de Plovdiv — bachi-bali, ayant une manipulation régulière, à rendement de 30%.

1) Отъ февруарий 1934 насетне — българско производство — Depuis février 1934 — production bulgare.

2) Отъ юний 1937 соль българска на брикети — Depuis juin 1937 — sel bulgare en bruquettes.

6. Цени на едро въ градоветъ по години и месеци
Prix de gros dans les villes par années et mois

I. Храни отъ растителенъ произходъ — Aliments d'origine végétales

| Години Années Месеци Mois | 100 кгр. — 100 kgr. | | | | | | 1 кгр. — 1 kgr. | | | | 100 кгр. литоръ litre | 1 кгр. — 1 kgr. | | | | | |
|------------------------------------|---------------------------------------------------|---------------|----------------|----------------|-----------------|-------------------|----------------------------|----------------|---------------------------------|----------------------------|-----------------------------|--------------------------------------------------|------------|-----------------------------------|-------------------------------------------|-------------------------------------------|----------------------------|
| | пшеница твърда и мека — froment dur et blé tendre | ръжъ — seigle | ечемикъ — orge | овесъ — avoine | царевица — maïs | фасулъ — haricots | картофи pommes de terre | лукъ — oignons | оризъ български riz indigène | сливи (печени) pruneaux | ябълки — pommes | брашно пшенично (№ 4) farine de froment (№ 4) | вино — vin | захаръ на псьскъ sucre granulé | слънчогледово масло huile de tournesol | кафе сурово на зърна café cru en fèves | чай индийски thé d'Inde |
| 1926 | 709.47 | 490.50 | 429.57 | 406.81 | 361.73 | 442.13 | 3.22 | 1.99 | 22.32 | 13.00 | 7.86 | 887.20 | 11.34 | 23.54 | 34.45 | 118.16 | 187.50 |
| 1934 | 372.50 | 257.01 | 203.58 | 211.34 | 150.71 | 297.24 | 1.84 | 2.60 | 15.10 | 10.79 | 8.18 | 355.75 | 5.43 | 22.46 | 13.30 | 132.87 | 194.75 |
| 1935 | 393.82 | 295.64 | 225.58 | 273.40 | 190.45 | 309.14 | 1.85 | 3.78 | 13.84 | 10.42 | 7.84 | 390.12 | 4.88 | 22.00 | 13.03 | 124.59 | 192.74 |
| 1936 | 393.34 | 295.64 | 190.09 | 217.06 | 161.72 | 338.41 | 2.00 | 2.02 | 13.28 | 11.96 | 8.54 | 368.84 | 4.83 | 22.00 | 12.99 | 121.99 | 193.07 |
| 1937 | | | | | | | | | | | | | | | | | |
| I | 392.55 | 295.64 | 223.39 | 221.03 | 198.86 | 457.42 | 1.84 | 1.00 | 10.92 | 11.12 | — | 363.71 | 6.75 | 22.00 | 12.70 | 128.05 | 195.41 |
| II | 392.55 | 295.64 | 228.88 | 234.82 | 204.56 | 516.30 | 1.90 | 1.09 | 10.44 | 11.25 | — | 364.90 | 7.24 | 22.00 | 12.82 | 128.23 | 195.77 |
| III | 392.55 | 295.64 | 243.60 | 232.53 | 210.77 | 529.57 | 1.87 | 0.91 | 10.92 | 10.81 | — | 365.39 | 7.56 | 22.00 | 12.89 | 127.85 | 195.77 |
| IV | 392.55 | 295.64 | 268.48 | 235.82 | 223.43 | 548.14 | 2.09 | 1.10 | 11.06 | 10.65 | — | 367.00 | 7.81 | 22.00 | 13.02 | 127.57 | 195.77 |
| V | 392.55 | 295.64 | 258.60 | 235.11 | 223.06 | 525.77 | 2.21 | 1.45 | 10.96 | 11.58 | — | 370.48 | 7.95 | 22.00 | 13.36 | 126.93 | 195.00 |
| VI | 392.55 | 295.64 | 233.62 | 226.91 | 221.76 | 519.33 | 2.06 | 1.65 | 10.71 | 12.73 | — | 373.00 | 8.35 | 22.00 | 13.27 | 126.67 | 194.23 |

Индекси — Indices

| | | | | | | | | | | | | | | | | | |
|--------------|-------|-------|-------|-------|-------|-------|-------|-------|-------|-------|-------|-------|-------|-------|-------|-------|-------|
| 1926 | 100.0 | 100.0 | 100.0 | 100.0 | 100.0 | 100.0 | 100.0 | 100.0 | 100.0 | 100.0 | 100.0 | 100.0 | 100.0 | 100.0 | 100.0 | 100.0 | 100.0 |
| 1934 | 52.5 | 52.4 | 47.4 | 52.0 | 41.7 | 67.2 | 57.1 | 130.7 | 67.7 | 83.0 | 104.1 | 40.1 | 47.9 | 95.4 | 38.6 | 112.4 | 103.9 |
| 1935 | 55.5 | 60.3 | 52.5 | 67.2 | 52.6 | 69.9 | 57.5 | 189.9 | 62.0 | 80.2 | 99.7 | 44.0 | 43.0 | 93.5 | 37.8 | 105.4 | 102.8 |
| 1936 | 55.4 | 60.3 | 44.3 | 53.4 | 44.7 | 76.5 | 62.1 | 101.5 | 59.5 | 92.0 | 108.7 | 41.6 | 42.6 | 93.5 | 37.7 | 103.2 | 103.0 |
| 1937 | | | | | | | | | | | | | | | | | |
| I | 55.3 | 60.3 | 52.0 | 54.3 | 55.0 | 103.5 | 57.1 | 50.3 | 48.9 | 85.5 | — | 41.0 | 59.5 | 93.5 | 36.9 | 108.4 | 104.2 |
| II | 55.3 | 60.3 | 53.3 | 57.7 | 56.6 | 116.8 | 59.0 | 54.8 | 46.8 | 86.5 | — | 41.1 | 63.8 | 93.5 | 37.2 | 108.5 | 104.4 |
| III | 55.3 | 60.3 | 56.7 | 57.2 | 58.3 | 119.8 | 58.1 | 45.7 | 48.9 | 83.2 | — | 41.2 | 66.7 | 93.5 | 37.4 | 108.2 | 104.4 |
| IV | 55.3 | 60.3 | 62.5 | 58.0 | 61.8 | 124.0 | 64.9 | 55.3 | 49.6 | 81.9 | — | 41.4 | 68.9 | 93.5 | 37.8 | 108.0 | 104.4 |
| V | 55.3 | 60.3 | 60.2 | 57.8 | 61.7 | 118.9 | 68.6 | 72.9 | 49.1 | 89.1 | — | 41.8 | 70.1 | 93.5 | 38.8 | 107.4 | 104.0 |
| VI | 55.3 | 60.3 | 54.4 | 55.8 | 61.3 | 117.5 | 64.0 | 82.9 | 48.0 | 97.9 | — | 42.0 | 73.6 | 93.5 | 38.5 | 107.2 | 103.6 |

II. Храни (първокачествени) отъ животински произходъ — Aliments (de première qualité) d'origine animale

III. Текстилни материали и произведения
Matières textiles et leurs produits

| Години Années Месеци Mois | 1 кгр. — 1 kgr. | | | | | | | каса * caisse | 1 кгр. — 1 kgr. | | | | | 1 метъръ mètre | | |
|------------------------------------|---------------------------------|--------------------------------|--------------------------|-----------------------------------------------------------------------|-------------------------------|-------------------------------------------------------------|----------------------------|------------------------------------------------------------|----------------------------|-----------------------------------------------|-------------------------------------------------------------------------|---------------------------------------------------------------------|-----------------|-----------------------|----------------------------------------------------------------------------|--|
| | месо говеждо viande de boeuf | месо свинско viande de porc | маса свинска saïndoux | масло прѣсно, краве, нетоплено beurre frais de vache, non fondu | сирене небито fromage gras | кашкавалъ балкански kashkaval (fromage genre gruyère) | яйца прѣсни oeufs frais | вълна българска, непрана laine bulgare, non lavée | памукъ суровъ coton cru | пампули сурови cocons de vers à soie, crus | вълн. прѣжди (бѣл. флан. и-во) fils de laine (qualité bulgare) | памучия прѣжди (бомбай-есмер) fils de coton (Bombay-ssmer) | каботъ cabot | басма printanières | вълненъ платъ (българско к-во) étoiles de laine (qualité bulgare) | |
| 1926 | 25.32 | 35.39 | 54.75 | 71.04 | 34.55 | 65.40 | 3,481.29 | 63.38 | 63.32 | 91.65 | 225.69 | 97.28 | 25.09 | 28.58 | 330.21 | |
| 1934 | 10.53 | 18.21 | 23.89 | 38.87 | 18.34 | 33.14 | 1,770.00 | 38.19 | 35.64 | 23.36 | 142.02 | 57.97 | 17.28 | 26.37 | 241.17 | |
| 1935 | 10.61 | 16.65 | 20.44 | 36.87 | 16.58 | 30.62 | 2,162.00 | 32.35 | 35.71 | 24.17 | 127.04 | 53.50 | 15.68 | 25.52 | 242.00 | |
| 1936 | 12.21 | 17.23 | 23.27 | 36.75 | 15.63 | 28.73 | 2,075.00 | 34.17 | 35.00 | 31.75 | 117.91 | 54.85 | 15.14 | 20.86 | 238.00 | |
| 1937 | | | | | | | | | | | | | | | | |
| I | 13.05 | 19.25 | 25.54 | 40.00 | 16.01 | 30.61 | 2,446.00 | — | 35.00 | — | 143.58 | 54.87 | 15.11 | 20.67 | 242.00 | |
| II | 13.13 | 18.68 | 24.77 | 39.03 | 16.15 | 30.42 | 1,743.00 | — | 35.00 | — | 148.85 | 55.59 | 15.24 | 20.94 | 242.00 | |
| III | 13.10 | 18.23 | 24.65 | 38.25 | 16.35 | 30.56 | 1,431.00 | — | 35.00 | — | 149.62 | 56.57 | 15.45 | 21.22 | 242.00 | |
| IV | 13.37 | 18.27 | 24.96 | 39.44 | 16.09 | 29.28 | 1,383.00 | — | 35.00 | — | 151.35 | 56.36 | 15.95 | 21.22 | 242.00 | |
| V | 15.10 | 19.18 | 25.19 | 38.00 | 16.00 | 28.50 | 1,331.00 | — | 35.00 | — | 152.75 | 64.68 | 15.87 | 20.78 | 242.00 | |
| VI | 16.75 | 19.86 | 25.77 | 36.81 | 16.21 | 27.94 | 1,244.00 | 49.83 | — | 46.89 | 155.15 | 64.14 | 15.84 | 20.61 | 242.00 | |

Индекси — Indices

| | | | | | | | | | | | | | | | |
|--------------|-------|-------|-------|-------|-------|-------|-------|-------|-------|-------|-------|-------|-------|-------|-------|
| 1926 | 100.0 | 100.0 | 100.0 | 100.0 | 100.0 | 100.0 | 100.0 | 100.0 | 100.0 | 100.0 | 100.0 | 100.0 | 100.0 | 100.0 | 100.0 |
| 1934 | 41.6 | 51.5 | 43.6 | 54.7 | 53.1 | 50.7 | 50.8 | 60.3 | 56.3 | 25.5 | 62.9 | 59.6 | 68.9 | 92.3 | 73.0 |
| 1935 | 41.9 | 47.0 | 37.3 | 51.9 | 48.0 | 46.8 | 62.1 | 51.0 | 56.4 | 26.4 | 56.3 | 55.0 | 62.5 | 89.3 | 73.3 |
| 1936 | 48.2 | 48.7 | 42.5 | 51.7 | 45.2 | 43.9 | 59.6 | 53.9 | 55.3 | 34.6 | 52.2 | 56.4 | 60.3 | 73.0 | 72.1 |
| 1937 | | | | | | | | | | | | | | | |
| I | 51.5 | 54.4 | 46.6 | 56.3 | 46.3 | 46.8 | 70.3 | — | 55.3 | — | 63.6 | 56.4 | 60.2 | 72.3 | 73.3 |
| II | 51.9 | 52.8 | 45.2 | 54.9 | 46.7 | 46.5 | 50.1 | — | 55.3 | — | 66.0 | 57.1 | 60.7 | 73.3 | 73.3 |
| III | 51.7 | 51.5 | 45.0 | 53.8 | 47.3 | 46.7 | 41.1 | — | 55.3 | — | 66.3 | 58.2 | 61.6 | 74.2 | 73.3 |
| IV | 52.8 | 51.6 | 45.6 | 55.5 | 46.6 | 44.8 | 39.7 | — | 55.3 | — | 67.1 | 67.2 | 63.6 | 74.2 | 73.3 |
| V | 59.6 | 54.2 | 46.0 | 53.5 | 46.3 | 43.6 | 38.2 | — | 55.3 | — | 67.7 | 66.5 | 63.3 | 72.7 | 73.3 |
| VI | 66.2 | 56.1 | 47.1 | 51.8 | 46.9 | 42.7 | 35.7 | 78.6 | — | 51.2 | 68.7 | 65.9 | 63.1 | 72.1 | 73.3 |

* 1440 броя. — 1440 unités.

1) Отъ февруарий 1934 насетне — монополни цени — Depuis février 1934 — prix de monopole.

2) Отъ януарий 1934 насетне — български прѣжди. — Depuis janvier 1934 — filés bulgares.

КОНСОМАЦИЯ — CONSOMMATION

**Закланъ едъръ и дребенъ здравъ добитъкъ презъ II-ро тримесечие на 1937 година
и полученото отъ него месо въ клиниците на градоветъ по области**
**Gros et menu bétail sain abattu pendant le II-e trimestre 1937 et viande obtenue de lui dans les abattoirs
des villes par régions administratives**

| Видове добитъкъ Espèces de bétail | Бургазъ — Bourgas | Враца — Vratsa | Пловдивъ — Plovdiv | Плѣвенъ — Pléven | София — Sofia | Стара-Загора Stara-Zagora | Шуменъ — Choumen | Всичко II-во тримесечие | |
|--------------------------------------|-------------------|----------------|--------------------|------------------|---------------|------------------------------|------------------|----------------------------|------|
| | | | | | | | | Total II-e trimestre | |
| | | | | | | | | 1937 | 1936 |

Б р о й — N o м б р е

| | | | | | | | | | |
|---------------------------------------------------------------------------------------------------|---------|--------|--------|--------|---------|--------|---------|---------|---------|
| Волове и говеджи бикове — Voeufs et taureaux | 336 | 258 | 980 | 381 | 2,718 | 432 | 1,308 | 6,413 | 6,946 |
| Крави — Vaches | 44 | 154 | 447 | 297 | 776 | 168 | 726 | 2,612 | 3,600 |
| Юнци и юнци отъ 1 до 3 години Taurillons et génisses de 1 à 3 ans | 36 | 22 | 739 | 506 | 72 | 236 | 1,038 | 2,649 | 2,615 |
| Телета до 1 година — Veaux moins de 1 an | 46 | 294 | 461 | 740 | 5,753 | 79 | 253 | 7,626 | 8,884 |
| Биволи и биволски бикове — Buffles et taureaux de buffles | 142 | 35 | 79 | 292 | 455 | 46 | 378 | 1,427 | 1,895 |
| Биволици — Bufflonnes | 104 | 58 | 262 | 427 | 901 | 116 | 728 | 2,596 | 3,029 |
| Малаци и малакини отъ 1 до 3 од. Buffletins et buffletines de 1 à 3 an | 18 | 4 | 130 | 152 | 13 | 125 | 391 | 833 | 888 |
| Малачета до 1 година — Buffletins moins de 1 an | 24 | 50 | 132 | 209 | 2,048 | 132 | 345 | 2,940 | 3,427 |
| Овни и кочове — Moutons et béliers | 72 | 929 | 599 | 360 | 851 | 70 | 184 | 3,065 | 5,075 |
| Овци — Vrebis | 211 | 1,124 | 1,695 | 1,596 | 4,466 | 662 | 665 | 10,419 | 12,835 |
| Шилета отъ 7 месеци до 1 година Agneaux de 7 mois à 1 an | — | — | 1 | 1,277 | 762 | 2,867 | — | 4,907 | 3,661 |
| Агнета до 6 месеци — Agneaux moins de 6 mois | 104,850 | 37,001 | 99,701 | 63,317 | 280,742 | 79,910 | 113,032 | 778,553 | 764,399 |
| Пърчове и козли — Boucs châtrés et boucs | 1 | 375 | 71 | 4 | 195 | 3 | 3 | 652 | 309 |
| Кози — Chèvres | 24 | 701 | 88 | 218 | 206 | 101 | 184 | 1,522 | 1,437 |
| Ярета отъ 7 месеци до 1 година Chevreaux de 7 mois à 1 an | 404 | 10 | 2 | 600 | 2,281 | 9 | 693 | 3,999 | 3,297 |
| Ярета до 6 месеци — Chevreaux moins de 6 mois | 13,369 | 18,654 | 14,543 | 14,709 | 30,407 | 11,664 | 10,189 | 113,535 | 112,954 |
| Свини повече отъ 91 кгр. — Porcs du poids de 91 kgr. | 158 | 28 | 605 | 109 | 9 | 148 | 231 | 1,338 | 1,369 |
| Прасета отъ 21 до 90 кгр. — Pourceaux de 21 à 90 kgr. | 212 | 258 | 243 | 367 | 6,511 | 251 | 646 | 8,488 | 7,096 |
| Бозайничета и прасета до 20 кгр. Cochons de lait et pourceaux du poids jusqu'à 20 kgr. | 1 | 1 | 59 | 17 | 493 | 2 | — | 573 | 499 |

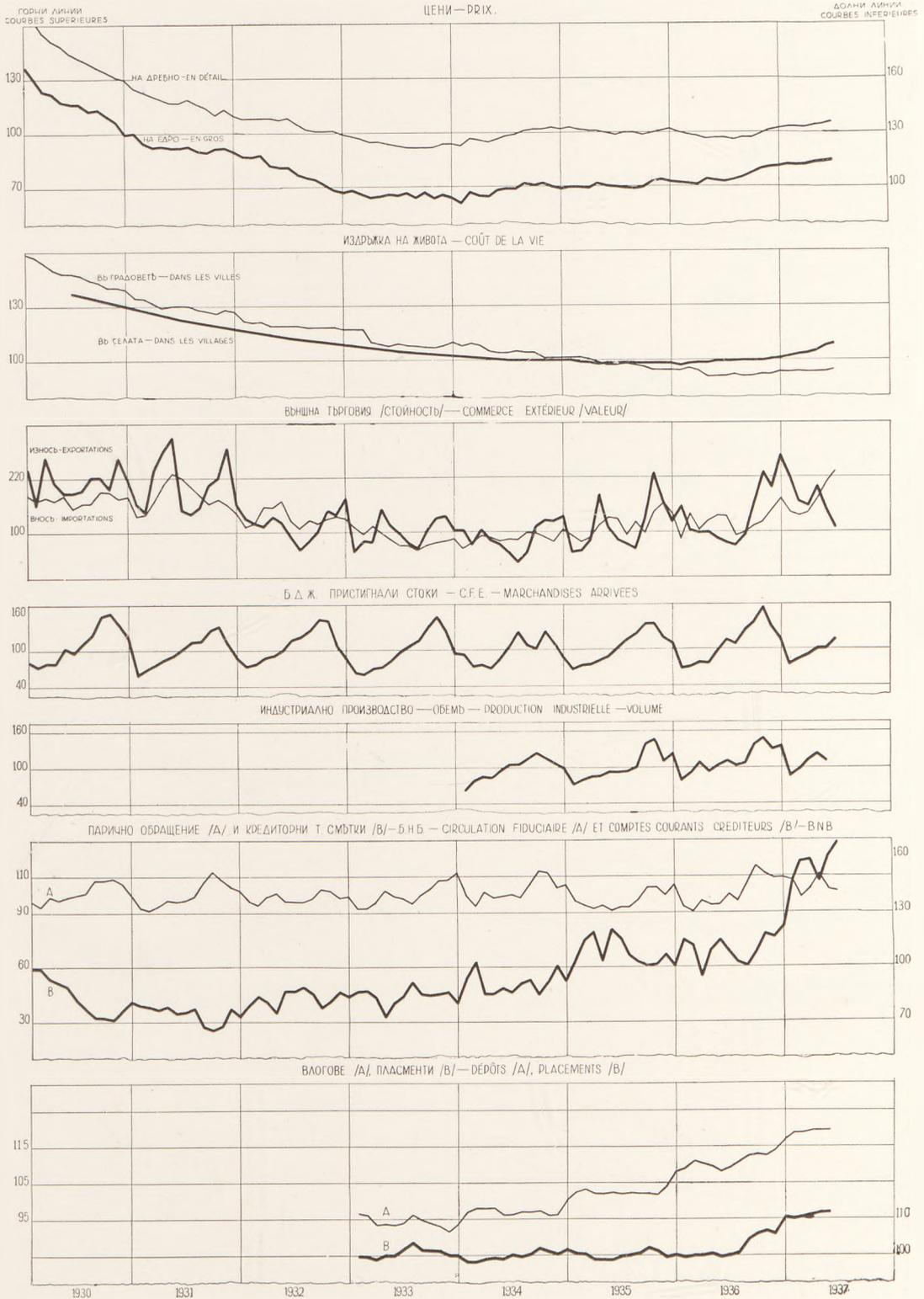
Добито месо въ килограми — Viande obtenue en kilogrammes

| | | | | | | | | | |
|---------------------------------------------------------------------------------------------------|----------------|----------------|------------------|----------------|------------------|----------------|------------------|-------------------|-------------------|
| Волове и говеджи бикове — Voeufs et taureaux | 55,392 | 49,759 | 223,966 | 65,718 | 495,161 | 75,245 | 212,233 | 1,177,474 | 1,219,229 |
| Крави — Vaches | 5,440 | 20,492 | 55,656 | 39,849 | 118,827 | 18,838 | 80,481 | 339,583 | 438,763 |
| Юнци и юнци отъ 1 до 3 години Taurillons et génisses de 1 à 3 ans | 2,62 | 2,544 | 56,502 | 41,734 | 4,132 | 17,748 | 64,314 | 189,236 | 169,658 |
| Телета до 1 година — Veaux moins de 1 an | 2,223 | 17,619 | 24,665 | 59,146 | 357,429 | 5,107 | 12,496 | 478,685 | 516,954 |
| Биволи и биволски бикове — Buffles et taureaux de buffles | 25,644 | 6,531 | 17,958 | 53,516 | 88,604 | 9,254 | 73,326 | 274,833 | 341,272 |
| Биволици — Bufflonnes | 14,335 | 10,537 | 48,399 | 63,826 | 151,091 | 17,372 | 111,330 | 416,890 | 459,089 |
| Малаци и малакини отъ 1 до 3 год. Buffletins et buffletines de 1 à 3 an | 1,709 | 303 | 11,020 | 11,185 | 679 | 9,018 | 27,071 | 60,585 | 60,888 |
| Малачета до 1 година — Buffletins moins de 1 an | 1,409 | 2,993 | 7,395 | 11,035 | 122,379 | 7,244 | 18,013 | 170,468 | 195,238 |
| Овни и кочове — Moutons et béliers | 1,088 | 11,041 | 12,941 | 8,805 | 15,400 | 1,423 | 3,516 | 54,214 | 97,279 |
| Овци — Vrebis | 2,930 | 12,946 | 33,710 | 23,921 | 82,558 | 11,631 | 10,152 | 177,848 | 223,592 |
| Шилета отъ 7 месеци до 1 година Agneaux de 7 mois à 1 an | — | — | 18 | 9,926 | 4,782 | 20,105 | — | 34,831 | 25,978 |
| Агнета до 6 месеци — Agneaux moins de 6 mois | 712,962 | 286,619 | 758,463 | 439,297 | 2,140,017 | 562,042 | 736,078 | 5,635,478 | 5,584,471 |
| Пърчове и козли — Boucs châtrés et boucs | 10 | 3,971 | 1,201 | 107 | 2,351 | 84 | 97 | 7,821 | 7,205 |
| Кози — Chèvres | 395 | 9,251 | 1,637 | 4,069 | 3,696 | 1,733 | 3,306 | 24,087 | 25,194 |
| Ярета отъ 7 месеци до 1 година Chevreaux de 7 mois à 1 an | 2,478 | 75 | 7 | 3,833 | 17,039 | 65 | 4,246 | 27,743 | 19,642 |
| Ярета до 6 месеци — Chevreaux moins de 6 mois | 82,664 | 129,820 | 88,610 | 92,795 | 197,092 | 76,759 | 64,980 | 732,720 | 703,206 |
| Свини повече отъ 91 кгр. — Porcs du poids de 91 kgr. | 17,309 | 3,054 | 65,719 | 12,928 | 1,080 | 17,546 | 29,715 | 147,351 | 154,363 |
| Прасета отъ 21 до 90 кгр. — Pourceaux de 21 à 90 kgr. | 15,835 | 16,812 | 17,983 | 24,458 | 484,342 | 16,268 | 46,220 | 621,918 | 528,686 |
| Бозайничета и прасета до 20 кгр. Cochons de lait et pourceaux du poids jusqu'à 20 kgr. | 4 | 20 | 354 | 96 | 2,346 | 40 | — | 2,860 | 2,436 |
| Всичко — Total | 944,089 | 584,387 | 1,426,204 | 966,244 | 4,289,005 | 867,522 | 1,497,574 | 10,575,025 | 10,773,143 |
| Брой на градоветъ — Nombre des villes | 14 | 9 | 16 | 16 | 18 | 13 | 11 | 97 | 97 |
| Население на градоветъ Population des villes | 140,951 | 83,242 | 205,521 | 137,221 | 403,229 | 129,590 | 202,797 | 1,302,551 | 1,302,551 |

ДИАГРАМИ ЗА СТОПАНСКОТО ПОЛОЖЕНИЕ ВЪ БЪЛГАРИЯ

GRAPHIQUES PRÉSENTANT LA SITUATION ÉCONOMIQUE EN BULGARIE

Индексни числа — 1934/35 = 100 — Nombres-indices



RESEARCH REPORT ON THE EFFECTS OF THE ...

... ..

... ..




Figure 1.

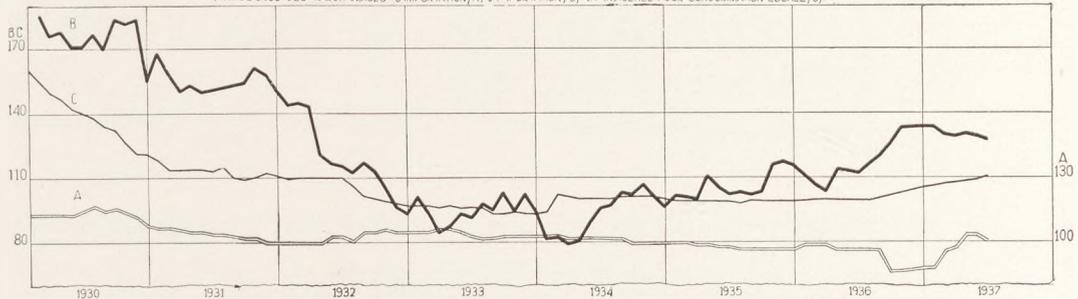
ДИАГРАМИ ЗА СТОПАНСКОТО ПОЛОЖЕНИЕ ВЪ БЪЛГАРИЯ

GRAPHIQUES PRÉSENTANT LA SITUATION ÉCONOMIQUE EN BULGARIE

II

Индексни числа -- 1934/35 = 100 — Nombres-indices

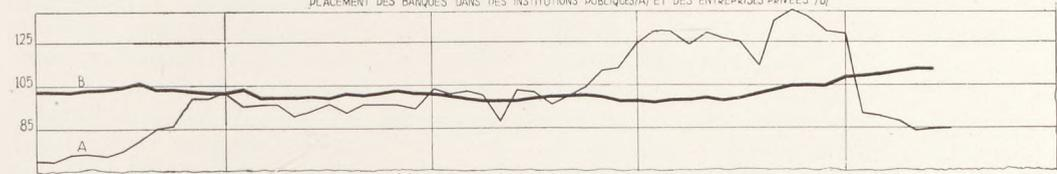
ЦЕНИ НА БАРО НА СТОКИ ВНОСИ /А/ ИЗНОСИ /В/ И МЪСТИ ЗА М. КОНСУМАЦИЯ /С/
 PRIX DE GROS DES MARCHANDISES D'IMPORTATION /A/ D'EXPORTATION /B/ ET INDICES POUR CONSOMMATION LOCALE /C/



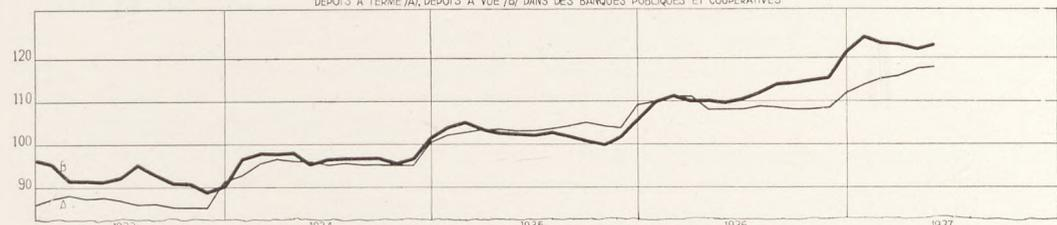
ИНДУСТРИАЛНО ПРОИЗВОДСТВО ИНВЕСТИЦИОННИ БЛАГА /А/, ХРАНИ /В/, ДР КОНСУМАТИВНИ БЛАГА /С/
 PRODUCTION INDUSTRIELLE BIENS D'INVESTISSEMENT /A/, DENREES ALIMENTAIRES /B/, AUTRES BIENS DE CONSOMMATION /C/



БАНКОВИ ПЛАСМЕНТИ ВЪ ПУБЛИЧНО-ПРАВНИ ТЪЛД /А/ ЧАСТНИ ЛИЦА И ФИЗИКИ /В/
 PLACEMENT DES BANQUES DANS DES INSTITUTIONS PUBLIQUES /A/ ET DES ENTREPRISES PRIVÉES /B/



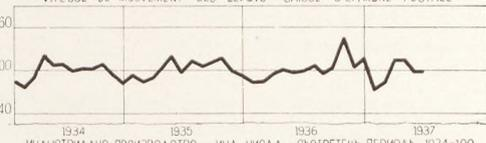
СРОЧНИ /А/, БЕЗСРОЧНИ /В/ ВЛОГОВЕ ВЪ ОБЩЕСТВЕНИ И КООП БАНКИ,
 DÉPÔTS A TERME /A/, DÉPÔTS A VUE /B/ DANS DES BANQUES PUBLIQUES ET COOPÉRATIVES



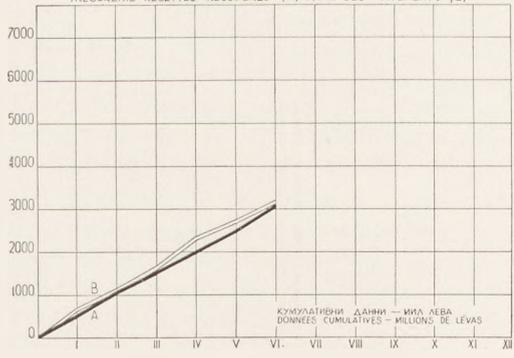
У К СТОЙНОСТ НА ПОСТЪПИЛИТЕ ЗА ЧРАВНЕНИЕ ЧЕКОВЕ
 CHAMBRE DE COMPENSATION — VALEUR DES CHEQUES A COMPENSER



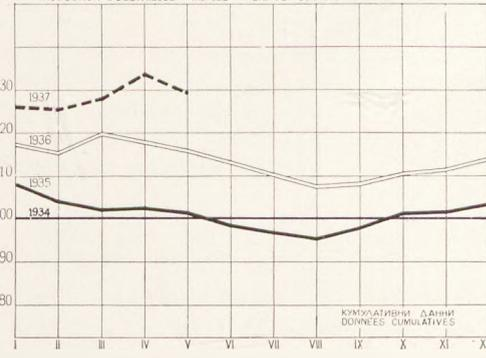
СКОРОСТ НА ВЛОГООБРАЩЕНИЕТО — П.С.К.
 VITESSE DU MOUVEMENT DES DÉPÔTS — CAISSE D'ÉPARGNE POSTALE



ДЪРЖАВНО СЪКРОВИЩЕ ВСИЧКО ПОСТЪПЛЕНИЕ — /А/ ВСИЧКО ПЛАЩАНИЯ — /В/
 TRÉSORERIE RECETTES RÉGULIÈRES — /A/ TOTAL DES PAYEMENTS — /B/



ИНДУСТРИАЛНО ПРОИЗВОДСТВО — ИНД ЧИСЛА — СЪОТВЕТЕН ПЕРИОДЪ 1934=100
 PRODUCTION INDUSTRIELLE — INDICES — PÉRIODE CORRESPONDANTE 1934=100



DEPARTMENT OF AGRICULTURE
BUREAU OF PLANT INDUSTRY
WASHINGTON, D. C.

PLANT INDUSTRY REPORT NO. 100



PLANT INDUSTRY REPORT NO. 100